





Stok - Cari Muayene Eşleştirme

Stok - Cari Muayene Eşleştirme, Lojistik - Satış Bölümü'nde, "Kayıt/Kalite Kontrol" menüsünün altında yer alır. Tedarikçi-Malzeme bazında ya da üretilen yarı mamuller için tanımlı kontrol planlarından (muayene kodu) hangisinin aktif olarak kullanılacağına belirlenmesini sağlar. Plan değişikliği yapılacaksa mevcut planın geçerlilik tarihi sonlandırılarak yeni bir plan ile eşleme yapılabilir. Uygulanacak plan kontrol edilirken (eşleşme kayıtlarında, aktif olanların içinden) geçerlilik tarihi kontrol tarihine uygun olanlar kullanılır.


[illegible]

Stok - Cari Muayene Eşleştirme ekranında yer alan alanlar ve içerdiği bilgiler şunlardır:

Stok - Cari Muayene Eşleştirme Ekranı	
Cari Kodu	Muayene eşleştirmesi yapılacak cari kodun girildiği alandır. Rehber butonu  ile, cari kodlar arasından seçim yapılabilir.
Stok Kodu	Muayene eşleştirmesi yapılacak stok kodunun girildiği alandır. Rehber butonu  ile, stok kodları arasından seçim yapılabilir.
Departman Kodu	Muayene eşleştirmesi için departman kodunun girildiği alandır. Rehber butonu  ile, departman kodları arasından seçim yapılabilir.
Muayene Kodu	Stok-Cari eşleştirmesi için muayene kodunun girildiği alandır. Rehber butonu  ile, muayene kodları arasından seçim yapılabilir.

Geçerlilik Tarihi	Muayene koduna ait geçerlilik tarihinin girildiği alandır.
Aktif	Stok/Cari-Muayene eşleştirmesi için yapılan kaydın aktif olup olmadığının belirtilmesi için kullanılan seçenektir.
Açıklama	İşleme ait açıklama bilgisinin girildiği alandır.
Kalite Kontrol Yapılmayacak	Kalite kontrol yapılmasının istenmediği durumlarda işaretlenmesi gereken seçenektir.
PPM Değeri	<p>PPM, kalite performansını ölçmek için kullanılan ölçümdür. Ölçüm sonucu tespit edilen PPM değerinin girildiği alandır.</p> <p>Örneğin: Satın alınan 1 milyon parça içerisinde 1 adet hatalı parça tespit edilirse PPM değeri 1 olarak belirtilir. 1 PPM değeri, bir milyon içerisinde 1 hata olduğunu ifade eder. Formül olarak ifade edilirse $PPM = (Hatalı\ Parça\ Sayısı / Toplam\ Parça\ Sayısı) * 1.000.000$ şeklindedir.</p>

İlgili alanlara bilgi girişi yapıldıktan sonra klavyeden <Tab> tuşuna basılarak ilerlendiğinde oluşturulması istenen kayıt alt ekrana aktarılır.

Kaydın iptali için, silinmesi istenen kaydın üzerinde çift tıklandıktan sonra "Kayıt Sil"  butonuna tıklanması gerekir.