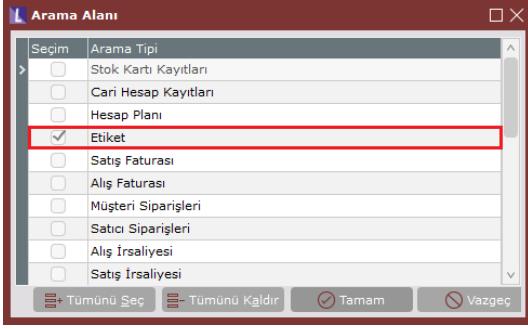


Etiketleme Sihirbazı

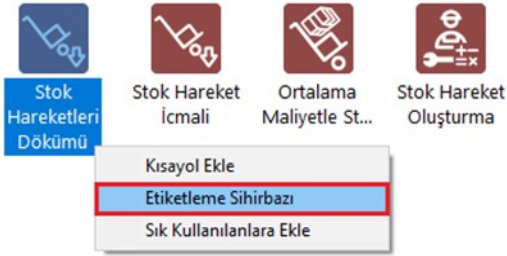
Etiketleme Sihirbazı ile ilgili ayrıntılı bilgiye bu dokümandan ulaşabilirsiniz.

Etiketleme Sihirbazı, ekranlara veya belgelere atanan etiketlerin "Genel Arama" bölümünden arama yapılabilmesi ve belge bazında tanımlanan etiketlerin rehber ve raporlarda kısıt olarak verilebilmesi amacıyla kullanılır.

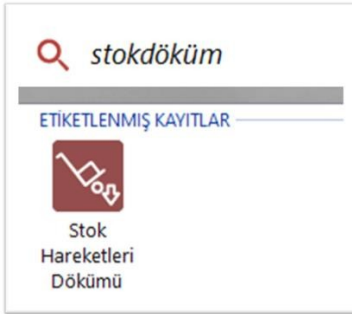
Tanımlanan etiketlerin Genel Arama bölümünde kullanılabilmesi için Menü Çubuğu > Ekstra > Genel Arama Yapılsın menüsünden "Etiket" seçeneği işaretlenmelidir.



Ekran bazında etiket tanımlamak için program ikonunun sağ tıklama menüsünden etiketleme sihirbazına giriş yapılmalıdır. Etiketleme sihirbazı penceresinden, seçilen ekran için bir veya birden fazla etiket tanımlanabilir.



Bu sayede Genel Arama bölümünden etiket adı ile yapılan aramalarda ilgili ekran ve belgelere daha hızlı erişim sağlanabilir.



Belge bazında etiket tanımlamak için menü çubuğunda bulunan "Etiket" butonu kullanılarak etiketleme sihirbazına giriş yapılmalıdır.

Stok Kartı Kayıtları

Stok Kartı 1 | Ölçü Birimleri | Stok Kartı 2 | Fiyatlar | Ek Bilgiler | Kul.Tan.Sahalar | Tutar/Miktar Bilgileri | Stok Bilgisi | Lokal Depo Bakiye Listesi | Seri Takibi | Fiyat

Stok Kodu: MAMUL01
Stok Adı: MAMUL01
İngilizce İsim: MAMUL1

KDV: Satış KDV Oranı: 0,00
Alış KDV Oranı: 0,00

Risk Süresi: 0 Muh. Detay: 1.001
Zaman Birimi: Depo Kodu: 1

Etiketleme Sihirbazı

mamuller x

Stok Kodu	Stok Adı	Ölçü Br3	Pay
YM4_001_04	YM4_001_04	1	1
YM4_001_05	YM4_001_05	1	1
YM4_001_06	YM4_001_06	1	1
YM4_002_01	YM4_002_01	1	1
YM4_002_02	YM4_002_02	1	1
YM5_001_01	YM5_001_01	1	1
YM5_001_02	YM5_001_02	1	1
YM5_001_03	YM5_001_03	1	1
YM5_001_04	YM5_001_04	1	1
YM5_001_05	YM5_001_05	1	1
YM5_001_06	YM5_001_06	1	1

Standart raporlarda tanımlanan belge etiketi bazında kısıt verilmesi için, Kısıt sekmesinden **"Etiket"** alanı Kısıt Verilecek Sahalar listesine eklenmelidir.

Stok Hareketleri Dökümü

On Sorgulama | Genel Kısıtlar | Kısıt | Sıralama | Ölçekleme | Ya >

Sahalar

Üretim Sonu Kaydı Ye
ÖTV
Tutar/Oran
Dövizli Maliyet
Birim Seçimi 1
Birim Seçimi1 Pay
Birim Seçimi1 Payda
Birim Seçimi 2
Birim Seçimi2 Pay
Birim Seçimi2 Payda
Esnek Yapılandır

Etiket

Eğit mamuller

Kısıt Verilecek Sahalar

Etiket

Ekle +

Çıkar

İşe

Değil İşe

Rapor

Oku

Sakla

Düzenle

Yenile

Belge etiketleri aynı zamanda standart rehberlerde filtre verilmesi amacıyla kullanılabilir. Bunun için rehber sahalarının en altında **Etiket** alanı bulunur. Bu alandan yapılan aramalarda yazılan etikete uygun kayıtlar listelenir.

Stok Rehberi

Üretici Kodu

Barkod-1

Barkod-2

Barkod-3

Etiket

mamuller

Stok Kodu	Stok Adı	Grup Kodu
MAMUL01	MAMUL01	MAMUL
MAMUL02	MAMUL02	MAMUL
MAMUL03	MAMUL03	MAMUL
MAMUL04	MAMUL04	MAMUL
MAMUL05	MAMUL05	MAMUL

Etiket Yönetimi ekranı kullanılarak daha önce tanımlanmış olan bir etiketin değiştirilmesi, bir etiketin geçtiği kaydın tüm etiketlerinin kaldırılıp yeni bir etiketin eklenmesi, bir etiketin bulunduğu kayıtlara yeni etiketler eklenebilmesi veya mevcut bir etiketin silinmesi işlemleri gerçekleştirilebilir.