


Saat Hafta ve Gün Bazında İşlem Yoğunluğu Raporu

Saat Hafta ve Gün Bazında İşlem Yoğunluğu Raporu ile ilgili ayrıntılı bilgiye bu dokümandan ulaşabilirsiniz.

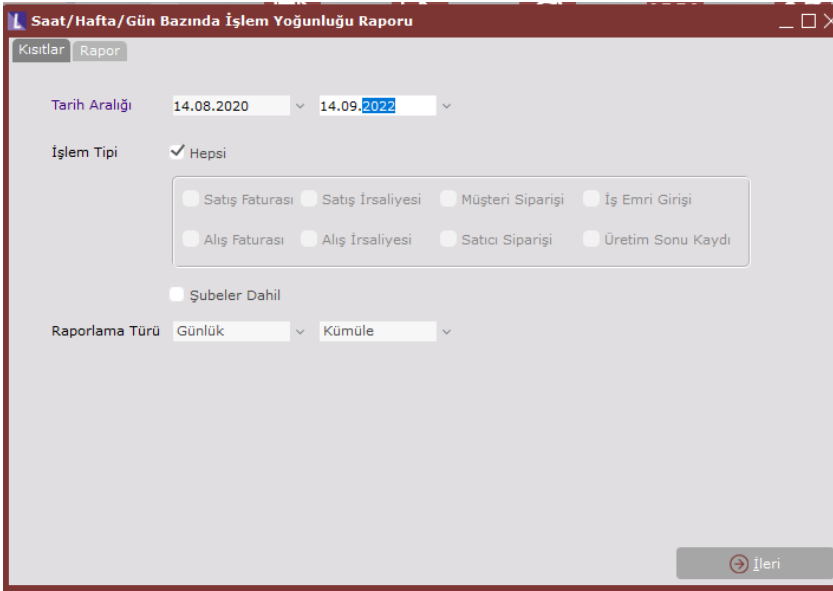
9.0.32 sürümü ile Netsis içerisinde Saat- Hafta- Gün Bazında İşlem Yoğunluğu Raporu" desteklenmiştir.

Bu düzenleme ile kullanıcıların belge bazında log tutulan tablolarda yaptığı işlemlerin yoğunluğu (kümüle veya ortalama olarak) raporlanabilecektir.

Bu özelliği kullanabilmek için "Log Parametreleri" içerisinde "Log Uygulaması Kullanılsın" ve "Kullanıcı Oturum İşlemleri Log Kayıtları Tutulsun" parametreleri işaretli olmalıdır.



Saat Hafta ve Gün Bazında İşlem Yoğunluğu Raporu'na, Log Modülü > Raporlar > Saat- Hafta-Gün Bazında İşlem Yoğunluğu Raporu menüsünden ulaşılır.



Kısıt sekmesi üzerinden rapor alınmak istenilen tarih aralığı ve hangi işlem tiplerinin dahil edileceği seçimi yapılmalıdır. Merkez şubeden diğer şubelerin verilerini de rapora dahil etmek istenir ise şubeler dahil seçeneği işaretlenerek rapor alınabilir.

Raporlama türü: Saatlik/Günlük/Haftalık olarak üç seçenek mevcuttur. Ayrıca hesaplanan ilgili değerlerin ortalamasının mı yoksa kümülesinin mi raporlayacağına dair seçim yapılabilmektedir.

Bu alanda seçilen değere göre verilen tarih aralığı içerisindeki sayılar kümüle edilip veya ortalaması alınarak gruplanmaktadır. Örneğin, 01.01.2020 - 05.02.2020 şeklinde bir tarih aralığı verilmiş olsun ve raporlama türü günlük seçildi ise raporda pazartesi, salı,...pazar olarak şekilde 7 gün üzerinden sonuçlar raporlanacaktır. Bu tarih aralığında pazartesi gününe denk gelen ilgili işlemler pazartesi alanına eklenecek. Tip seçimine göre kümüle olarak veya ortalama seçeneği seçili ise " toplam işlem sayısı/ tarih aralığındaki pazartesi sayısı " şeklinde ortalama hesaplanmaktadır.

Eğer saatlik seçilmiş ise 00:00:01-01:00, 01:00:01-02:00,23:00:01-00:00 arasında 24 sütunluk bir grafik oluşturulmaktadır. Örneğin burada 00:00:01 ile 01:00 arasındaki işlemleri 00 sütununda raporlanmaktadır.

Haftalık seçilmiş ise yıldaki hafta detayı ile raporlanabilmektedir.

Örnek uygulama

Rapor ekranında aşağıdaki kısıtlarla rapor alındığında;

Saat/Hafta/Gün Bazında İşlem Yoğunluğu Raporu

Kısıtlar Rapor

Tarih Aralığı: 14.08.2020 - 14.09.2022

İşlem Tipi: ☒ Hepsi

☐ Satış Faturası ☐ Satış İrsaliyesi ☐ Müşteri Siparişi ☐ İş Emri Girişi

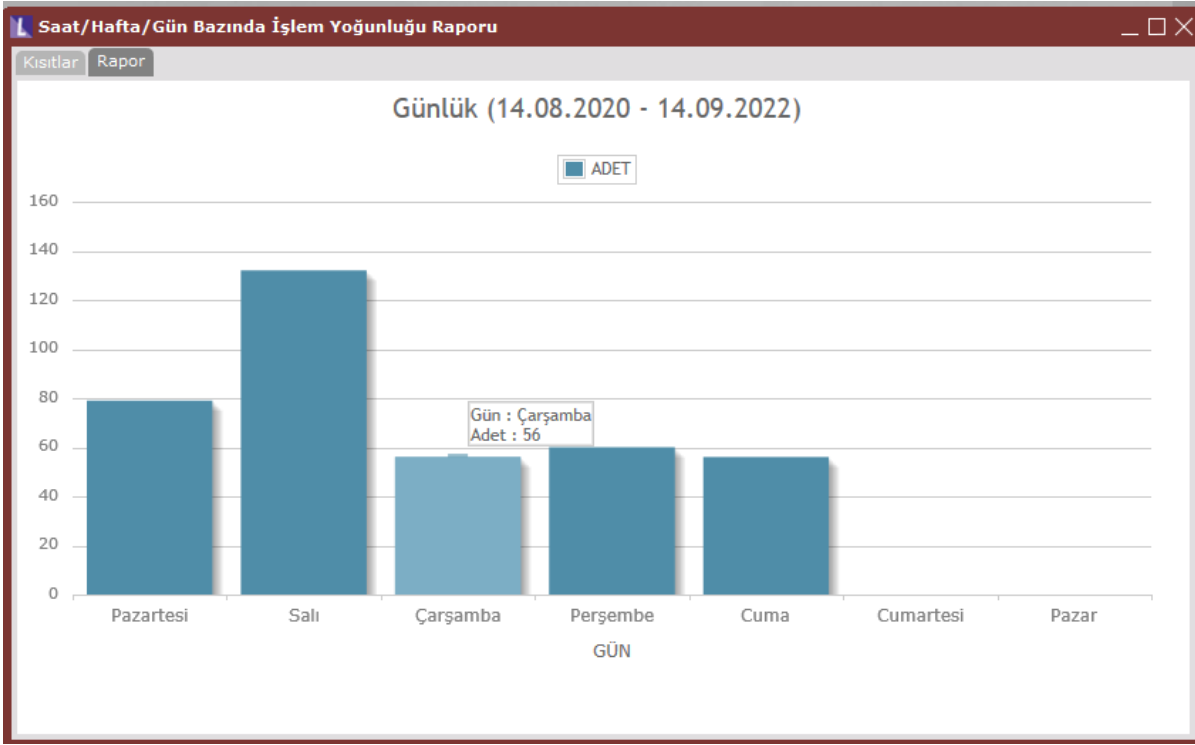
☐ Alış Faturası ☐ Alış İrsaliyesi ☐ Satıcı Siparişi ☐ Üretim Sonu Kaydı

☒ Şubeler Dahil

Raporlama Türü: Günlük - Kümüle

İleri

Aşağıdaki şekilde günlük sonuçlar karşımıza çıkacaktır.



Görsel grafikte ilgili gün üzerine girildiğinde ise tarih aralığında ilgili güne karşılık gelen detay bilgilere erişilebilmektedir.

Detaylar

Tarih	Kullanıcı No	Kullanıcı İsim	Ad Soyad	İşlem Tipi	İşletme Kodu	Şube Kodu	İşlem Sayısı
> 01-12-2021	1	NETSIS	NETSIS	Satış Faturası	1	0	9
02-02-2022	1	NETSIS	NETSIS	Alış Faturası	1	0	18
02-02-2022	1	NETSIS	NETSIS	Stok Kartı Kayıtları	1	0	1
05-01-2022	1	NETSIS	NETSIS	Sipariş Açma/Kapama/Kilitleme	1	0	1
08-12-2021	1	NETSIS	NETSIS	Satış Faturası	1	0	4
08-12-2021	1	NETSIS	NETSIS	Alış İrsaliyesi	1	0	9
08-12-2021	1	NETSIS	NETSIS	Ambar Giriş Fişi	1	0	1
08-12-2021	1	NETSIS	NETSIS	Ambar Çıkış Fişi	1	0	3
08-12-2021	1	NETSIS	NETSIS	Stok Kartı Kayıtları	1	0	4
23-02-2022	1	NETSIS	NETSIS	Satış Faturası	1	0	2
23-02-2022	1	NETSIS	NETSIS	Stok Kartı Kayıtları	1	0	4

Raporlama türü ortalama seçildiğinde ise;

Saat/Hafta/Gün Bazında İşlem Yoğunluğu Raporu

Kısıtlar Rapor

Tarih Aralığı 14.08.2020 14.09.2022

İşlem Tipi ☒ Hepsi

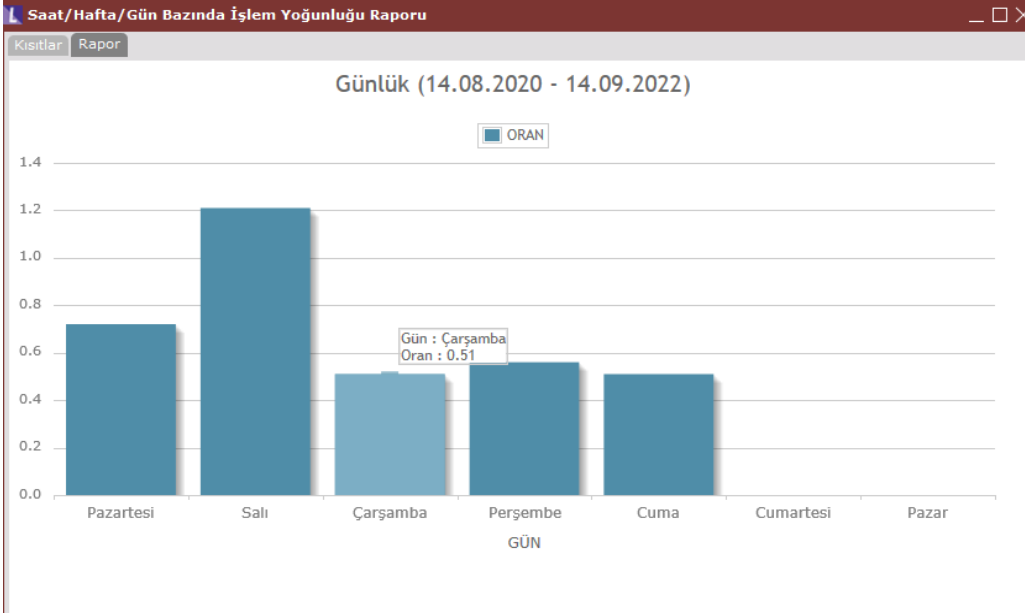
☐ Satış Faturası ☐ Satış İrsaliyesi ☐ Müşteri Siparişi ☐ İş Emri Girişi

☐ Alış Faturası ☐ Alış İrsaliyesi ☐ Satıcı Siparişi ☐ Üretim Sonu Kaydı

☐ Şubeler Dahil

Raporlama Türü Günlük Ortalama

İleri



Seçilen tarih aralığında 109 adet Çarşamba günü vardır. Kümüle raporda işlem sayısı 56 olarak görünmektedir.

Oran: İşlem sayısı/ tarih aralığındaki gün sayısı =56/109=0,51 olarak hesaplanmaktadır.