

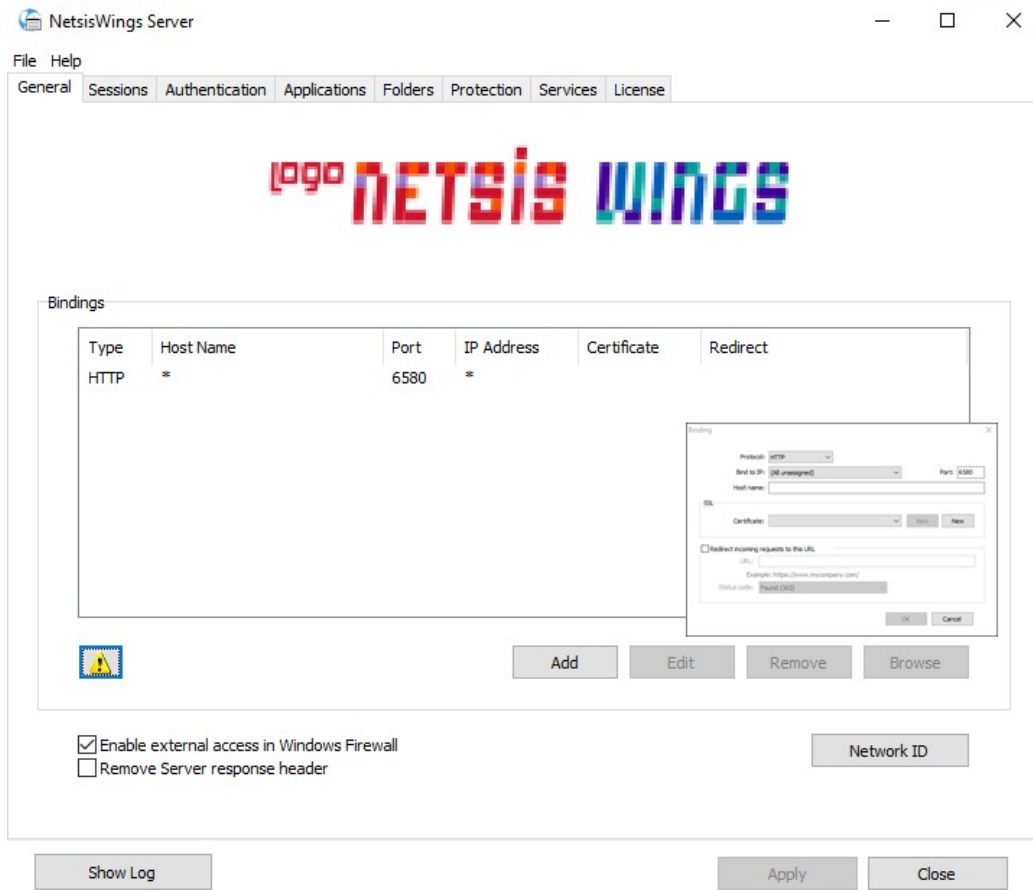
Netsis 3 Wings Thinfinity v3.0 Yönetim Paneli

Netsis 3 Wings Thinfinity v3.0 Yönetim Paneli ile ilgili ayrıntılı bilgiye bu dokümandan ulaşabilirsiniz.

General Sekmesinde bulunan Bindings alanında, istemcilerin Wings adresine erişim sağlamak için kullanacağı bağlantı noktaları listelenmektedir. Netsis 3 Wings, Wings kurulumu aşamasında belirlenen port (varsayılan 6580) üzerinden çalışmaktadır. Eğer uygulamanın farklı bir port üzerinden çalışması istenirse, Edit modu ile açılan ekrandan port numarası değişikliği yapılarak istenilen port üzerinden çalıştırılması sağlanabilir ve aynı ekran üzerinden SSL sertifikası ile ilgili ayarlar yapılabilir.

Enable External Access In Windows Firewall: Server üzerindeki güvenlik duvarı kısıtlamalarında Wings ürününü kapsam dışı bırakmak için kullanılan ayardır.

Wings loglarına erişmek için **Show Log** butonu kullanılabilir.



Sessions Sekmesinde bulunan **Mode** alanında, Shared Windows Session ve One Browser per Windows Session olmak üzere iki farklı seçenek bulunmaktadır.

Shared Windows Session: Shared Windows Session alanından, Wings için tanımlanan kullanıcının aktif oturumunda istemcilerden gelen tüm taleplere karşılık yeni bir ephesusweb.exe başlatılır.

One Browser per Windows Session: One Browser per Windows Session alanından, Her istemci için disconnect mod ile açılan Wings kullanıcı oturumu altında yük dengeleme (load balance) yapılarak ephesusweb.exe başlatılır. Bu sayede Wings uygulamasında yüksek performans elde edilir.

Shared Windows Session modunda tüm isteklere karışık sunucuda tek bir kullanıcı oturumu başlatılırken, One Browser per Windows Session modunda kullanıcı oturumu her istek için disconnect mod ile çalışmaktadır.

NetsisWings Server

File Help

General Broker Sessions Authentication Applications Folders Protection Services License

NetsisWings requires at least one interactive Windows session. By default it uses the console session, sharing this session among all connected users.

You can configure NetsisWings to run under an alternate Windows session or, if you installed the Gateway, you can chose to balance memory usage/performance by configuring one session per user or distribute users evenly among a number of Windows sessions.

Mode: One Browser per Windows Session

☐ Allow running third-party applications

☐ Use the current interactive session or console Autologon

☒ Use these credentials:

Username: .\wings

Password: Test

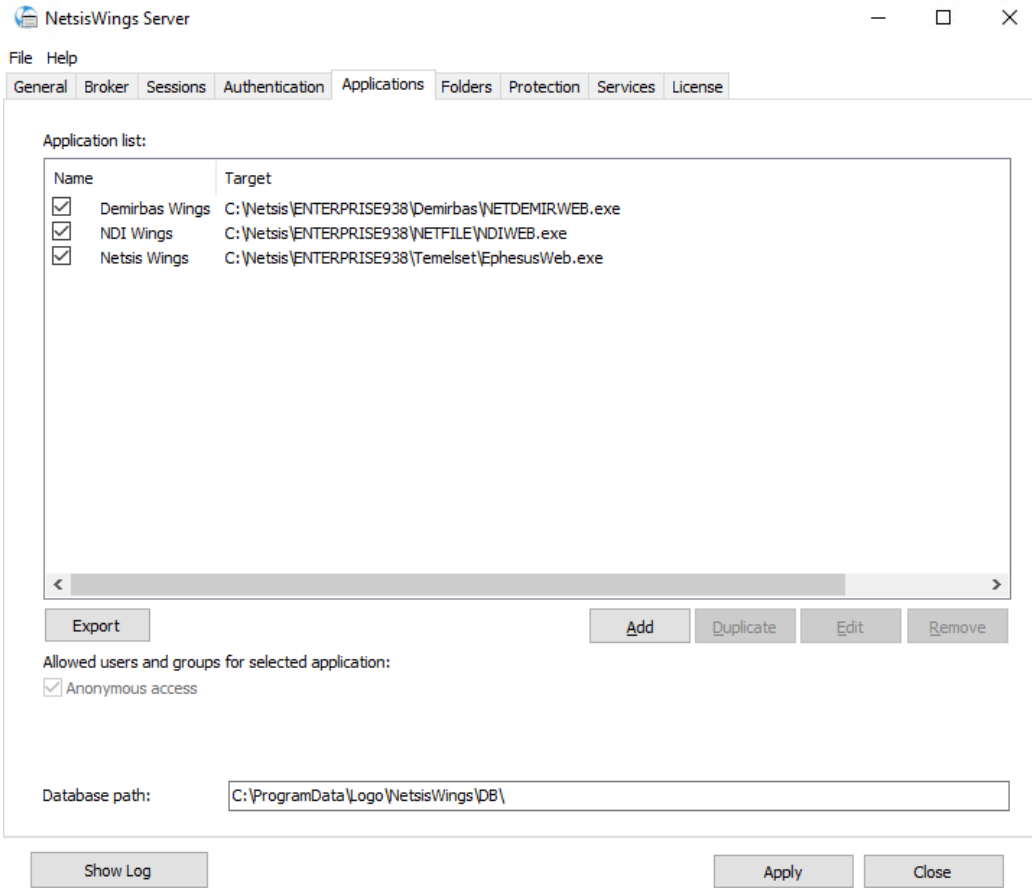
☐ Create users on-demand:

Username prefix: Add to group:

☐ Use VirtualUI's logged-in credentials

Show Log Apply Close

Applications Sekmesi; uygulama konumu, uygulama ayarları ve erişim için kullanıcı izinlerinin yapılandırıldığı bölümdür. Temelset, NDI ve Sabit Kıymet uygulamaları için ayrı uygulama tanımları mevcuttur.



Application/General sekmesi, uygulama profili ayarlarının düzenlendiği bölümdür. Ekran görüntüsünde üst kısımda bulunan ayarlar, Netsis Wings kurulumu ile birlikte ön tanımlı olarak gelmektedir.

Name: Name alanı, uygulama adının belirtildiği alandır.

Virtual Path: Virtual Path alanı, uygulama için benzersiz bir URL adresinin tanımlandığı alandır.

Örneğin; <http://10.122.122.66/NetsisWings> veya <http://10.122.122.66/NDIWings>

Home Page: Home Page alanı, uygulama açılışı için kullanılan HTML sayfanın seçildiği alandır.

Icon: Icon alanı, Web arayüzünde gösterilecek uygulama simgesinin seçildiği alandır.

Default Application: Default Application alanı, mevcut profillerden birini varsayılan yapmak için seçilebilecek alandır.


NetsisWings Application Profiles Editor

Name: Netsis Wings

Virtual Path: NetsisWings

Home Page: C:\Netsis\ENTERPRISE938\web\index.html Open

Access Key: roYdz@dRx4vN2QI3E\$PwWyyvLNqBMkw2

Icon:  ☒ Application ☐ Web Link

☐ Default application ☒ Visible

General | Credentials | Permissions | Restrictions | Access Hours

Program path and file name: C:\Netsis\ENTERPRISE938\Temelset\EphesusWeb.exe Open

Arguments: ☒ Allow browser arguments

Start in the following folder: C:\Netsis\ENTERPRISE938\Temelset

Resolution: Fit to browser window

Browser rules file: Open

Reconnection timeout: 1860 seconds Broker Pool:

Default quality: Optimum

Ok Cancel

Application/General Sekmesinde bulunan **Resolution** ayarları ile, Wings ürününün tarayıcı içerisindeki çözünürlük bilgisi ayarlanabilir. **Resolution** ayarı varsayılan olarak web tarayıcıya yayılmış (Fit to browser windows) olarak gelir.

Reconnection Timeout: Reconnection Timeout alanına girilen değer baz alınarak Wings ürünü kapatılmadan tarayıcı sekmesi kapatıldıktan sonra tekrar yeni sekme ile ürün açılmak üstendiğinde oturumun ne kadar süre açık kalacağı belirlenir. Bu süre zarfında ürün yeniden açılırsa kullanıcı direkt olarak ürüne erişebilecek ve tekrar giriş yapmasına ihtiyaç duyulmayacaktır.

Default Quality: Default Quality alanından, Wings ekranının görüntü kalitesi ile ilgili ayarlar yapılabilir.


NetsisWings Application Profiles Editor

Name: Netsis Wings

Virtual Path: NetsisWings

Home Page: C:\Netsis\ENTERPRISE938\web\index.html Open

Access Key: roYdz@dRx4vN2QI3E\$PwWyyvLNqBMkw2

Icon:  ☒ Application ☐ Web Link

☐ Default application ☒ Visible

General | Credentials | Permissions | Restrictions | Access Hours

Program path and file name: C:\Netsis\ENTERPRISE938\Temelset\EphesusWeb.exe Open

Arguments: ☒ Allow browser arguments

Start in the following folder: C:\Netsis\ENTERPRISE938\Temelset

Resolution: Fit to browser window

Browser rules file: Open

Reconnection timeout: 1860 seconds Broker Pool:

Default quality: Optimum

Ok Cancel

Application/Credentials sekmesinde sunucuya erişim için, Use these credentials seçeneği ile kullanıcı bilgileri tanımlanmalıdır. Wings kurulumu esnasında belirtilen kullanıcı hesabı bu bölüme kaydedilmektedir.

Not: Kullanıcı hesabında değişiklik yapılması durumunda **Sessions** ve **Credentials** sekmelerinde bulunan kullanıcı hesap bilgileri yeniden doğrulanmalıdır.


NetsisWings Application Profiles Editor

Name: Netsis Wings

Virtual Path: NetsisWings

Home Page: C:\Netsis\ENTERPRISE938\web\index.html Open

Access Key: roYdz@dRx4vN2QI3E\$PwWyyvLNqBMkw2

Icon:  ☒ Application ☐ Web Link

☐ Default application ☒ Visible

General | **Credentials** | Permissions | Restrictions | Access Hours

Credentials:

☐ Use server's account

☐ Use the authenticated credentials

☒ Use these credentials:

User name: .\wings

Password:

Ok Cancel

Application/Permissions sekmesi, uygulamaya erişim sağlayabilecek kullanıcıların seçildiği bölümdür.

Allow anonymous Access: Allow anonymous Access seçeneği, herhangi bir kimlik doğrulama olmadan uygulamayı kullanılabilir hale getirmek için işaretlenmesi gereken seçenektir. Bu, Thinfinity VirtualUI'a erişen herkesin uygulamaya erişebileceği anlamına gelir. Allow anonymous Access seçeneği işaretlendiğinde Add /Remove butonları devre dışı bırakılmaktadır.

Not: Wings uygulamalarının çalışması için allow anonymous access seçeneği işaretli olmalıdır.


NetsisWings Application Profiles Editor

Name: Netsis Wings

Virtual Path: NetsisWings

Home Page: C:\Netsis\ENTERPRISE938\web\index.html Open

Access Key: roYdz@dRx4vN2QI3E\$plWwyyvLNqBMkw2

Icon:  ☒ Application ☐ Web Link

☐ Default application ☒ Visible

General | Credentials | Permissions | Restrictions | Access Hours

☒ Allow anonymous access

Group or user names:

Add Remove

Ok Cancel

Application/Restrictions sekmesinde IP adresi bazında güvenlik ayarları yapılabilmektedir. Uygulamaya bağlanmasına izin verilmek istenen IP adreslerinin erişimine izin verilebilir veya erişim engellenebilir.

No restrictions alanında, hangi IP adreslerinin uygulamaya bağlanabileceği konusunda herhangi bir kısıtlama bulunmamaktadır.

Allow only from these Ips alanında, listelenen tüm IP adreslerinin bağlantılarına izin verilir.

Block connections from these Ips alanında, listelenen tüm IP adreslerinin bağlantıları engellenir.

Add alanı listeye yeni bir IP adresi eklemek için kullanılır.

Remove alanı, listede mevcut bir IP Adresini silmek için kullanılır.


NetsisWings Application Profiles Editor

Name: Netsis Wings

Virtual Path: NetsisWings

Home Page: C:\Netsis\ENTERPRISE938\web\index.html Open


Access Key: roYdz@dRx4vN2QI3E\$PwWyyvLNqBMkw2

Icon:  ☒ Application ☐ Web Link

☐ Default application ☒ Visible

General | Credentials | Permissions | Restrictions | Access Hours

☒ No restrictions
☐ Allow only from these IPs
☐ Block connections from these IPs



If the list is empty, all IP addresses will be authorized

Add Remove

Ok Cancel

Application/Access Hours sekmesinde kullanıcıların belirlenen tarih aralığında ve saatlerde uygulamaya erişimi engellenebilir veya izin verilebilir.

Access Permitted alanında, uygulamanın hangi gün ve saatte müsait olacağı tanımlanır.

Access Denied alanında, uygulamaya hangi gün ve saatte devre dışı bırakılacağı tanımlanır.

Not: Bu bölümde herhangi bir tanımlama yapılmaması durumunda uygulamaya sürekli erişim sağlanabilecektir.


NetsisWings Application Profiles Editor

Name: Netsis Wings

Virtual Path: NetsisWings

Home Page: C:\Netsis\ENTERPRISE938\web\index.html Open

Access Key: roYdz@dRx4vN2QI3E\$plWwyyvLNqBMkw2

Icon:  ☒ Application ☐ Web Link

☐ Default application ☒ Visible

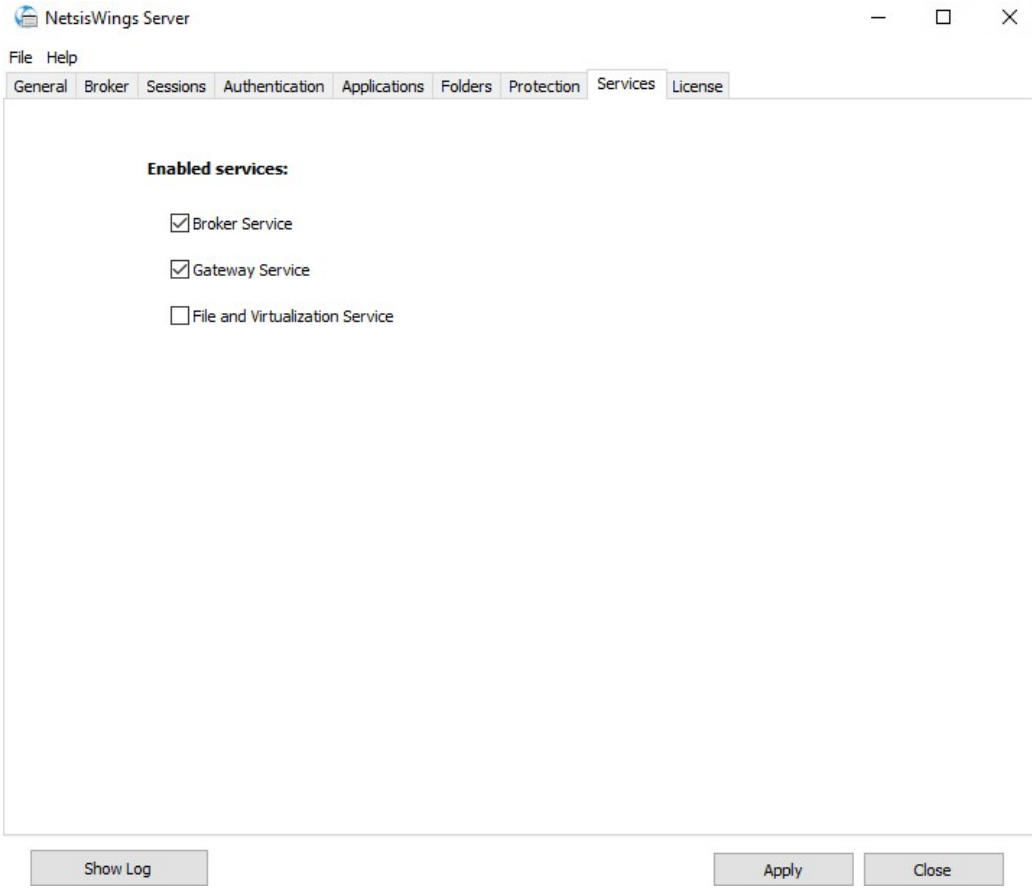
General | Credentials | Permissions | Restrictions | Access Hours

All	0	2	4	6	8	10	12	2	4	6	8	10
Pazar	*	*	*	*	*	*	*	*	*	*	*	*
Pazartesi	*	*	*	*	*	*	*	*	*	*	*	*
Salı	*	*	*	*	*	*	*	*	*	*	*	*
Çarşamba	*	*	*	*	*	*	*	*	*	*	*	*
Perşembe	*	*	*	*	*	*	*	*	*	*	*	*
Cuma	*	*	*	*	*	*	*	*	*	*	*	*
Cumartesi	*	*	*	*	*	*	*	*	*	*	*	*

☒ Access Allowed ☐ Allow access only within this period:
☐ Access Denied 29.03.2022 to 29.03.2022

Ok Cancel

Services Sekmesinde Wings ürününün load balancing senaryosunda çalışması için **Broker Service** ve **Gateway Service** işaretli olmalıdır.



Licence Sekmesinde mevcut Wings lisansına ait bilgiler görüntülenebilir.

File Help

General Broker Sessions Authentication Applications Folders Protection Services License

Product: Thinfinity VirtualUI v3.0

E-Mail:

Serial number:

☐ Use Licensing Server

Manage

Show Log

Apply

Close