




Stok - Muayene Eşleştirme

Stok Muayene Eşleştirme, Lojistik-Satış Bölümü'nde Kayıt/Kalite Kontrol menüsünün altında yer alır.


[illegible]

Stok Muayene Eşleştirme ekranında yer alan alanlar ve içerdiği bilgiler şunlardır:

Stok - Muayene Eşleştirme Ekranı	
Stok Kodu	Muayene eşleştirmesi yapılacak stok kodunun girildiği alandır. Rehber butonu  ile, stok kodları arasından seçim yapılabilir.
Departman Kodu	Muayene eşleştirmesi için departman kodunun girildiği alandır. Rehber butonu  ile, departman kodları arasından seçim yapılabilir.
Muayene Kodu	Stok-Muayene eşleştirmesi için muayene kodunun girildiği alandır. Rehber butonu  ile, muayene kodları arasından seçim yapılabilir.
Operasyon Kodu	Muayene eşleştirmesi için operasyon kodunun girildiği alandır.
Geçerlilik Tarihi	Muayene koduna ait geçerlilik tarihinin girildiği alandır.
Aktif	Stok-Muayene eşleştirmesi için yapılan kaydın aktif olup olmadığının belirtilmesi için kullanılan seçenektir.
Açıklama	İşleme ait açıklama bilgisinin girildiği alandır.
Kalite Kontrol Yapılmayacak	Kalite kontrol yapılmasının istenmediği durumlarda işaretlenmesi gereken seçenektir.

PPM Deęeri	<p>PPM, kalite performansını ölçmek için kullanılan ölçümdür. Ölçüm sonucu tespit edilen PPM deęerinin girildięi alandır.</p> <p>Örneęin: Satın alınan 1 milyon parça ięerisinden 1 adet hatalı parça tespit edilirse PPM deęeri 1 olarak belirtilir. 1 PPM deęeri, bir milyon ięerisinde 1 hata olduęunu ifade eder. Formül olarak ifade edilirse $PPM = (Hatalı\ Parça\ Sayısı / Toplam\ Parça\ Sayısı) * 1.000.000$ şeklindedir.</p>
------------	---

İlgili alanlara bilgi giriři yapıldıktan sonra klavyeden <Tab> tuşuna basılarak ilerlendięinde oluşturulması istenen kayıt alt ekrana aktarılır.

Kaydın iptali için, silinmesi istenen kaydın üzerinde çift tıklandıktan sonra "Kayıt Sil"  butonuna tıklanması gerekir.