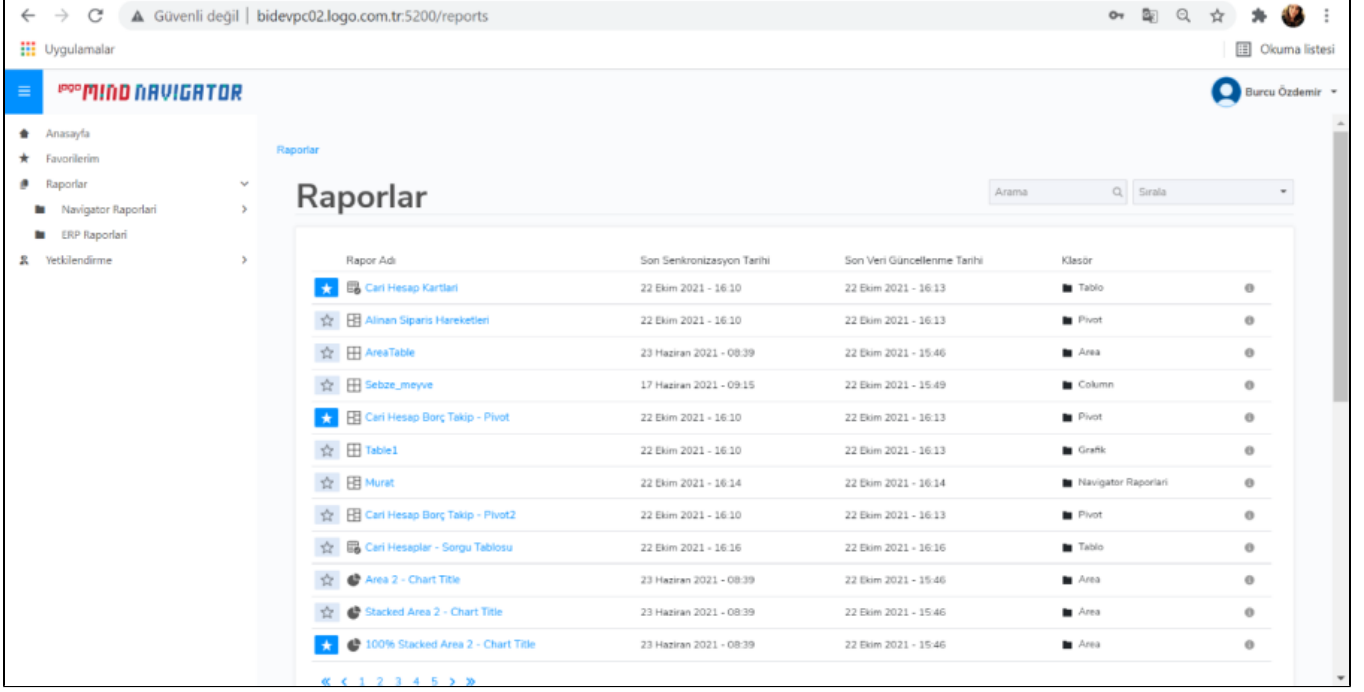


Logo Mind Navigator Web Raporlar

Raporlar menüsünde Logo Mind Navigator Excel eklentisi üzerinden yayınlanan Navigator Raporları ve Tiger'den yayınlanan ERP Raporları yer almaktadır.



Rapor Adı	Son Senkronizasyon Tarihi	Son Veri Güncellenme Tarihi	Klasör
Carl Hesap Kartları	22 Ekim 2021 - 16:10	22 Ekim 2021 - 16:13	Tablo
Alınan Sipariş Hareketleri	22 Ekim 2021 - 16:10	22 Ekim 2021 - 16:13	Pivot
AreaTable	23 Haziran 2021 - 08:39	22 Ekim 2021 - 15:46	Area
Sebzeye meyve	17 Haziran 2021 - 09:15	22 Ekim 2021 - 15:49	Column
Carl Hesap Borç Takip - Pivot	22 Ekim 2021 - 16:10	22 Ekim 2021 - 16:13	Pivot
Table1	22 Ekim 2021 - 16:10	22 Ekim 2021 - 16:13	Grafik
Murat	22 Ekim 2021 - 16:14	22 Ekim 2021 - 16:14	Navigator Raporları
Carl Hesap Borç Takip - Pivot2	22 Ekim 2021 - 16:10	22 Ekim 2021 - 16:13	Pivot
Carl Hesaplar - Sorgu Tablosu	22 Ekim 2021 - 16:16	22 Ekim 2021 - 16:16	Tablo
Area 2 - Chart Title	23 Haziran 2021 - 08:39	22 Ekim 2021 - 15:46	Area
Stacked Area 2 - Chart Title	23 Haziran 2021 - 08:39	22 Ekim 2021 - 15:46	Area
100% Stacked Area 2 - Chart Title	23 Haziran 2021 - 08:39	22 Ekim 2021 - 15:46	Area

Logo Mind Navigator Excel eklentisi üzerinden Sorgu Tablosu, Pivot, Pivot & Grafik, Grafik ve Tablo türlerinde raporlar yayınlanmaktadır.

Sorgu tablosu türünde yayınlama yapılabilmesi için Hazır Raporlar, Logo Modelleri veya Kullanıcı Tanımlı Modeller üzerinden Sorgu Tablosu türünün seçilmesi gerekmektedir.

← → ↻ Güvenli değil | bidevpc02.logo.com.tr:5200/reports/view/92

Uygulamalar Okuma listesi

MIND NAVIGATOR Burcu Özdemir

Raporlar / Navigator Raporları / Tablo

Cari Hesaplar - Sorgu Tablosu

Favorilere Ekle ☆ 0 1

Firma	Donem	KULLANIM	CH_KART_	Müşteri Kod	Müşteri Ün	OZEL_KOD	YETKI_KOD	ADRES_1	ADRES_2	SEHIR	ULKE	POS
001	01	Kullanımda	Diger	İ								
001	01	Kullanımda	Alıcı+Satıcı	00000000...	A Cari					İstanbul	TÜRKİYE	
001	01	Kullanımda	Alıcı+Satıcı	00000000...	B Cari							
001	01	Kullanımda	Alıcı+Satıcı	00000000...	C Cari							
001	01	Kullanımda	Alıcı+Satıcı	00000000...	D Cari							
001	01	Kullanımda	Alıcı+Satıcı	00000000...	E Cari					Adana	TÜRKİYE	
001	01	Kullanımda	Alıcı+Satıcı	00000000...	F Cari					Afyonkara...	TÜRKİYE	

1

Son Veri Güncelleme: 22.10.2021 16:16

Pivot türünde web de yayınlama yapılabilmesi için Hazır Raporlar, Logo Modelleri ve Kullanıcı Tanımlı Modeller üzerinden pivot raporun oluşturulması gerekmektedir.

← → ↻ Güvenli değil | bidevpc02.logo.com.tr:5200/reports/view/46

Uygulamalar Okuma listesi

MIND NAVIGATOR Burcu Özdemir

Raporlar / Navigator Raporları / Pivot

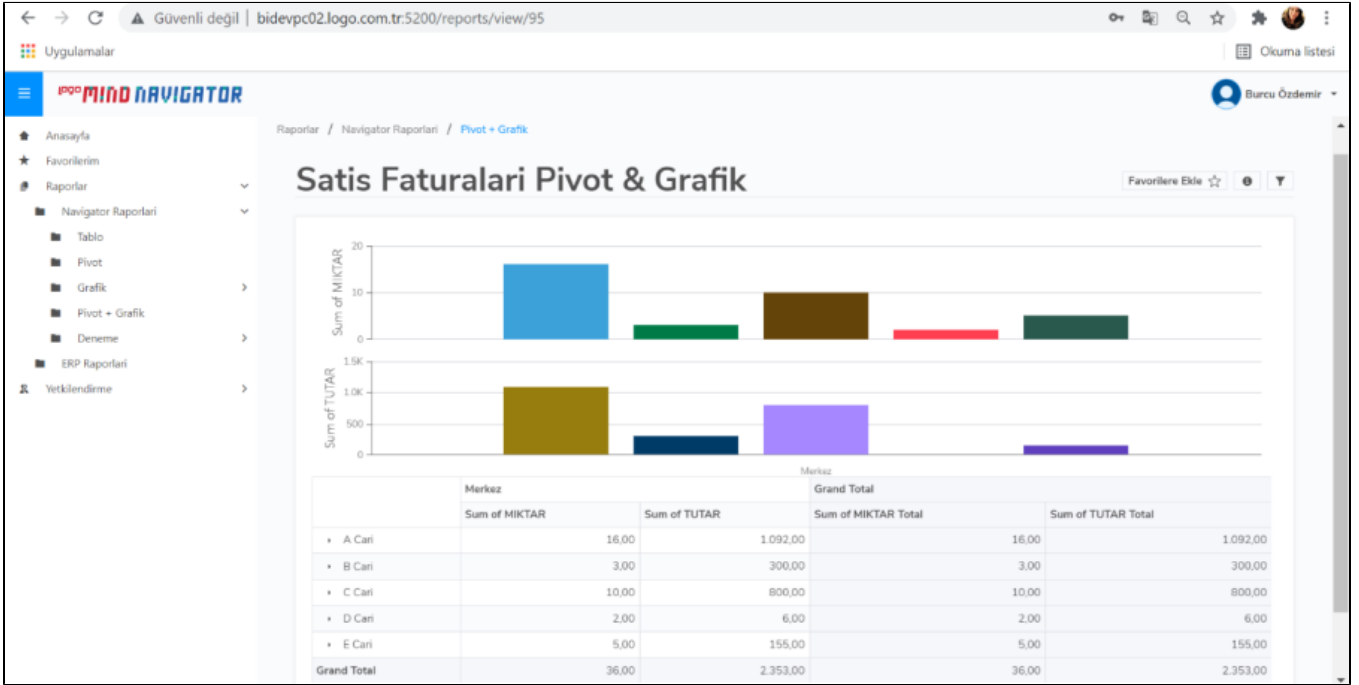
Cari Hesap Borç Takip - Pivot

Favorilere Ekle ☆ 0 1

	ALACAK	BORÇ	Grand Total
	Sum of KALAN	Sum of TOPLAM	Sum of KALAN Total
• B Cari	-106.20	0.00	354.00
• C Cari		469.60	800.00
• D Cari	-2.113.160.52	0.00	7.08
D Cari Total	-2.113.160.52	0.00	7.08
Grand Total	-2.113.266.72	0.00	1.161.08

Son Veri Güncelleme: 22.10.2021 16:13

Pivot & grafik türünde web de yayınlama yapılabilmesi için Hazır Raporlar, Logo Modelleri ve Kullanıcı Tanımlı Modeller üzerinden Pivot & Grafik raporun oluşturulması gerekmektedir. Hazır Raporlar, Logo Modelleri ve Kullanıcı Tanımlı Modeller üzerinden Pivot rapor oluşturulduktan sonra pivota grafik eklenirse de Pivot & Grafik rapor oluşturulmuş olur.



Excel'de Ekle menüsünde Tablo eklenerek (Insert Table) veri tabanına yedekleme yapıldığında web de yayınlama işlemi yapılırsa Tablo türünde rapor yayınlanmış olacaktır.

AutoSave ON | Çalışma.xlsx | Search | Burcu Özdemir

File Home Insert Page Layout Formulas Data Review View Help Logo Mind Navigator Team

Table (Ctrl+T)

Create a table to organize and analyze related data.

Tables make it easy to sort, filter, and format data within a sheet.

Tell me more

A	B	C
1	Meyve	Kilo
2	Elma	3
3	Armut	3
4	Muz	5
5	Kivi	7
6	Ananas	9
7	Nar	1
8	Avokado	12
9	Üzüm	13
10	Karpuz	90
11	Kavun	30
12	Çilek	22
13	Şeftali	23
14	Kayısı	2
15	Erik	13
16	İncir	70
17	Mango	2
18	Nektari	4
19	Prasa	12
20	Kefir	4

Sheet1 Sheet2 Sheet3 Sheet4 Sheet5 Sheet6

Average: 201,8157895 Count: 60 Sum: 7669

AutoSave ON Çalışma.xlsx Search Burcu Özdemir

File Home Insert Page Layout Formulas Data Review View Help Logo Mind Navigator Team **Table Design** Share Comments

Table Name: Table1

Summarize with PivotTable Remove Duplicates Resize Table Convert to Range

Properties Tools

Insert Slicer Export Refresh Open in Browser External Table Data

Table Style Options

Header Row First Column Filter Button Total Row Last Column Banded Rows Banded Columns

Table Styles

A1

	A	B	C	D	E	F	G	H	I	J	K	L	M	N	O	P	Q	R	S
1	Meyve	Kilo	Fiyat																
2	Elma	3	90																
3	Armut	3	600																
4	Muz	5	201																
5	Kivi	7	3094																
6	Ananas	9	2093																
7	Nar	1	10																
8	Avokado	12	49																
9	Üzüm	13	101																
10	Karpuz	90	4																
11	Kavun	30	902																
12	Çilek	22	13																
13	Şeftali	23	42																
14	Kayısı	2	35																
15	Erik	13	6																
16	İncir	70	14																
17	Mango	2	5																
18	Nektari	4	80																
19	Prasa	12	3																
20	Kefir	4	2																
21																			
22																			

Sheet1 Sheet2 Sheet3 Sheet4 Sheet5 **Sheet6**

Ready Average: 201,8157895 Count: 60 Sum: 7669 %100

Tablo türünün web de gösterim örneği aşağıdaki gibidir.

← → ↻ Güvenli değil bidevc02.logo.com.tr:5200/reports/view/31 Uygulamalar Okuma listesi

Logo MIND NAVIGATOR

Anasayfa Favorilerim Raporlar Navigator Raporları Tablo Pivot Grafik Area Column Line Doughnut Bar Scatter Pivot + Grafik Deneme ERP Raporları Yetkilendirme

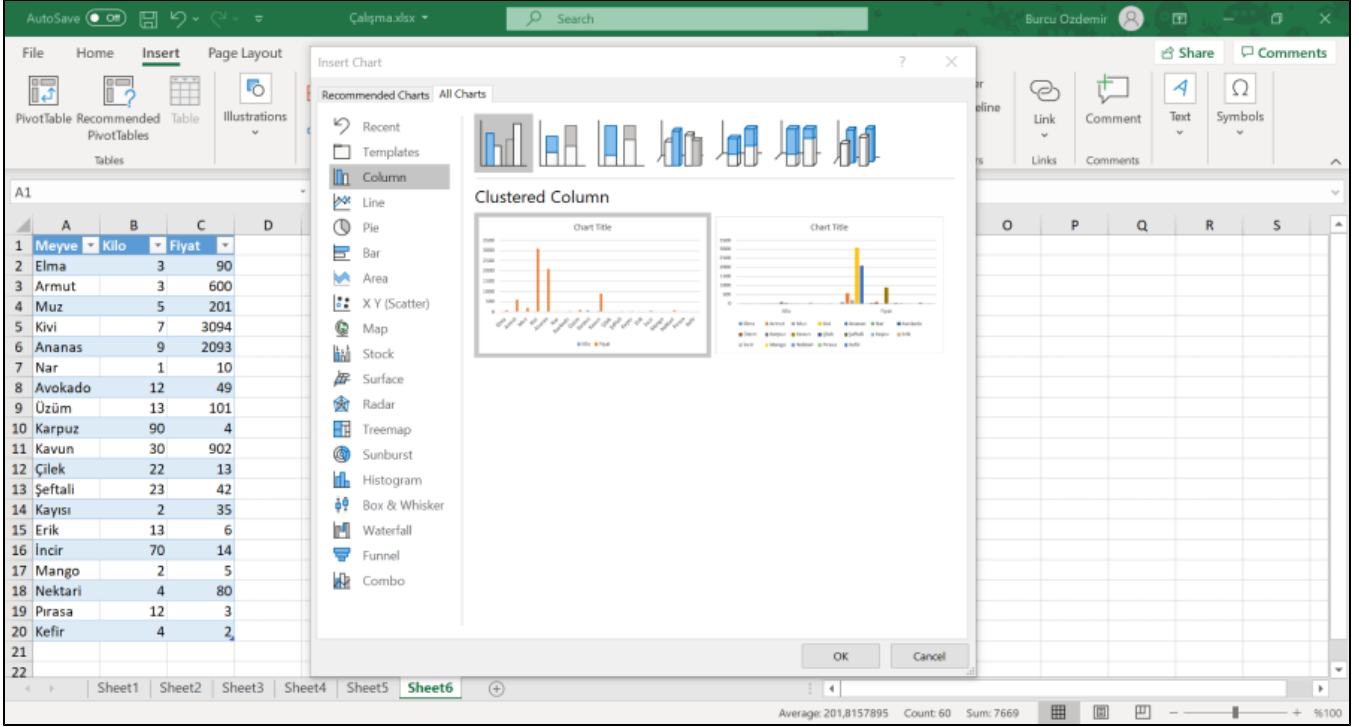
Raporlar / Navigator Raporları / Grafik / **Area**

AreaTable

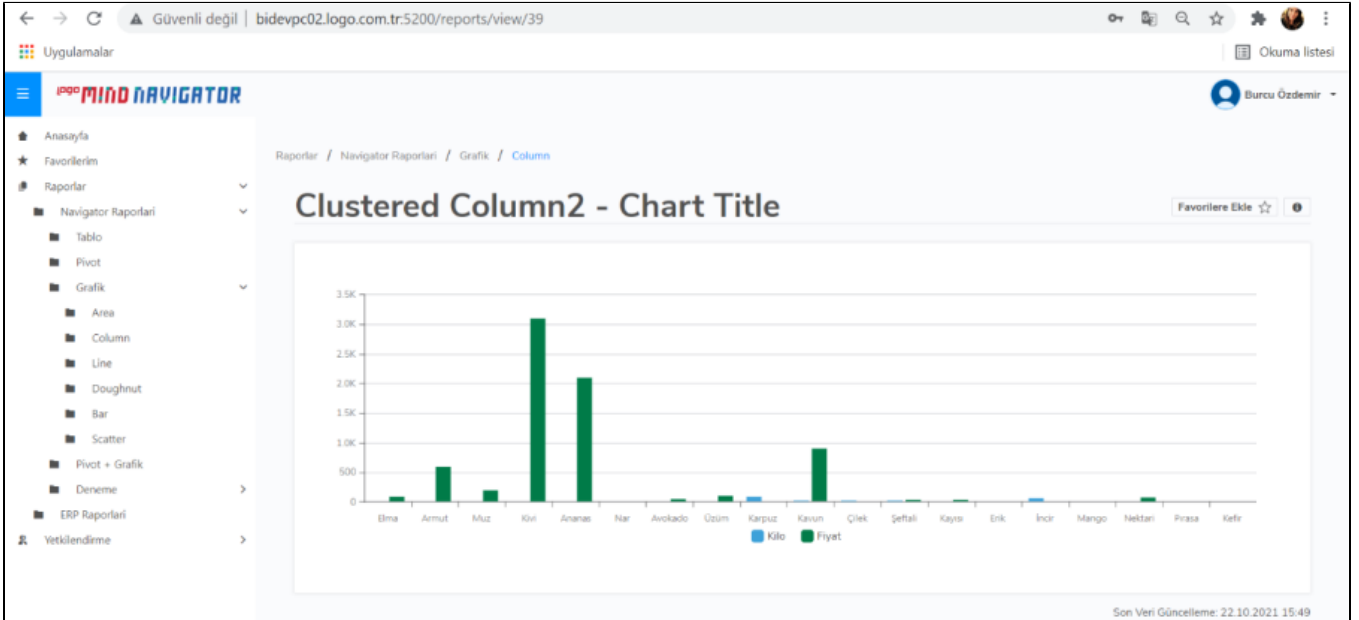
Favorilere Ekle

Üst Kategori	Kategori	Meyve	Kilo	Fiyat
İçecek	Sıt Ürünleri	Kefir	4,00	2,00
Yiyecek	Meyve	Elma	3,00	90,00
Yiyecek	Meyve	Armut	3,00	600,00
Yiyecek	Meyve	Muz	5,00	201,00
Yiyecek	Meyve	Kivi	7,00	3.094,00
Yiyecek	Meyve	Ananas	9,00	2.093,00
Yiyecek	Meyve	Nar	1,00	10,00
Yiyecek	Meyve	Avokado	12,00	49,00
Yiyecek	Meyve	Üzüm	13,00	101,00
Yiyecek	Meyve	Karpuz	90,00	4,00
Yiyecek	Meyve	Kavun	30,00	902,00
Yiyecek	Meyve	Çilek	22,00	13,00

Aynı tablo üzerinde Ekle menüsü üzerinden grafik seçilerek ekleme (Insert chart) yapılması durumunda Grafik türünde rapor oluşturulmuş olacaktır.



Grafik türünde raporun gösterimi aşağıdaki gibidir. Grafik türlerinin ve veri kaynaklarının desteklenme durumları Web'de Rapor Yayınlama Sihirbazı üzerinde gösterilmektedir.



- Rapor Sorgu Alanlarının Filtrenmesi
- Rapor Pivot Alanlarının Filtrenmesi