

Yetki Talep Sistemi

Yetki Talep Sistemi ile ilgili ayrıntılı bilgiye bu dokümandan ulaşabilirsiniz.

Yetki talep sistemi ile admin olmayan kullanıcılar yetkisi olmadığı ekranlar için yetki talebinde bulunabilmektedirler. Yetki Talep Sistemi özelliği 9.0.34 setinde eklenmiştir.

Yetki talep sistemi parametreleri Şirket-Şube Parametre Tanımları ekranında sağ alt tarafta bulunmaktadır. "Yetki Talebini Değerlendirecek Kullanıcılar" kısmında bir admin kullanıcı seçilmez ise tüm admin kullanıcılar yetki taleplerini değerlendirebileceklerdir. Eğer bir admin kullanıcı seçilmiş ise sadece bu kullanıcı yetki taleplerini değerlendirebilecektir.

Şirket / Şube / Parametre Tanımları

MSSQL | CANERSIRKETI / 0 | CANER AŞ

Şubeler Parametreler

Şube Kodu 0 CANER AŞ

Plasiyer Uygulaması Var ☐ Özel Hesap Penceresi Gösterilmesin ☐ Güvenlik Uygulaması Hepsi

Proje Uygulaması Var ☐ Entegre Kullanıcı No. Sorulsun ☐ Form Bazı Güvenlik Uygulaması Var ☒

Otomatik İşlem Tipi ☒ Seri Takibi Var ☒ Rehber Kullanım Şekli Normal

Muhasebe Entegre ☒ İş Akışı Uygulaması Var ☒ NDI Uygulaması Var ☒

Para Birimi TL KR İş Akış Online Onay Sistemi ☐ Dinamik Kodlama Sistemi ☒

Doküman Yönetim Sistemi Rapor Sonuçları Saklansın ☐ Sabit Kart Yabancı Dil Girişi ☒

Döviz Uygulaması Var ☒ Kayıt Yolu Son 0 Sonucu Otomatik Kaydet

Döviz Tipi 2 İki Adımlı Doğrulama Yeri Hiçbiri

Döviz Çevrim Tipi ☒ Döviz Alış ☐ Efektif Alış ☐ Döviz Satış ☐ Efektif Satış

Enter Tuş Desteği ☒ Aktif Alan Rengi

Sesli Uyarı ☐

E-Posta Uygulaması Var ☐ Raporlarda E-Posta Gönderilmesin ☐

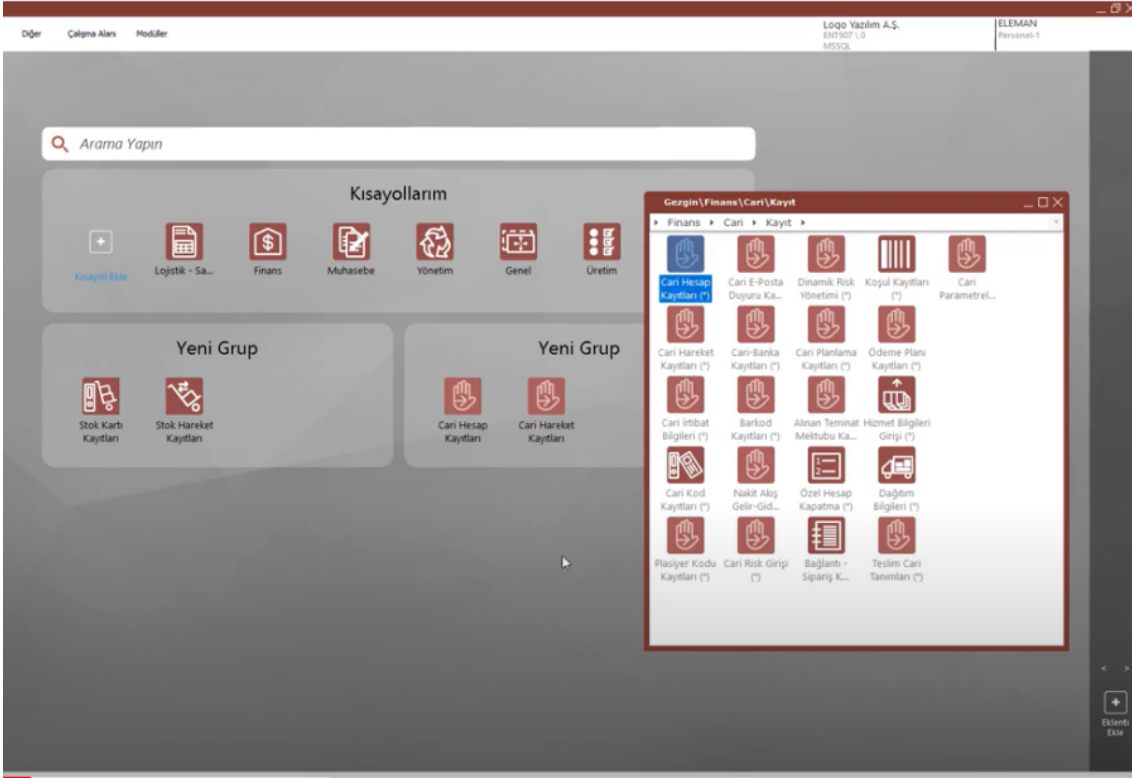
SMTP Server Adı

SMTP Kullanıcı Adı SMTP Şifre

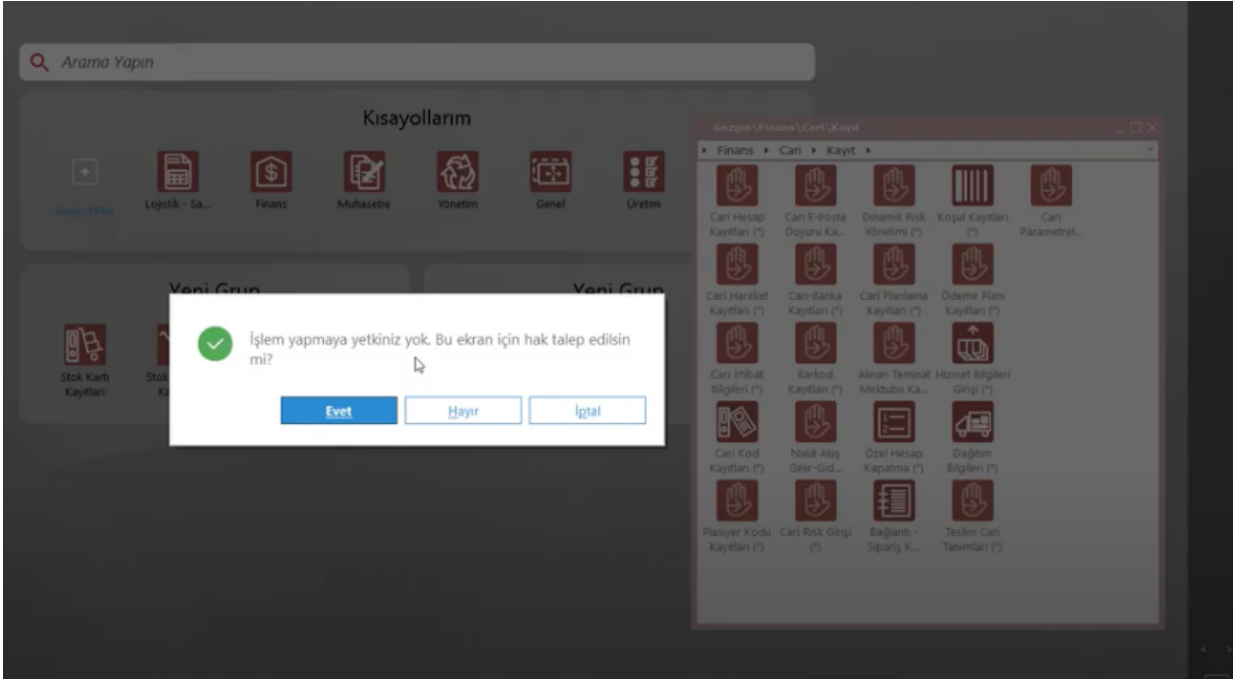
Yetki Talep Sistemi ☒

Yetki Talebini Değerlendirecek Kullanıcılar

Yetki talebinde bulunacak kullanıcılar yetkisinin olmadığı ekranları aşağıdaki gibi göreceklerdir.



Bu ekrana erişmek için çift tıklandığında yetki talebi yapılabileceği ile ilgili hak talebi için açılan ekranda Sorgu, Kayıt, Düzeltme, Silme yetkilerinden talep edilenler seçilmelidir.



İstenirse Açıklama alanına bir metin girilebilir.

Kullanıcı Hak Talebi

Yetki Verebilecek Kullanıcılar


Modül Adı: Cari

Program Adı: Cari Hesap Kayıtları

Talep Edilen Hak: ☒ Sorgu ☒ Kayıt ☒ Düzeltme ☒ Silme

Açıklama

Eğer aynı kullanıcı mevcutta bir hak talebi olan ekrana girmek isterse aşağıdaki gibi uyarı ekranı ile karşılaşacaktır.

 Bekleyen hak talebiniz bulunmaktadır.
Modül No : 5
Program No: 2

Admin kullanıcı hak taleplerini değerlendirip onaylamak istediğinde Genel>Kullanıcı işlemleri>Kayıt>Hak Talep Yönetimi ekranını açmalıdır. Admin kullanıcı bu ekrandan hak taleplerini görüp değerlendirip onay veya red işlemi yapabilir.

Admin kullanıcı dilerse bu ekrandan talep edilen modül için talep edilenden farklı bir yetki verebilir. Örneğin aşağıdaki görüntüde talep edilen Sorgu, fakat verilen hak Sorgu ve Kayıt hakkı.

Hak Talep Yönetimi

Kullanıcı No: 4 Ad Soyad: Personel-1 Şube Kodu: 0

Modül Adı: Cari Program Adı: Cari Hesap Kayıtları Talep Tarihi: 28.03.2021 15:26:00

Talep Edilen Hak: ☒ Sorgu ☐ Kayıt ☐ Düzeltme ☐ Silme Durum: Beklemede

Talep Açıklama: Değerlendirme Tarihi: 01.01.1900 00:00:00 Değerlendiren Kullanıcı:

Verilen Hak: ☒ Sorgu ☒ Kayıt ☐ Düzeltme ☐ Silme

Açıklama:

Şube Kodu	Kullanıcı No	Ad Soyad	Modül No	Modül Adı	Program No	Program Adı	Talep Tarihi	Durum	Değerlendirme Tarihi	Değerlendiren Kullanıcı
0	4	Personel-1	5	Cari	2	Cari Hesap Kayıtlı	28.03.2021 15:26	Beklemede		
0	4	Personel-1	4	Stok	18	Stok Hareket Kay	28.03.2021 15:27	Beklemede		