








2.26 - Aralık 2021

Sürümde Yer Alan Yenilikler

Sıra No	Tanım	Açıklama
1	Standart lookup seçmeli değer alanlarda boş değer atanabilir parametresinin işaretli gelmesi talep edilmektedir.	Standart lookup seçmeli değer alanlarda boş değer atanabilir parametresinin iş  işaretli gelmesi için ekstra alanların silinip entegrasyonun yeniden kaydedil tanımlanması gerekmektedir.
2	E-Postalar ekranı (ortak) kullanımı	Firmalar, görevler, aktiviteler, teklifler, destek kayıtları, kişiler, fırsatlar >İlişki düzenlemeler yapılmıştır. Sistem tercihleri Xml parametrelerinde 64. "Eposta iç  Detaylı bilgi için tıklayınız .
3	Firma Detay ekranı e- Posta cevaplama (ortak) kullanımı	Yeni oluşturulan yanıtla-ilet ve gelen-giden ikonları e-Posta ekranına ve ilişkili l eklenmesi sağlandı.  Detaylı bilgi için tıklayın .
4	Firma ilişkili kayıtlar için e-Posta gönderimi	Firma ilişkili kayıtlar>e-postalar grid'i üzerindeki e-Posta İşlemleri yanıtla-ilet s  Detaylı bilgi için tıklayınız .
5	Bildirim kuralları ekranının kullanımı	Tanımlar>Diğer>Bildirim Kuralları sekmesi eklenmiştir. Tanımlar>Güvenlik>Rc eklenmiştir.  Detaylı bilgi için tıklayınız .
6	E-Postalar ekranının menü olarak eklenmesi	Bölümler>e-Postalar ekranı oluşturuldu. Tanımlar>Güvenlik>Roller menüsüne eklenen kayıt ismi alanında kişi ve firma için isim; destek kaydı, aktivite, fırsat gösterilmesi sağlandı. Epostalar ekranında grid'in aksiyonlar kolonunda (üç no işlemlerinin gösterilmesi sağlandı.  Detaylı bilgi için tıklayınız .
7	Teklif menüsüne tıklandığında Lookup alanlardaki read only durumuna göre teklif liste ekranı ve yeni teklif ekleme süresi yavaş çalışmakta	Teklif menüsüne tıklandığında Lookup alanlardaki read only durumuna göre tel işlemlerinin hızlanması sağlanmıştır.
8	Teklif menüsünde hızlı ürün ekleme ekranının eklenmesi	Teklif ürün liste ekranında hızlı ürün ekleme ekranının gelmesi sağlanmıştır.  Detaylı inceleme için tıklayınız .
9	Sistem tercihleri parametreler kısmına site erişim adres bilgisi eklenmesi	Sitem tercihleri 065 'Crm Site Erişim Adresi' parametresinin eklenmesi sağlan
10	Teklifler menüsündeki detaylar tabında yer alan 'Kayıt Tipi' alanı için boş ön değer atanabilmesi talep edilmektedir.	Teklifler menüsündeki detaylar tabında yer alan 'Kayıt Tipi' alanı için boş ön de
11	Kişiler menüsü excel şablonunda Shipment_Code alanı eklenmesi	Kişiler menüsünde excel şablonuna Shipment_Code (1-2-3) alanların eklenmes

Sürümde Yer Alan İyileştirmeler

Sıra No	Tanım	Açıklama
1	Dashboard - Pivot tabloda toplam tutar bilgisi kapatıldığında Logo Web ara yüzünde görüntülenmekte	Designer üzerinde Dashboard ve Pivot tablo da ka web arayüzünde kapatılması sağlanmıştır.
2	Designer şablon detay alanın daha geniş olması gerekmektedir.	Designer.exe uygulamasında şablon detay ekran a
3	Kişiler menüsünde excel dosyasından adres aktarımı yapılamamaktadır.	Kişiler menüsünde excel dosyasından adres aktarı

4	Kolon sakla ile liste görünümünden kaldırılan kolonların bilgisi kolon başlıklarında işaretli kalmaktadır.	Kolon sakla ile liste görünümünden kaldırılan kolonların bilgisi kolon başlıklarında işaretli kalmaması ve liste görünümünden kaldırılması sağlanmıştır.
5	Teklif kaydında favorilere eklenen rapor şablonlarının hepsinde Teklif şablonu raporu açılmaktadır.	Teklif kaydında favorilere eklenen rapor şablonları açılmamıştır.
6	Ekstra alanlar listview kolonlarına eklenerek filtreleme yapıldığında boş alanlar seçeneği gelmemektedir.	Ekstra alanlar listview kolonlarına eklenerek filtreleme seçeneğinin gelmesi sağlanmıştır.
7	Winproposal üzerinde teklife ürün eklenirken listedeki ilk ürün default seçili geliyor.	Winproposal üzerinde teklife ürün eklenirken listedeki ilk ürün seçili sağlanmıştır.
8	Winproposal uygulamasındaki Erp alanlarında veri görüntülenememektedir.	Winproposal uygulamasındaki Erp alanlarında veri görüntülenmesi sağlanmıştır.
9	j- Platform entegrasyonunda LogoCRMIntegrationWizard uygulaması ile malzeme aktarımı yapılamamaktadır.	j-Platform entegrasyonunda LogoCRMIntegrationVizualizasyon uygulamasının kullanılması sağlanmıştır.
10	Teklif içerisinde mevcut bir firma seçimi varken yeni firma eklendiğinde açılan ekrandaki eklenen adres bilgisi kaybolmaktadır.	Teklif içerisinde mevcut bir firma seçimi varken yeni firma eklendiğinde açılan ekrandaki eklenen adres bilgisinin kayıtlı olması sağlanmıştır.
11	WinProposal uygulamasında Görünümü Özelleştir işlemi yapıldığında nesne başvurusu hatası alınmaktadır.	WinProposal uygulamasında Görünümü Özelleştir işlemi yapıldığında nesne başvurusu hatasının alınmaması sağlanmıştır.