

# e-İrsaliye Uygulaması Destek Dokümanı

e-İrsaliye Uygulaması ile ilgili ayrıntılı bilgiye bu dokümandan ulaşabilirsiniz.

e-İrsaliye Uygulaması ile ilgili destek dokümanı bilgileri aşağıdaki şekildedir:

Tanım	Açıklama
Ürün Grubu	[X] Netsis 3 Enterprise [X] Netsis 3 Standard [X] Netsis 3 Entegre
Kategori	[X] Yeni Fonksiyon
Modül	Fatura
Versiyon Önkoşulu	9.0.15 Onaylı Versiyon
Gerekli Dosyalar	9.0.15 Seti Dosyaları
Gerekli Lisans	E-fatura ve E-irsaliye

## E-İrsaliye İşlemleri

### E-İrsaliye Hakkında

487 Sıra Numaralı Vergi Usul Kanunu Genel Tebliği ile yürürlüğe giren e-İrsaliye Uygulaması, yaygın olarak kullanılan belgelerden biri olan irsaliyenin Gelir İdaresi Başkanlığı tarafından belirlenen standartlara uygun olarak elektronik belge olarak düzenlenmesi, elektronik ortamda iletilmesi, muhafaza ve ibraz edilmesini kapsayan uygulamadır. Önceden tanımlanmış kullanıcıların UBL-TR standardında ve elektronik belge olarak düzenledikleri irsaliyeleri, belirlenen veri aktarım protokolü aracılığı ile gönderen taraftan alıcı tarafa iletimini sağlayan mesajlaşma alt yapısıdır. E-İrsaliye düzenlemek isteyen mükellefler, sadece sistemde tanımlı olan alıcılara irsaliye düzenleyebilir. Aynı şekilde E-İrsaliye almak isteyen mükellefler de sadece uygulama üzerinden irsaliye düzenleyen mükelleflerden irsaliye alabilirler. Dolayısıyla irsaliye düzenlemek veya irsaliye almak isteyen mükelleflerin karşılıklı olarak sistemde tanımlı olmaları gerekir.

e-İrsaliye Uygulaması zorunlu bir uygulama olmayıp, uygulamadan; 397 Sıra Numaralı Vergi Usul Kanunu Genel Tebliği kapsamında getirilen e-Fatura Uygulamasından yararlanma iznine sahip olan, e-İrsaliye düzenleme ve ileme konusunda gerekli hazırlıklarını tamamlayarak e-İrsaliye Uygulamasına dahil olmak için gerekli başvuruyu yapan mükellefler, isteğe bağlı olarak 1/1/2018 tarihinden itibaren e-İrsaliye uygulamasından faydalanabilirler.

Gelir İdaresi Başkanlığı tarafından yayınlanan tebliğe göre, mal hareketlerinin elektronik ortamda düzenli bir şekilde izlenmesi amacıyla; 213 sayılı Vergi Usul Kanununun 230 uncu maddesinin beşinci bendine göre hali hazırda kağıt ortamda düzenlenmekte olan "sevk irsaliyesi" belgesinin, elektronik belge olarak elektronik ortamda düzenlenmesi, alıcısına elektronik ortamda iletilmesi ve elektronik ortamda muhafaza ve ibraz edilmesine ilişkin yapılan düzenlemeler bu maddenin konusunu oluşturur.

Bu Tebliğde düzenlenen E-İrsaliye belgesi, yeni bir belge türü olmayıp, kağıt ortamdaki "sevk irsaliyesi" belgesi ile aynı hukuki niteliklere sahiptir.

Belirtilen tarihten sonra 433 Sıra Numaralı Vergi Usul Kanunu Genel Tebliği'nin 15.inci maddesinde belirtilen uygulamadan (e-Faturanın kağıt çıktısının irsaliye yerine geçer belge olarak kabul edilmesi uygulaması) yararlanılması mümkün değildir.

### Uygulamadan Yararlanma Yöntemleri ve Başvuru Esasları aşağıdaki şekildedir:

- E-Fatura mükelleflerinin , E-İrsaliye kesmeleri gerekir.
- Mükellefler E-İrsaliye Uygulamasından; kendi bilgi işlem sistemlerinin Başkanlık sistemlerine entegrasyonu yoluyla, E-İrsaliye Uygulamasına ait temel fonksiyonların internet üzerinden genel kullanımını sağlamak amacı ile Başkanlık tarafından oluşturulan ve [www.efatura.gov.tr](http://www.efatura.gov.tr) internet adresinde hizmete sunulan GİB Portalı aracılığıyla, başkanlıktan izin almış özel entegratörlerin bilgi işlem sistemleri aracılığıyla, üç yöntemden herhangi birini seçerek yararlanabilir.

**Temel E-İrsaliye Süreci** yapılacak satışlar dolayısıyla E-İrsaliye düzenlenmesi ve karşılığında söz konusu malların kabul veya kısmi kabulü için "E-İrsaliye Yanıtı" düzenlenmesine ilişkin iş akışlarını ve rolleri açıklamak amacıyla hazırlanır.

**Süreç Kapsamı;** her ölçek ve sektördeki alıcı ve satıcıları, her türlü mal satışı nedeniyle E-İrsaliye düzenlenmesini, E-İrsaliyeyi alan tarafın satıcıya E-İrsaliye Yanıtı (receipt advice) düzenleyerek iletmesini kapsar.

#### Taraflar ve Roller

**Gönderici:** E-İrsaliye düzenleyerek alıcıya gönderen taraftır. (Satıcı taraftan farklı olabilir). Düzenlediği belgeyi elektronik ortamda alıcısına iletir.

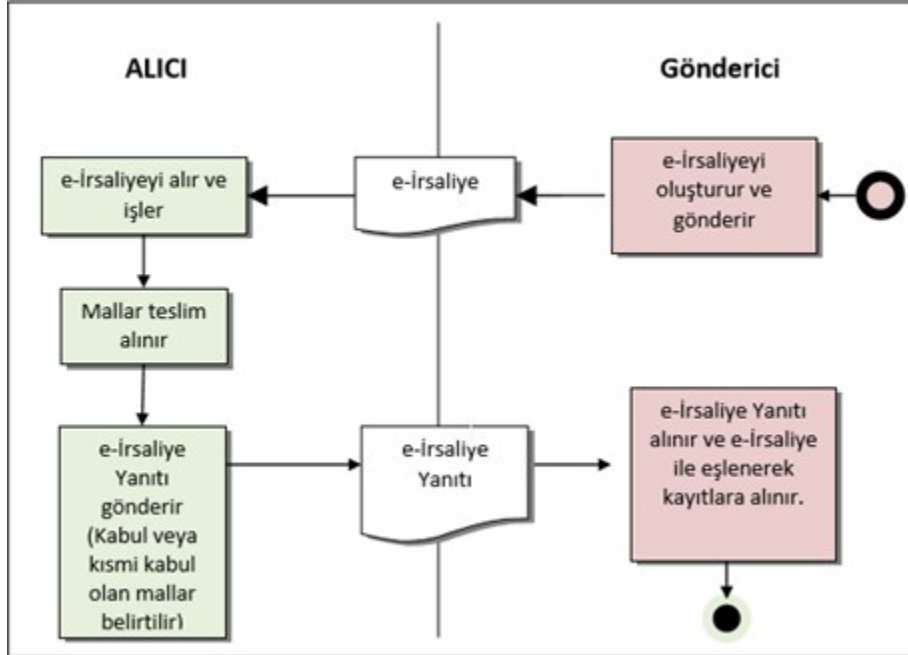
**Alıcı:** Malları teslim alan taraftır. (Satın alan taraftan farklı olabilir). Alıcı malları teslim aldıktan sonra, malların tümünün ya da belli kalemlerinin kabulü/reddi için "E-İrsaliye Yanıtı" belgesi düzenler ve belgeyi elektronik ortamda iletir.

**Tip:** Yanıt oluşturulması zorunlu olmamakla beraber, yanıt malların kabul/reddini bildirmek amacıyla kullanılır. "E-İrsaliye yanıtı" iade işlemleri için kullanılmaz. Mal iadelerinde yeni sevk E-İrsaliyesi düzenlenip, belge elektronik ortamda iletilir.

#### İş Süreci

Temel E-İrsaliye sürecinde aşağıda yer alan iş akışları bulunur:

- Gönderilen E-İrsaliye, E-İrsaliye Yanıtı düzenlenerek yanıtlanır.
- E-İrsaliyede yer alan malların tümünün ya da belli kalemlerinin kabulü, alıcı tarafından "E-İrsaliye Yanıtı" düzenlenerek gerçekleştirilir.



Aktivite Diyagramı

Taraf	Aktivite	Tanım
Gönderici	e-İrsaliye düzenleme ve gönderme	Gönderici alıcıya e-İrsaliye gönderir.
Alıcı	e-İrsaliye alma ve işleme	Alıcı, e-İrsaliyeyi alır ve işler
Alıcı	e-İrsaliye Yanıtı gönderme	Alıcı, teslim alınan malların kabulü veya kısmi kabulü hakkındaki bilgileri içeren e-İrsaliye Yanıtı belgesini Göndericiye iletir.
Gönderici	e-İrsaliye Yanıtı alma	Gönderici aldığı e-İrsaliye Yanıtı ile ilgili e-İrsaliyeyi eşleştirerek kayıtlarına alır.

### Netsis 3 Enterprise ile E-İrsaliye Gönderimi

E-İrsaliye, Lojistik - Satış Bölümünde, Kayıt/Fatura menüsünün altında yer alır. E-İrsaliye uygulamasının fatura kayıt menüsünün altında yer alması için öncelikle Lojistik/Satış-Fatura-E-Fatura İşlemleri-E-Fatura Parametreleri-"E-İrsaliye Kullanılsın" parametresinin işaretlenmesi gerekir.

E-Fatura uygulamasında olduğu gibi, E-İrsaliye de belge birim kodlarına bağlanır. Yukarıdaki ekranda yer alan "E-İrsaliye belge birim kodlarınızı buradan girebilirsiniz" yazısının üzerine çift tıklandığında ekrana gelen "Çoklu Seri Giriş Ekranı" ile birim kodları girilir.

Gelir İdaresinin zorunlu tuttuğu ve aynı zamanda faturalarda da kullanılan üç haneli kodlar, E-İrsaliye uygulamasında da kullanılır. Burada offline olanlar "FYS" ve "GIB" kodlarını kullanırken, online olanlar üç haneli belirledikleri diğer kodları kullanır.

Örneğin; E-Fatura için belge birim kodu olarak "FYS" kullanan bir mükellef, "FYS" dışındaki bir seriden e-Fatura

E-İrsaliye serisi (EIR) birden fazla tanımlanabilir fakat, E-İrsaliye Yanıt Serisi (EYS) bir tane tanımlanır. E-İrsaliye uygulaması, program tarafından Satış İrsaliyesi, DAT (Depolar Arası Transfer) ve Ambar Çıkış Fişi olmak üzere üç tür işlem için desteklenir.

**Satış İrsaliyesi**

MSSQL | DOKUMAN / 0 | Karşıyaka Şubesi (Merkez)

ÜST BİLGİLER KALEM BİLGİLERİ

**Sabit Bilgiler**

Numara: M000000000000035

Cari Kodu:

Tarih: 03.07.2018

Tes. Tarihi: 03.07.2018

Filial Tarih: 03.07.2018

Döv.Baz.T: 03.07.2018

Tipi:

İhr/İth Tipi:

Exp.Ref.No:

Plas. Kod:

Öde. Kodu:

E-İrsaliye: ☒

KDV Dahil: ☐

Bağlantı No: 0

**Farklı Teslimat**

Kod:

İsim:

İlçe: İl:

Değişsin Döviz Fiyatı:

**Cari Bilgileri**

İsim:

Adres:

İlçe: İl:

Vergi Dairesi: Vergi No: TCKN:

Açıklama 1:

Açıklama 2:

Açıklama 3:

**Ek Sahalar**

Açıklama:

Açıklama:

Açıklama:

Açıklama:

Açıklama:

Açıklama:

Açıklama:

Açıklama:

Açıklama:

Açıklama 9999:

Açıklama 10:

Açıklama 11:

Açıklama 12:

Açıklama 13:

Açıklama 14:

Açıklama 15:

Açıklama 16:

Satış irsaliyesini E-İrsaliye olarak oluşturmak için "Üst Bilgiler" ekranında yer alan E-İrsaliye seçeneğinin işaretlenmesi gerekir. E-İrsaliye seçeneği, işlem yapılan carinin E-Fatura mükellefi olması durumunda işaretlenir. Carinin E-Fatura mükellefi olup olmadığı; Lojistik/Satış-Fatura-Kayıt-E-Fatura İşlemleri-E-Fatura Cari Güncelleme ekranındaki kayıtlı kullanıcılar listesinden veya, Finans-Cari-Kayıt-Cari Hesap Kayıtları bölümündeki "Cari Kart 1" sekmesi ekranında yer alan "E-Fatura Mükellefi" bilgisi ile anlaşılır.

[illegible]

## E-İrsaliye Ek Bilgi Girişi

Satış İrsaliyesi kaydedilirken "Toplamlar" ekranına sağ klik tuşu ile gelen "E-İrsaliye Ek Bilgi Girişi" seçeneği

sayesinde, taşıyıcı bilgileri tanımlanır. Bu seçenekteki bilgi alanlarına giriş yapılmadan Tamam



butonuna basılırsa, "Toplu E-İrsaliye Oluşturma" bölümündeki belge için Taslak Oluştur



butonuna

basıldığında, sistem tarafından "Taşıyıcı bilgileri boş bırakılamaz" uyarısı ekrana gelir ve taslak oluşturulamaz.

E-İrsaliye Ek Bilgi Girişi

Plaka No

Sevk Tarihi

04.07.2018

Sevk Saati

16:14:57

Taşıyıcı Bilgileri

Vergi No

İlçe / İl

Ünvan

Ülke Adı

Posta Kodu

Şoför Bilgileri - 1

Adı

Soyadı

Açıklama

T.C. Kimlik No

Şoför Bilgileri - 2

Adı

Soyadı

Açıklama

T.C. Kimlik No

Şoför Bilgileri - 3

Adı

Soyadı

Açıklama

T.C. Kimlik No

Dorse Plakaları

Plaka - 1

Plaka - 2

Plaka - 3

Tamam

İptal

## Toplu E-İrsaliye Oluşturma

İrsaliye Listesi

BELGELER

TASLAKLAR (E-İRSALİYE)

ŞUBE KODU	İRSALİYE NUMARASI	TARİH	CARİ KODU	CARİ İSİM	BRÜT TUTAR	NET TUTAR	KDV	GENEL TOPLAM	DÖVİZ TİPİ	KAYIT
0	EIR00000000000035	04.07.2018	06000	060 CARİSİ	6,3	6,3	0	6,3	TL	NETSİ

<

>

CTRL basılı halde tek tek, SHIFT basılı halde aralık seçilebilmektedir.

Seçili İrsaliye Sayısı: 0



İşlem Özeti

Güncelle

Tümünü Seç

Seçimleri Kaldır

Taslak Oluştur

E-İrsaliye belgesinde "ETTN" numarasının yer alması mevzuat gereği zorunlu tutulur. Bu numara program tarafından otomatik olarak oluşturulur. Belge takibinin yapılması aşamasında önem taşır. E-İrsaliye belgesinde yer alan "QR Kodu" ile "ETTN Numarası" devletin sisteminde eşleşir. Taslak haline gelen belgede düzenleme yapılması istendiğinde ilk olarak Taslak Sil  butonu ile belge iptal edilir. Daha sonra, belge tekrar düzenlenip taslak haline getirilir (Bu aşama belge düzeltme ile ilgili son aşamadır.) Taslak halindeki belgelerde hiçbir sorun yoksa Gönder  butonuna basılır. Böylece doküman, "GIB" e iletilir. Bu aşamadan sonra, belge ile ilgili hiçbir düzeltme işlemi yapılamaz. Her E-İrsaliye tek zarfta "GIB" e gider.

Gönder

⚠ E-Faturada 10 adet belge için 1 adet zarf "GIB" e gönderiliyordu.  
Zarf olarak "GIB" e gönderilen irsaliyeler; Zarf olarak "GIB" e gönderilen irsaliyeler, Lojistik/Satış-Fatura-Kayıt-E-İrsaliye İşlemleri-Giden Kutusu bölümünden takip edilir. Zarf bazında ve İrsaliye bazında görüntülenir.

**İrsaliye Giden Kutusu(Gönderilenler)**

Başlangıç Tarihi: 04.07.2018 Bitiş Tarihi: 06.07.2018 Sorgula

**Zarf Listesi**

ŞUBE KODU	ZARF NUMARASI	TARİH	ZARF TİPİ	CARİ KODU	CARİ İSİM	DURUM	AÇIKLAMA
Gösterilecek kayıt yok							

**Zarf İçeriği**

İRSALİYE NUMARASI	GİB İRSALİYE NUMAR...	TARİH	BASIM YAPILMIŞ

**Sistem Yanıtları**

YANIT NUMARASI	TARİH	DURUM

**İrsaliye Bazlı Liste (Giden)**

Tarih Kısıt Türü: Kayıt Tarihine Göre Basım Durumu: Hepsi Sorgula Excel

İrsaliye Baş. Tarihi: 04.07.2018 İrsaliye Bitiş Tarihi: 06.07.2018 GİB İrsaliye No: Sorgula

**İrsaliye Listesi**

GİB İRSALİYE NUMARASI	NETSİS İRSALİYE NUMARASI	TARİH	KAYIT TARİHİ	CARİ KODU	ÜNVAN	VERGİ NO	BASIM DURUMU	CARİ İLÇE	CARİ İ
Gösterilecek kayıt yok									

**Kalem Listesi**

STOK KO...	STOK ADI	MİKTAR	ÖLÇÜ BİRİMİ	SİPARİŞ NUMARASI	SİPARİŞ TARİHİ

**İşlem Özeti**

Zarf bazında görüntülendiğinde, sistem yanıtları hakkında bilgi alınır. (Şuan için programda yanıt sistemi bulunmamaktadır.) İrsaliye bazında görüntülendiğinde ise, kalem bilgileri hakkında bilgi alınır.  
Zarf olarak "GIB" den gelen irsaliyeler; Zarf olarak "GIB" den gelen irsaliyeler, Lojistik/Satış-Fatura-Kayıt-E-İrsaliye İşlemleri-Gelen Kutusu (E-İrsaliye İşlemleri) bölümünden takip edilir. Zarf bazında ve İrsaliye bazında görüntülenir.



İrsaliye Gelen Kutusu

Başlangıç Tarihi 04.07.2018

Bitiş Tarihi 06.07.2018

Sorgula

Zarf Listesi

ŞUBE KODU	ZARF NUMARASI	TARİH	ZARF TİPİ	CARİ KODU	CARİ İSİM	VERGİ NO	DURUM	AÇIKLAMA
Gösterilecek kayıt yok								

Zarf İçeriği

GİB BELGE NUMARASI	TARİH	ZARF NUMARASI	BASIM YAPILMIŞ

Sistem Yanıtları

YANIT NUMARASI	TARİH	DURUM

İrsaliye Bazlı Liste (Gelen)

Tarih Kısıt Türü Kayıt Tarihine Göre

Basım Durumu Hepsini

Sorgula

Excel

İrsaliye Baş. Tarihi 04.07.2018

İrsaliye Bitiş Tarihi 06.07.2018

GİB İrsaliye No

İrsaliye Listesi

GİB İRSALİYE NUMARASI	NETSİS İRSALİYE NUMARASI	TARİH	KAYIT TARİHİ	CARİ KODU	UNVAN	VERGİ NO	BASIM DURUMU	CARİ İLÇE	CARİ İL
Gösterilecek kayıt yok									

Kalem Listesi

STOK KO...	STOK ADI	MİKTAR	ÖLÇÜ BİRİMİ	SİPARİŞ NUMARASI	SİPARİŞ TARİHİ

İşlem Özeti

Zarf bazında gelen E-İrsaliye ekranında tarih aralığı kısıtı verilerek, gelen irsaliyeler zarf bazında sorgulanır ve görüntülenir. Yanıt vermek için, irsaliye bazında gelen E-irsaliye ekranı kullanılır. Buradaki listede yer alan E-İrsaliye, üzerinde çift tıklanarak seçildiğinde, sağ klik tuşu ile ekrana gelen uygulama yanıt seçeneklerinden (kabul/red, kalem bazında) biri seçilir. "Kabul/Red" seçeneği tüm ürünleri kabul/reddetmek için, "Kalem Bazında" seçeneği ise, irsaliyedeki kalemlerden bir/birkaç tanesinin kabul/red durumu halinde kullanılır.

**İrsaliye Bazlı Liste (Gelen)**

Tarih Kısıt Türü: Kayıt Tarihine Göre Basım Durumu: Hepsi

İrsaliye Baş. Tarihi: 04.06.2018 İrsaliye Bitiş Tarihi: 06.07.2018 GİB İrsaliye No:

Sorgula Excel

GİB İRSALİYE NUMARASI	NETSİS İRSALİYE NUMARASI	TARİH	KAYIT TARİHİ	CARİ KODU	ÜNVAN	VERGİ NO	BASIM DURUMU	CARİ İLÇE
EIR2018000000021		25.06.2018	25.06.2018 17:13:49		0 NOLU SUBE - 2017			KONAK
EIR2018000000019		25.06.2018	25.06.2018 14:04:15					KONAK
EIR2018000000017		25.06.2018	25.06.2018 09:21:57					KONAK
EAF2018000000001		22.06.2018	25.06.2018 09:16:01					KONAK
EDT2018000000001		22.06.2018	22.06.2018 14:05:10					KONAK
EIR2018000000013		22.06.2018	22.06.2018 11:48:51					KONAK
EIR2018000000011		21.06.2018	21.06.2018 16:59:53					KONAK
EIR2018000000005		20.06.2018	20.06.2018 15:45:35					KONAK

**Kalem Listesi**

STOK KO...	STOK ADI	MİKTAR	ÖLÇÜ BİRİMİ	SİPARİŞ NUMARASI	SİPARİŞ TARİHİ
SY2013	SY2013 stok TÜRKÇE	2	C6	T00000000000710	25.06.2018

İşlem Özeti

Kabul/Red yanıt seçeneği işaretlendiğinde, açıklama bilgisi girilen bir ekran görüntülenir.

**Kabul Nedeni Açıklaması**

Yanıt Numarası: EYS2018000000016

Açıklama: Tüm Ürünler Kabul Edilmiştir.

Tamam İptal

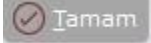
**Ret Nedeni Açıklaması**

Yanıt Numarası: EYS2018000000016

Açıklama: Tüm Ürünler Red Edilmiştir.

Tamam İptal

Buradaki yanıt numarası ve açıklama alanı, program tarafından otomatik olarak ekrana gelir. Tamam



butonuna basıldığında, karşı tarafa yanıt gider. (Şuan için programda yanıt görüntüleme sistemi bulunmamaktadır.)

Kalem bazında yanıt seçeneği işaretlendiğinde, irsaliye yanıt ekranı görüntülenir.

**İrsaliye Yanıt Ekranı**

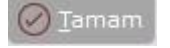
İrsaliye Bilgileri  
İrsaliye Numarası: EIR2018000000021 Tarih: 25.06.2018 Saat: 00:00:00  
Gönderen VKN/TCKN: Gonderen Ünvanı: 0 NOLU SUBE - 2017

Yanıt Bilgileri  
Yanıt Numarası: EY20180000000016 Yanıt Tarihi: 05.07.2018 Yanıt Saati: 11:35:47  
Teslim Eden Ad Soyad: Teslim Alan Ad Soyad:

SIRA NO	STOK ADI	İRS. MİKTAR	İRS. ÖLÇÜ BR.	KABUL EDİLMİYEN / HASARLI MİKTAR	ÖLÇÜ BR.	EKSİK MİKTAR	ÖLÇÜ BR.	FAZLA MİKTAR	ÖLÇÜ BR.	TESLİM ALINAN MİKTAR	ÖLÇÜ BR.	AÇIKLAMA
1	SY2013 esk TURKEÇ 7		CS	0		0	CS	0		0	CS	7

Tamam İptal

Bu ekrana kabul edilmeyen/hasarlı miktar girişi ve teslim alınan miktar bilgisi girişi yapılır ve Tamam butonu ile işlem sona erer. İrsaliye için daha önce yanıt verilmişse, sistem yeni bir yanıtı izin vermez.



## Dizayn

Genel-Dizayn Modülü-Kayıt-Dizayn Bölümü girişi ile ekrana gelen "Dizayn Kayıtları" ekranında dizayn tipi "E-İrsaliye Basım" olarak belirlenir.

**Dizayn Kayıtları**

MSSQL | DOKUMAN / 0 | Kargiyaka Şubesi (Merkez)

İSİM

Dizayn Adı: EIRS Dizayn Tipi: E-İrsaliye Basım

Açıklama: Görsel Dizayn

Modül/E-Posta: ☒ Modül ☐ E-Posta PDF Dosyası Olarak Dışarı Al E-fatura Carileri İçin de Basım Yapılabilir

NO	DIZAYN ADI	TIP	AÇIKLAMA
2.283	EIRS	E-Fatura Basım	Efatura Dizayn
2.284	EIRS	E-Fatura Basım	Efatura Dizayn
2.285	EIRS	E-Fatura Basım	Efatura Dizayn
2.286	EIRS	E-Fatura Basım	Efatura Dizayn
2.287	EIRS	E-Fatura Basım	Efatura Dizayn
2.288	EIRS	E-Fatura Basım	Efatura Dizayn
2.289	EIRS	E-Fatura Basım	Efatura Dizayn
2.290	EIRS	E-Fatura Basım	Efatura Dizayn
2.291	EIRS	E-Fatura Basım	Efatura Dizayn
165	EPOST	Müşteri Siparişleri	ji
145	EPOSTA	Satış Faturaları	fatura e posta
155	EPOSTSIP	Müşteri Siparişleri	SS
4	ESRA	Satış Teklif	PETES WORD DIZAYNI
142	ESRAFAT	Satış Faturaları	ESRA
143	ESRATEK	Satış Teklif	SS
90	EURFEM	Müşteri Siparişleri	PROFORMA EURO
123	FATMUH	Satış Faturaları	ELMOR SATIŞ FATURASI
127	FATT	Satış Faturaları	SS
2.174	FATURAGD	Satış Faturaları	MERKEZÇELİK - HES KABLO SATIŞ FATURASI
68	FATW	Satış İrsaliyeleri	SATIŞ TEKLİF
32	FF	Satış Faturaları	FAT
2.274	GEN	Genel Dekont Makbuzu	sad
129	GENELIRS	Satış İrsaliyeleri	GENEL KULLANILAN İRSALİYE
86	GOR	Satış Faturaları	gor
154	GORDIZ	Müşteri Siparişleri	GORSEL - MUSTERİ SİP
158	GORRES	Müşteri Siparişleri	gorssel dizayn resim
140	GORSEL	Satış Siparişleri	SATICI SİPARİŞ
120	GORSELS	Müşteri Siparişleri	KK
94	GRBRKOD	Satış İrsaliyeleri	Senili Görsel Barkod Dizayn Denemesi

İleri

Dizayn adı ve açıklama bilgisi de girildikten sonra İleri butonuna basılarak dizayn oluşturulur.