

Görsel Dizayn

Görsel Dizayn ile ilgili ayrıntılı bilgiye bu dokümandan ulaşabilirsiniz.

Dizayn modülünde, standart dizaynlara ek olarak görsel şekilde dizayn yapılmasını sağlayan ve "Sürükle-Bırak" şeklinde kullanılan dizayn ekranı, tüm modüllerde kullanılması için desteklendi.

Dizayn Kayıtları

Görsel dizayn tanımlamaları, mevcut dizayn ekranları kullanılarak yapılır. Görsel dizayn araçlarını kullanarak dizayn yapılması için dizayn kayıtlarına "Görsel Dizayn" parametresi eklendi.

Dizayn Kayıtları

İsim

Dizayn Adı: Y_FATURA Dizayn Tipi: Satış Faturaları

Açıklama: YENİ FATURA DIZAYNI

Modül/E-Posta: ☒ Modül ☐ E-Posta

☒ Görsel Dizayn

☐ PDF Dosyası Olarak Dışarı Al

☐ Efatura Carileri İçin de Basım Yapılabilir

≥>

"Görsel Dizayn" parametresi işaretlenen dizayn kayıtlarında kullanılacak veri kümesini seçmek için yeni bir ekrana geçiş yapılır. Bu ekranda, ilgili şablonun hangi dizine hangi isimle kaydedileceği belirlenir. Burada herhangi bir tanımlama yapılmazsa, sistem otomatik olarak "C:\Netsis\ENTERPRISE9\TemelSet\OzelDizayn\" dizini altına .fr3 uzantılı şekilde dizayn oluşturur.

Dizayn Kayıtları [Y_FATURA]

Görsel Dizayn

Şablon Dosya Adı: C:\Netsis\ENTERPRISE9\TemelSet\OzelDizayn\{91FB4154-C8ED-4

Dizayn Data: VW_FATURA

Sıralama: STOK_KODU

☒ Baskı Ön İzleme Yapılsın

≥>

Dizayn Data	Sıralama
> VW_FATURA	STOK_KODU

Bu ekrandaki **Dizayn Data** alanının içinde datada yer alan bütün View'ler listelenir. Dizaynda ihtiyaç duyulan bilgilerin bulunduğu uygun View seçildikten sonra, dizaynın basım sırasının belirlenmesi gerekir. Basım öncesi önizleme yapılması için "Baskı Ön İzleme Yapılsın" seçeneğinin seçilmesi gerekir.

Dizayn Kayıtları [Y_FATURA]

Görsel Dizayn

Şablon Dosya Adı: C:\Netsis\ENTERPRISE9\TemelSet\OzelDizayn\{91FB4154-C8ED-4

Dizayn Data: VW_FATURA

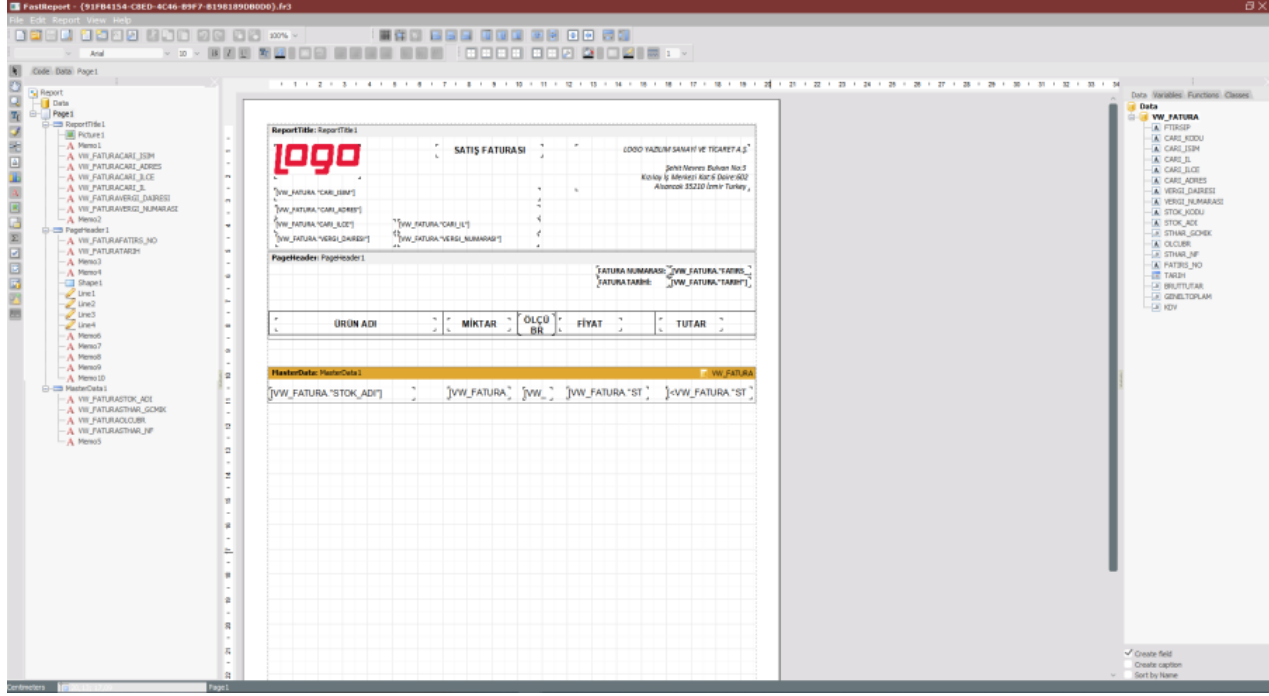
Sıralama: STOK_KODU

☒ Baskı Ön İzleme Yapılsın

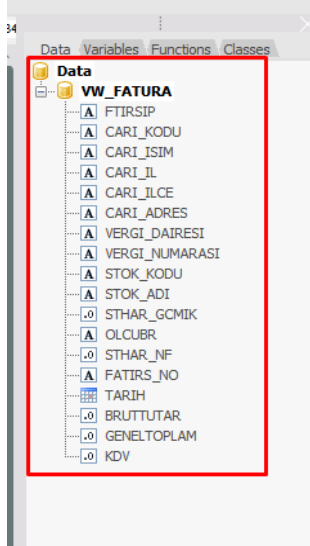
≥>

Dizayn Data	Sıralama
> VW_FATURA	STOK_KODU

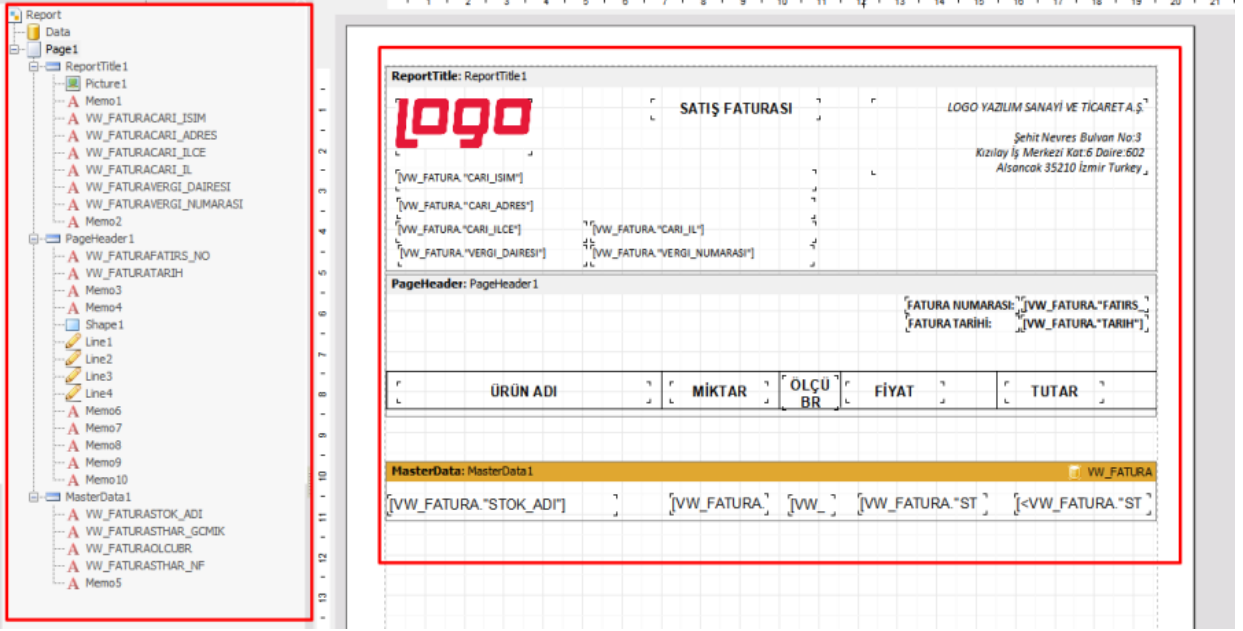
Dizaynın çalışacağı veri kümesi ve listeleme anında sıralama belirlendikten sonra görsel dizayn araçlarının bulunduğu ekrana ilerlenmesi gerekir.



Bu ekranda en sağda bulunan bölüm, dizaynın bağlı olduğu View içinde yer alan veri kolon başlıklarını gösterir. Buradan istenen bilgiler "Sürükle-Bırak" yöntemi ile ana ekrana taşınabilir.

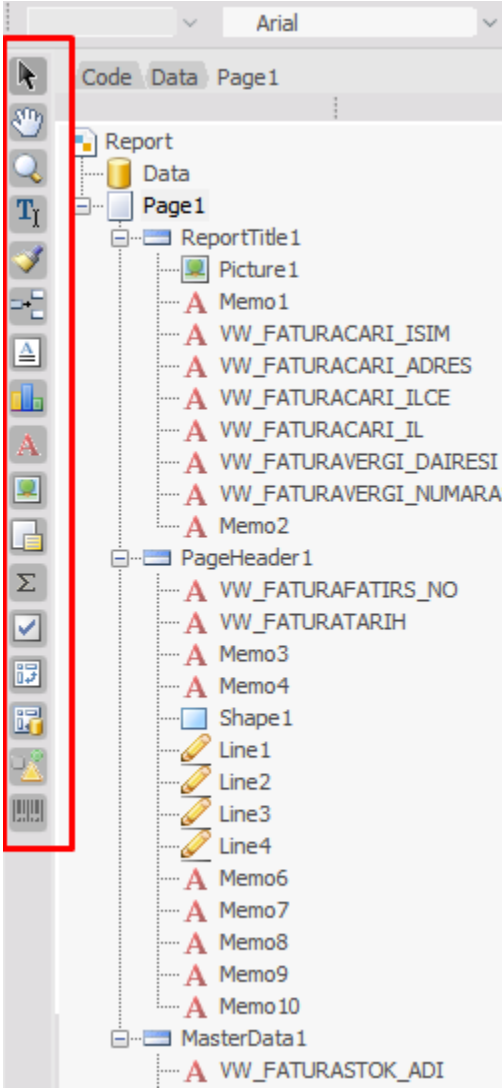


Ortak bölüm, görsel dizaynın oluşturulacağı veri kolonlarının, logonun, metinlerin ve şablon çiziminin yerleştirileceği bölümdür. Orta bölümün hemen yanında görsel dizayna eklenen tüm fonksiyonlar, Viewden alınan ya da elle (Manuel) eklenen bilgiler data altında yer alır. Aynı zamanda bu bilgilerin yazı temaları, renk stilleri, ondalık ayarları, metin kutusunun adlandırılması gibi özelliklerin değişimi "Properties" bölümünden

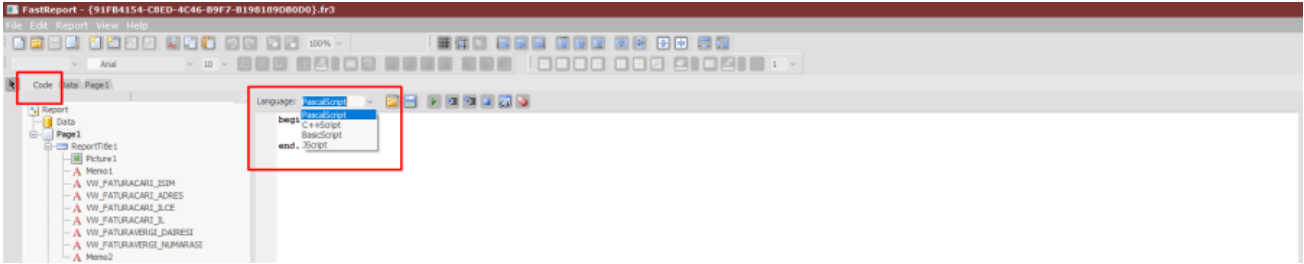


sağlanır.

En solda ise dizaynda kullanılacak metin, resim, şekil, hesaplama, barkod, alt-üst kalem bilgilerinin eklenmesini sağlayan fonksiyonlar bulunur. Aralarından seçim yapılarak, "Sürükle-Bırak" yöntemi ile görsel dizayn şablonu oluşturulur.



Dizaynın arka yapısında çalışması için özel kodlama yapılması sağlanır. Bunun için, ana ekran penceresinde yer alan "Code" bölümünde, istenen dil paketi seçilerek kod yazılabilir.



Gerekli tüm bilgiler dizayn ortamına taşındıktan sonra dizaynın tamamlanması ve kaydedilmesi gerekir. Kayıt işleminden sonra, basımı gerçekleştirilecek belgelerde ilgili dizayn adı seçilerek basım yapılması sağlanır.

Satış Faturasası

MS SQL I

Üst Bilgiler Kalem Bilgileri

Sabit Bilgiler

Numara F000000000000002

Cari Kodu XTEST

Tarih 01.01.2020

Ent.Tarih 01.01.2020

Fili Tarih 01.01.2020

Döv.Bez.T 01.01.2020

Tipi

İhr/İth Tipi

Exp.Ref.No

Özel Kod-2

Açıklama

R. Fat. No F002020000000002

KDV Dahil

Bağlantı No 0

Fiyat Tarihi 01.01.2020

Farklı Teslimat

Kod XTEST

İsim DİLEK DİLAVER

İlçe KARABAĞLAR

İl İZMİR

Değişim Fiyat

Cari Bilgileri

İsim DİLEK DİLAVER

Adres FAHRETTİN ALTAY MAHALLESİ

İlçe KARABAĞLAR

İl İZMİR

Vergi Dairesi KONAK

Vergi No 1234567890

TCKN

Açıklama 1

Açıklama 2

Açıklama 3

Fk Sahalar

Dizayn Sorgulama

Dizayn Tipi 1

Dizayn Adı Y_FATURA

Açıklama YENİ FATURA DIZAYNI

Yazıcı Kodu

Baskı Ön İzleme

Tamam İptal

FATURA NOTU 1

FATURA NOTU 2

Açıklama

Açıklama

Po No

Product Note

Customer Note

LOGO

SATIŞ FATURASI

LOGO YAZILIM SANAYİ VE TİCARET A.Ş.

Sabit Nesnes Bulunan No:3
Kızılay İş Merkezi Kat:6 Daire:602
Atıncalık 35210 İzmir Turkey

DİLEK DİLAVER

FAHRETTİN ALTAY MAHALLESİ

KARABAĞLAR

KONAK

İZMİR

1234567890

FATURA NUMARASI: F000000000000002

FATURA TARİHİ: 01.01.2020

ÜRÜN ADI	MİKTAR	ÖLÇÜ BR.	FİYAT	TUTAR
CAP150 A040 K.VELKRO DISK	2.000,00	AD	0,64	1.289,02
CAP150 A120 K.VELKRO DISK	1.000,00	AD	0,54	542,90
CAP115 A180 K.VELKRO DISK	1.000,00	AD	0,37	371,72
CAP150 A180 K.VELKRO DISK	1.000,00	AD	0,54	542,90
CAP150 A220 K.VELKRO DISK	1.000,00	AD	0,54	542,90
CAP115 A320 K.VELKRO DISK	4.000,00	AD	0,37	1.486,89
CAP115 A400 K.VELKRO DISK	1.500,00	AD	0,37	557,58
CAP150 A400 K.VELKRO DISK	500,00	AD	0,54	271,44
CAP115 C060 K.VELKRO DISK	1.000,00	AD	0,48	481,37
CAP115 C080 K.VELKRO DISK	1.000,00	AD	0,48	481,37
CAP115 C100 K.VELKRO DISK	1.000,00	AD	0,48	481,37
CAP115 C320 K.VELKRO DISK	1.000,00	AD	0,48	481,37
CAP115 C800 K.VELKRO DISK	1.000,00	AD	0,48	481,37

Uygulama Detayları İçin Tıklayınız:

<https://www.youtube.com/watch?v=iLJsM8P5RWc&t=1s>

<https://www.youtube.com/watch?v=HbjbeX22dI8&t=2s>

<https://www.youtube.com/watch?v=L8s9UzvZWyg&t=2s>

https://www.youtube.com/watch?v=_Vrb6gb1gUI