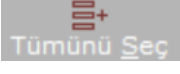
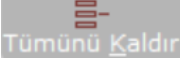
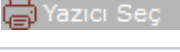
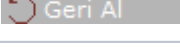
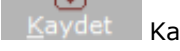


Toplu Yazıcı Atama

Toplu Yazıcı Atama işlemi, Genel Bölümü'nde İşlemler/Dizayn Modülü menüsünün altında yer alır. Toplu Yazıcı Atama, dizaynlara atanan yazıcıların görülüp, toplu olarak değiştirilmesi için kullanılan bölümdür.

Toplu Yazıcı Atama ekranında yer alan alanlar ve içerdiği bilgiler şunlardır:

Toplu Yazıcı Atama Ekranı	
 Tümünü Seç	Gridde dizaynlara atanan yazıcıların hepsinin seçilmesi için kullanılan butondur.
 Tümünü Kaldır	Gridde seçilen yazıcıların tümünün seçiminin kaldırılması için kullanılan butondur.
 Yazıcı Seç	"Yazıcı Ayarları" ekranından yazıcı seçmek için kullanılan butondur.
 Geri Al	Son yapılan işlemin geri alınması için kullanılan butondur.
 Kaydet	İşlemin kaydedilmesi için kullanılan butondur.