


# Tartım Bilgilerinden Belge Oluřturma

Tartım Bilgilerinden Belge Oluřturma, Lojistik - Satıř Blm'nde Kayıt/Kantar-Tartım mensnn altında yer alır. Tartım bilgilerinden irsaliye belgesi oluřturmak iin kullanılan blmdr. Tartım yapılan miktar kadar irsaliye belgesi girilir. Tartım Seimi ve İrsaliye sekmesinden oluřur.

## Tartım Seimi



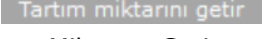
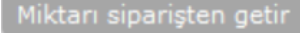

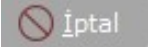
Tartım Bilgilerinden Belge Oluřturma ekranı Tartım Seimi sekmesi bilgileri řunlardır:

Tartım Bilgilerinden Belge Oluřturma Ekranı	
Tartım No	Belge oluřturulacak tartım numarasının girildiėi alandır. Rehber butonu  ile tartım numaraları arasından seim yapılır. Seimi yapılan tartım gridde grntlenir. Fare ile ift tıklanarak seim yapıldıktan sonra ekranın saė alt křesinde yer alan "İleri" butonuna tıklanarak "İrsaliye" sekmesine ilerlenir.

## İrsaliye

Tartım Bilgilerinden Belge Oluřturma ekranı İrsaliye sekmesi bilgileri řunlardır:

Tartım Bilgilerinden Belge Oluřturma Ekranı	
Plaka No	Tartım bilgilerine gre irsaliye plaka numarasının otomatik olarak getirildiėi alandır. Rehber butonu  ile, plaka numaralarına ulařılır.
Belge Tipi	Tartım bilgilerine gre belge tipinin otomatik olarak getirildiėi alandır.
Numara	Tartım bilgilerine gre irsaliye numarasının otomatik olarak getirildiėi alandır.
Tarih	Oluřturulacak belge tarihinin girildiėi alandır.
e-İrsaliye Oluřturulsun	e-İrsaliye oluřturulması istendiėinde kullanılan seenektir. İřaretlendiėinde, ařaėıda yer alan "e-İrsaliye Bilgi Giriři" yazısının zerine tıklanarak "e-İrsaliye Ek Bilgi Giriři" ekranına ulařılır.
Tartım No	"Tartım Seimi" sekmesinde girilen tartım numarasının otomatik olarak getirildiėi alandır. Rehber butonu  ile, tartım numaralarına ulařılır.
Cari Kodu	Tartım bilgilerine gre oluřturulacak irsaliye belgesi iin cari kod girilen alandır. Rehber butonu  ile, cari kodlar arasından seim yapılır.
Stok Kodu	Tartım bilgilerine gre oluřturulacak irsaliye belgesi iin stok kodu girilen alandır. Rehber butonu  ile, stok kodları arasından seim yapılır.
Ek Alan	Tartım bilgilerine gre oluřturulacak irsaliye belgesi iin ek alan bilgisi girilen alandır.
Sipariř No	Tartım bilgilerine gre oluřturulacak irsaliye belgesi iin sipariř numarası girilen alandır. Rehber butonu  ile sipariř numaraları arasından seim yapılır.
Sıra	Tartım bilgilerine gre oluřturulacak irsaliye belgesi iin sıra bilgisi girilen alandır.
<b>Sip. Detay</b> Sipariř Detay	Detaylı sipariř bilgilerinin grntlenmesi iin kullanılan butondur.

Depo Kodu	Tartım bilgilerine göre oluşturulacak irsaliye belgesi için depo kodu girilen alandır. Rehber butonu  ile depo kodları arasından seçim yapılır.
Referans Kodu	Tartım bilgilerine göre oluşturulacak irsaliye belgesi için referans kodu girilen alandır. Rehber butonu  ile referans kodları arasından seçim yapılır.
 Tartım Miktarını Getir	Tartım miktarının otomatik olarak getirilmesi için kullanılan butondur.
 Miktarı Siparişten Getir	Tartım miktarının siparişten getirilmesi için kullanılan butondur. "Tartım Miktarını Getir" butonuna çift tıklandığında, buton ismi "Miktarı Siparişten Getir" olarak görünür.
Fire Oranı	Tartım bilgilerine göre oluşturulacak irsaliye belgesi için fire oranının girildiği alandır.
Miktar	Tartım bilgilerine göre oluşturulacak irsaliye belgesi için miktar girilen alandır.
 Tamam	Girilen bilgilerin kaydedilmesini sağlayan butondur.
 İptal	Girilen bilgilerden vazgeçilmesi durumunda ekrandan çıkmak için kullanılan butondur.