

Hiyerarşi - Detaya İn (Drill Down)

Hiyerarşi oluşturmak için **Ana öğeler** bölümündeki **Boyutlar** kısmındaki **Yeni oluştur** butonuna tıklanır.

Hiyerarşiye eklenmek istenen alanların üzerine tıklanarak tek tek seçilir. Buradan ad, açıklama, boyut rengi ve etiket bilgisi girdikten sonra **Boyut ekle** butonuna tıklanarak hiyerarşi oluşturulur ve **Bitti** seçilir.

Yeni boyutlar oluştur

☐ Tek ☒ Detaya in

Tabloya göre filtrele

Tüm tablolar

şeh

Şehir

Alan:

Bölge Adı

Ülke

Şehir

Ad:

Bölge - Ülke - Şehir

Açıklama:

Hiyerarşi

Boyut rengi

Etiketler:


detaya in


Hiyerarşi


Boyut ekle


Bitti


Hiyerarşi bilgileri hiyerarşinin üzerine tıklanarak görüntülenir.


Alanlar


Ana öğeler


Grafikler



Özel nesneler

 Ara

Boyutlar

Yeni oluştur

Adres
Adres Bilgisi

 Bölge - Ülke - Ş...

Bölge Adı

Cari Adı

Cari Kod

İşe Giriş Tarihi

Hiyerarşi

Bölge - Ülke - Şehir

Hiyerarşi

Boyut türü:
Detaya in

Alanlar:

Bölge Adı

Ülke





Şehir

Boyut rengi

Etiketler

Detaya in

Hiyerarşi



Hiyerarşi grafik üzerinde boyut şeklinde ekleyerek kullanılabilir.

