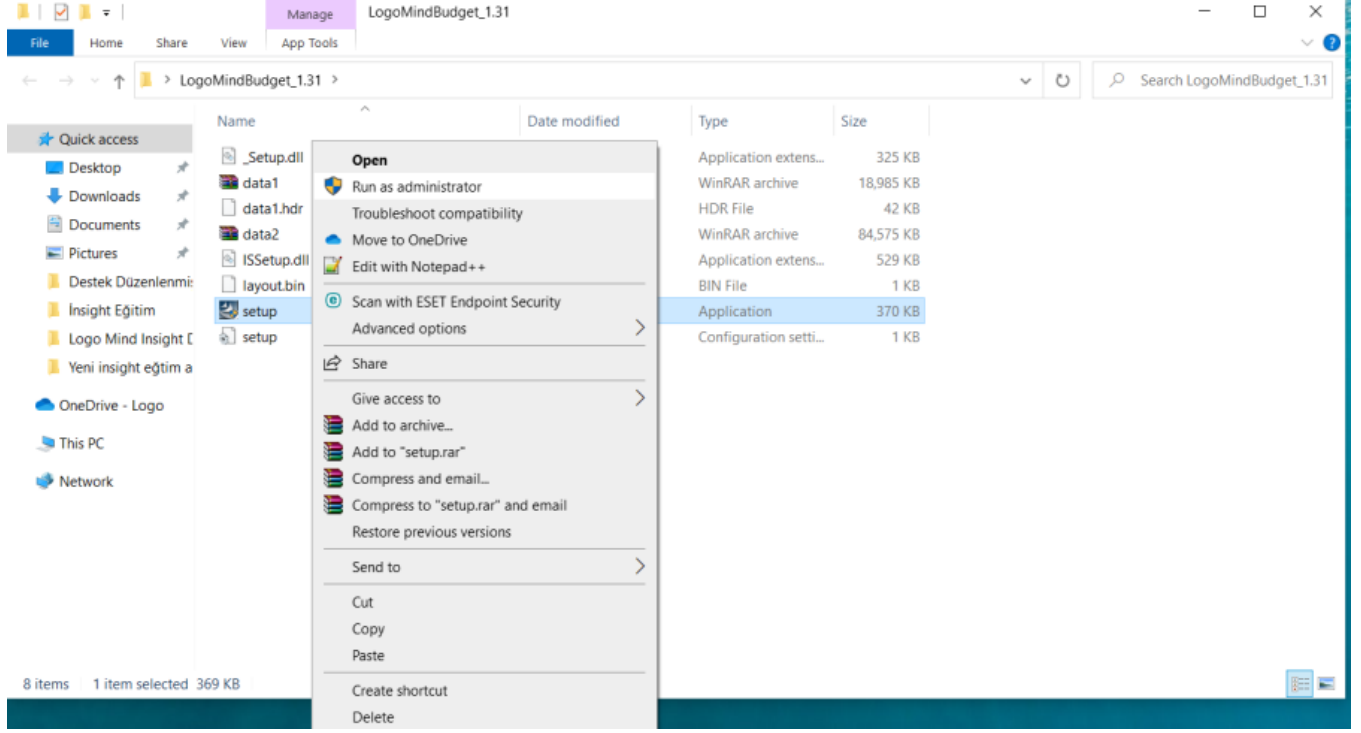


# Logo Mind Budget Kurulum Dokümanı

Kurulum dosyası [FTP](#) üzerinden ilgili dizinden indirilir ve Logosphere üzerinden lisans temin edilir.

Sonrasında setup dosyası üzerinden kurulumla başlanır.

Aşağıdaki gibi kurulum setupu yönetici olarak çalıştırılır.



Lisans bilgileri girilir ve İleri butonuna basıp devam edilir.

**Yükleme Türü**

Lütfen gerçekleştirmek istediğiniz yükleme türünü seçiniz

☒ **Ürün veya Ek Paket Kur**

Lisans Anahtarı

03140

Yapıştır

☐ **Versiyonu Güncelle (v.1.31.00.00)**

☐ **Lisans Yenile**

☐ **Lisans Server Ayarlarını Değiştir**

InstallShield

İleri >

İptal

Aşağıdaki gibi İleri butonuna basılarak kurulumu devam edilir.

**Klasör Seçimi**

Kur, Logo Mind Budget programini asagidaki klasöre yükleyecek.

Bu klasöre yüklemek için İleri'yi tıklatin. Farkli bir klasöre yüklemek için Gözet'i tıklatin ve baska bir klasör seçin.

Hedef Klasör

C:\Program Files (x86)\LOGO\Logo Mind Budget

Gözet...

InstallShield

< Geri

İleri >

İptal

Bayi kodu ve şifresini girdikten sonra İleri butonuna tıklayarak devam edilir.

LOGO Yetkili İş Ortağı Bilgileri




**Ürün**

Lisans Anahtarı 038

**LOGO Yetkili İş Ortağı**

Kullanıcı Kodu \*

Kullanıcı Şifresi \*



\* işaretli alanlar doldurulması zorunlu alanlardır.

Geri İleri İptal

İş ortağı bilgilerinin gösterildiği ekranda **İleri butonuna** tıklayarak devam edilir.

LOGO Yetkili İş Ortağı Bilgileri



**Ürün**

Lisans Anahtarı

038

**LOGO Yetkili İş Ortağı**

Bayi Adı

LOGO YAZILIM (MERKEZ)

Kullanıcı Adı

YAZILIM GELİŞTİRME EKİBİ

Kullanıcı Kodu

uod\_test@logo.com.tr

**LOGO**

\* işaretli alanlar doldurulması zorunlu alanlardır.



Geri

İleri

İptal

Müşteri bilgilerinin gösterildiği ekranda eğer değişiklik yapılmak istenirse Müşteri Bilgilerimde bölümünden değişiklik var diyerek belirtilebilir. Ardından İleri butonuna tıklayarak devam edilir.

Müşteri Bilgileri



**Ürün**

Lisans Anahtarı03

**Müşter**

UnvanıLOGO YAZILIM (MERKEZ)

Telefon No02626798000

AdresGebze Organize Sanayi Bölgesi Teknopark

ÜlkeTÜRKİYE

ŞehirKOCAELİ

İlçeÇayirova

T.C.Kimlik No / Vergi Sicil No6090122074

Vergi DairesiÇankaya

**Müşterimizin iletişim ve/veya nevi bilgisinin güncellenmesini rica ederiz**

Müşteri bilgilerimde

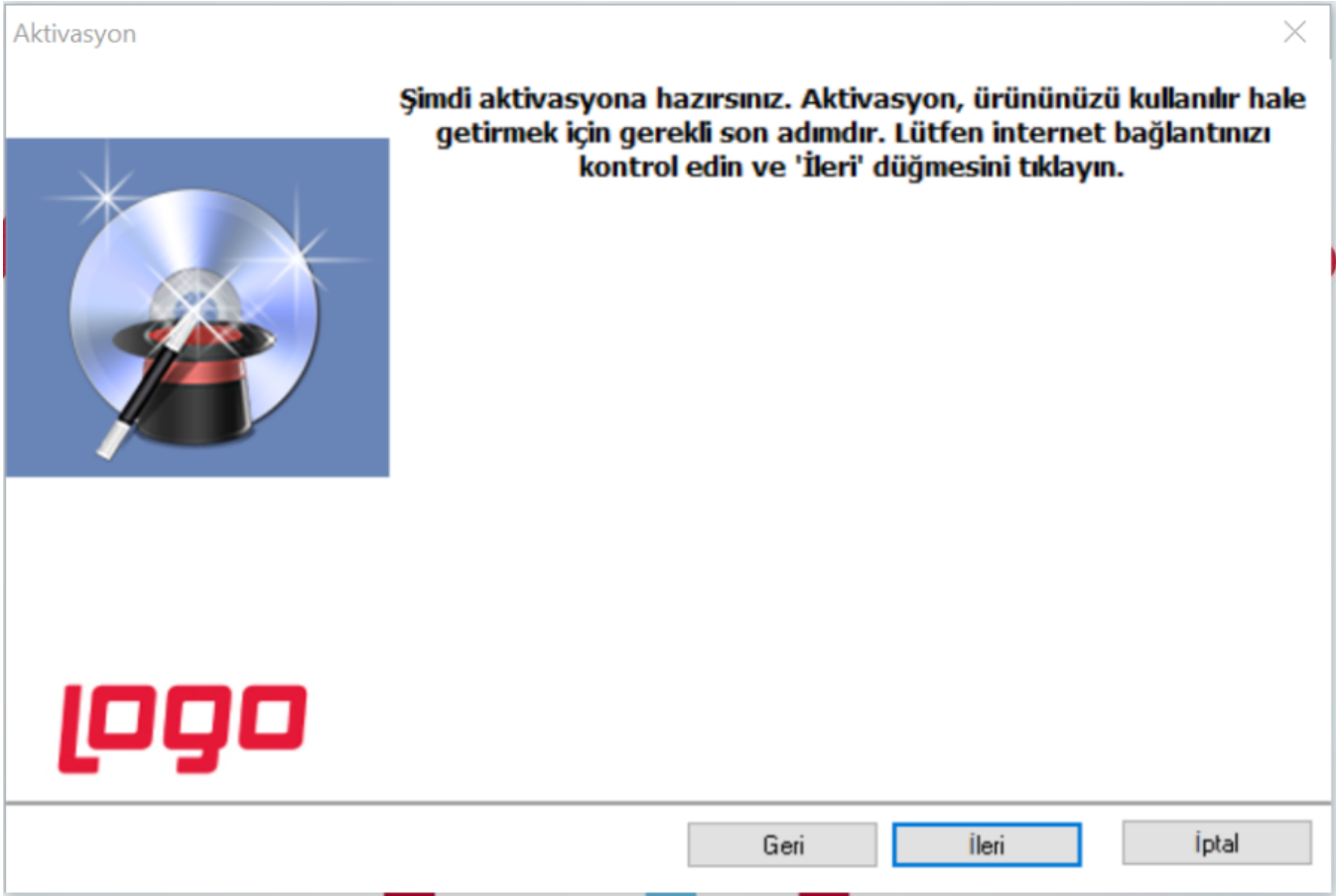
Müşteri irtibat numarası:

Müşteri ilgili kişi adı soyadı:

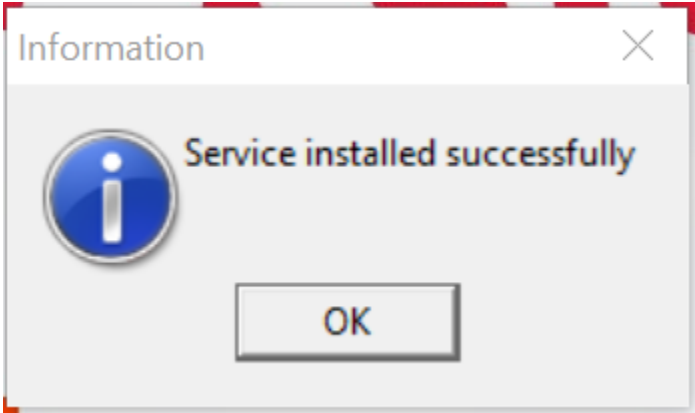
\* işaretli alanlar doldurulması zorunlu alanlardır.

Geriİleriİptal

Aktivasyon işlemi internet bağlantısına ihtiyaç duyar. İnternet var ise İleri butonuna tıklayarak devam edilir.

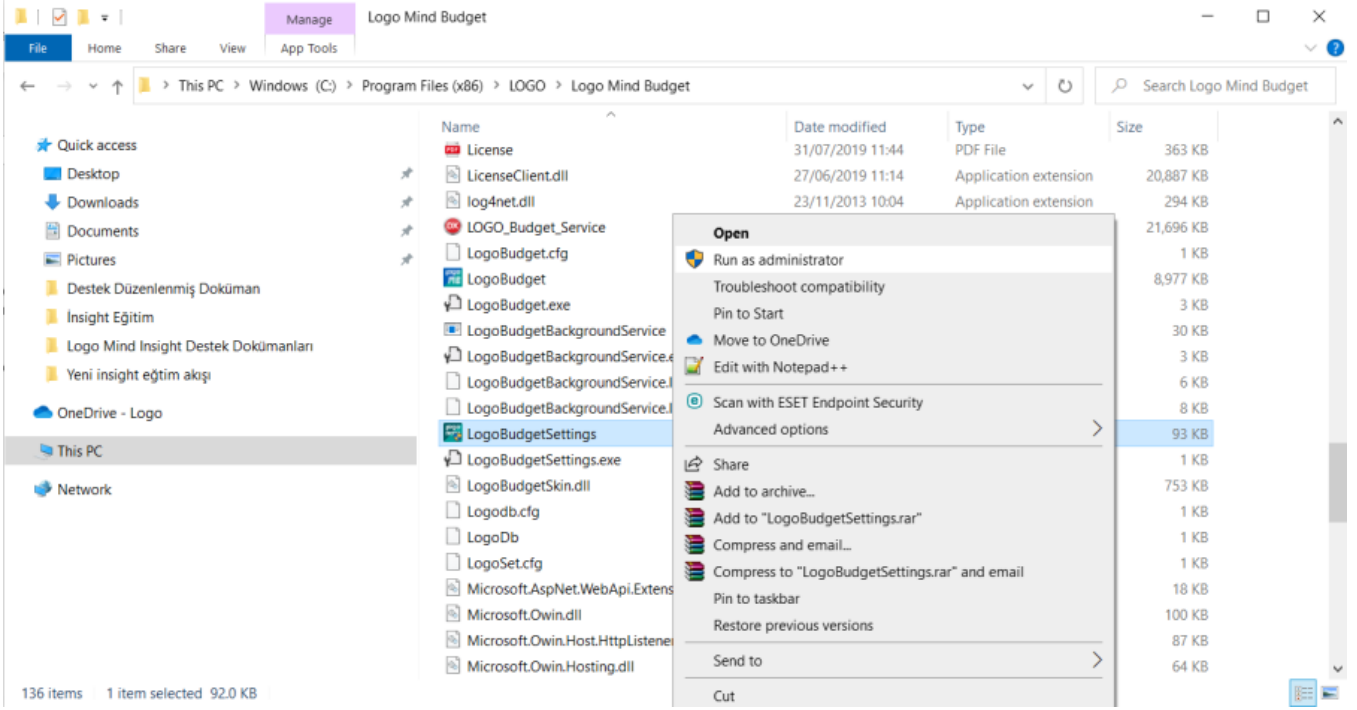


Kurulum başarılı bir şekilde gerçekleştiğinde aşağıdaki bilgi mesajı ekranda yer alır.



Kullanıcı artırımı ya da mail gönderim modülü ile ilgili ek bir anahtar var ise devam ederek girebilir aksi halde Modül aktivasyonu yapmak istiyorum yanındaki onay işareti kaldırılarak kurulum sonlandırılabilir.

Kurulum sonrasında programa giriş yapmadan önce, aşağıdaki dosya konumunda bulunan LogoBudgetSettings yönetici olarak çalıştırılır.



Açılan ekranda aşağıdaki örnek gibi, veritabanı bağlantı bilgileri girilip kaydedilmelidir.

BAĞLANTI AYARLARI

VERİTABANI AYARLARI

YETKİLİ KULLANICI TİPİ

SQL Server Authentica... ▼

KULLANICI ADI

sa

ŞİFRE

....

SUNUCU ADI

.

VERİTABANI ADI

BUTCE\_EGITIM\_2

VERİTABANI TEMİZLEME ZAMANI

00:00

SERVİS ADRESLERİ

BUDGET MANAGER SERVICE

http://127.0.0.1:8067

BACKGROUND SERVICE

http://127.0.0.1:8068

KAYDET

VAZGEÇ

Kurulum sonlandıktan sonra masaüstü üzerinde oluşan kısayol üzerinden uygulamaya erişim sağlanabilir.