

# Ana Sayfa


Sisteme giriş yapan kullanıcının ilk karşılaştığı ekrandır. Bu kısımdan kullanıcı kendi favorilerini oluşturabilir, kısayolları oluşturup düzenleyebilir. Her bir kısayol için renk atanır.

Bu bölümde yapılan tüm ayarlar kullanıcı özelinde olarak tutulmaktadır.

Anasayfa ekranı üç bölümden oluşmaktadır:

## 1. Bölüm

Akış özelinde kısayolların tanımlandığı bölümdür. Varsayılan olarak sistemde tasarlanmış olan son iki sürecin *Sür* *eç Başlat* ve *Üzerimdeki İşler* kısayolları gelmektedir.

Yeni bir kısayol oluşturmak için  ikonuna tıklanır. Bu işlem sonrasında kullanıcıya kısayol tanım ekranı çıkacaktır.


## Gösterim Tipi

**Başlat:** Akış, Form veya Rapor bölümünden seçilen akışın başlatılma kısayolu eklenir. Tıklandığında ilgili tipteki akış başlatılır.











**Üzerimdeki İşler:** Sadece akış bölümünden seçilen akışın *üzerimdeki işler* kısayolu eklenir. Tıklandığında ilgili sayfaya yönlendirir.




### 3. Bölüm



Portaldeki tüm süreçler için *Başlattığım İşler* kısayol olarak gelmektedir. Yeni bir kısayol oluşturmak için  ikonuna tıklanır. Bu işlem sonrasında kullanıcıya Zaman Aşımı ve Dahil Olduğum İşler bölümleri ekleyebilecekleri ekran gelir.




**Başlattığım İşler**

 test (1414)	28 Ekim 2022 15:03
test_10/28/2022, 3:03:41 PM	
Başlatan Kullanıcı : Hasret TIRNIO → Son İşlem Yapan Kullanıcı :	
	
 test (1413)	28 Ekim 2022 14:41
test_10/28/2022, 2:41:08 PM	
Başlatan Kullanıcı : Hasret TIRNIO → Son İşlem Yapan Kullanıcı :	
	
 Masraf Formu (1412)	21 Ekim 2022 15:15
Masraf Formu_10/21/2022, 3:15:53 PM	
Başlatan Kullanıcı : Hasret TIRNIO → Son İşlem Yapan Kullanıcı :	
	
 Araç Talep Formu (1411)	21 Ekim 2022 11:50
Araç Talep Formu_10/21/2022, 11:50:18 AM	
Başlatan Kullanıcı : Hasret TIRNIO → Son İşlem Yapan Kullanıcı :	
	
 TabloDosyaKopyala (1410)	21 Ekim 2022 10:10
TabloDosyaKopyala_10/21/2022, 10:10:15 AM	
Başlatan Kullanıcı : Hasret TIRNIO → Son İşlem Yapan Kullanıcı :	
	

  5 




**Dahil Olduğum İşler**

Listelenen kayıt bulunamadı.


  10 


**Zaman Aşımı**

Listelenen kayıt bulunamadı.

  10 

[Tümünü Göster >](#)

**Başlattığım İşler:** Kişinin portalda başlatmış olduğu işlerin listelendiği kısımdır. İşin numarasına, başlatılma zamanına ve başlatan kişi bilgisine ve akışa ait işin son durumuna her iş özelinde ulaşılabilir. Bu kısımda en fazla 6 kayıt görüntülenmektedir. Kişi bu kısımdan ilgili işin sağ alt köşesindeki  ikonuna tıklayarak; detayına ulaşabilir, güncel form içeriğini görüntüleyebilir, özel alanlarını görüntüleyebilir veya tüm kayıtlar diyerek ilgili akışa ait başlattığı tüm işlere ulaşabilir.

**Dahil Olduğum İşler:** Kişinin dahil olduğu işlerin listelendiği kısımdır. İşin numarasına, başlatılma zamanına ve başlatan kişi bilgisine ve akışa ait işin son durumuna her iş özelinde ulaşılabilir. Bu kısımda en fazla 6 kayıt görüntülenmektedir. Kişi bu kısımdan ilgili işin sağ alt köşesindeki  ikonuna tıklayarak; detayına ulaşabilir, güncel form içeriğini görüntüleyebilir, özel alanlarını görüntüleyebilir veya tüm kayıtlar diyerek ilgili akışa ait dahil olduğu tüm işlere ulaşabilir.

**Zaman Aşımı:** Akış ayarları bölümünde belirlenen zaman aşımı varsa ve belirtilen zamanda işler tamamlanmadıysa bu bölümde listelenir. Rapor yetkisine sahip kullanıcılar görüntüleme işlemi yapabilirler. Bu kısımda en fazla 6 kayıt görüntülenmektedir. Tüm kayıtlar diyerek ilgili akışa ait dahil olduğu tüm işlere ulaşabilir.