


# B2E (Çalışan Portali)

B2E ana sayfasında kullanıcıya yönelik çeşitli bölümler bulunmaktadır.


Bu sayfada görüntülenecek bölümlerin seçimi Araçlar/Ayarlar/Sistem Ayarları içerisinde B2E Ayarları üzerinden yapılmaktadır.

Portal ana sayfasının bir örneği aşağıdaki gibidir. Burada görülen bölümlerin yerlerin istenilen bölüme tıklayıp sürükleyerek değiştirilebilir.



İnsan Kaynakları Sistemi

Bordro Zarfı İzin İşlemleri Performans Kişisel Bilgiler Onay Taleplerim Organizasyon Şeması ENG Merhaba FATİH BAYAR



**Bekleyen İşlemler**

**Performans İşlemleri**

Performans Değerlendirme işlemlerinizi tamamlayınız... [İşlemler için tıklayınız...](#)

**Mutlu Günler**

**Doğum Günü**

SELİN TARAKÇI 6 Şubat

**Zimmet**

Matzeme Adı	Verildiği Tarih	Geri Alınan Tarih	Miktarı	Açıklama
CEP TELEFONU	1.11.2002		1	

1 kayıt gösteriliyor

**İşe Alım Taleplerim**

Talebin Durumu	Pozisyon	İstenen Eleman Sayısı	İşe Alım Talebi Nedeni	Öngör
Kayıt Bulunamadı				

**İzinli Olanlar**

**Seçilen Dönemde Devamsız Kişi Yok**

Değişim Dönemi: ☒ Bugün ☐ Bu Hafta ☐ Bu Ay

**Anket**

Anket Adı	Açıklama	Bitiş Tarihi	İşlem
Ayakkabı	tryhrt	28.2.2019 10:48:00	<a href="#">Cevapla</a>

**Duyurular**

4.2.2019 Sözleşme Sözleşme Devamını oku >>

**İş İlanlarımız**

İNSAN KAYNAKLARI UZMANI aranıyor.

**Ortak Belgeler**

**TALİMATLAR** İş TANIMLARI [Ana sayfa](#) [İşleri](#) [Pozis](#)

**Haberler**

**Öneri / Şikayet**

**Önerilerim** Değerlendirmelerim

**Yeni Ekle**

Kategori Açıklaması	Konu Başlığı	Öneri Durumu
İNTERİ	iş elbisesi 2	Olumlu
İNTERİ	iş elbisesi	Olumlu

2 kayıt gösteriliyor

## Giriş Yapma

B2E ekranının sağ üst köşesinde bulunan kullanıcı adı ve şifre bölümlerine gerekli bilgiler yazılıp, 'Giriş Yap' tuşuna basarak B2E'ye giriş yapılabilir.

## Duyurular

Şirkette görüntülenmesi istenen duyurular burada listelenir. Yeni duyuru ekleme ve düzenleme ile ilgili detaylar için Duyuru Ekleme bölümüne bakınız.

Duyurular başlık olarak listelenmektedir. Eğer ekleri varsa, yanında ekleri de listelenir. Duyuru ile ilgili detaylar, istenilen duyuruya tıklanarak açılan pencerede bulunabilir. Bu açılan sayfada detaylar görünecektir.

Bu detaylar sayfasından veya Duyuru listesindeki ek linkleri ile ilgili ek dokümanlar indirilebilir.

## Duyurular

4.2.2019  
Sözleşme  
Sözleşme  
Devamını oku >>

## İzin İşlemleri

Kullanıcının incelemesi gereken izin işlemleri var ise, bu bölümde "Bekleyen İşlemler" başlığı altında görüntülenir. İşlemler için tıklayınız yazısına tıklayarak detaylarına gidilebilir. İzin işlemleri ile ilgili detaylı bilgiye İzin İşlemleri bölümünden ulaşılabilir.

## Mutlu Günler

Bu bölümde doğum günleri ve evlilik yıl dönümleri listelenir. Bu kayıtlar aktif çalışanın özlük detaylarına göre oluşmaktadır.

Mutlu günler haftalık, aylık ve günlük olarak görüntülenebilir. Araçlar/Ayarlar/Sistem Ayarları içerisinde B2E Ayarları üzerinden gerçekleştirilmektedir.

## Mutlu Günler

### Doğum Günü

SELİN TARAKÇI

6 Şubat

## Haberler

Araçlar/Ayarlar/Sistem Ayarları içerisinde B2E Ayarları kısmında Haberler için verilmiş olan link aracılığı ile bulunan haberler burada listelenmektedir

## Haberler

Devamını oku >>

18.01.2019 Bakan Pakdemirli Bitki Koruma Ürünleri Takip Sistemi'ni anlattı

Tarım ve Orman Bakanı Bekir Pakdemirli, mart ayı itibarıyla tüm bitki koruma ürünlerini Bitki Koruma Ürünleri Takip Sistemi'ne alacaklarını belirterek, "Sistemle bitki koruma ürünlerinin piyasaya arzı kontrol altına alınmış olacak ve kayıt dışı işlemler tavsiye dışı kullanımların ve illegal satışların önüne geçilecek" dedi

Devamını oku >>

18.01.2019 Yıldırım: 1915 Çanakkale Köprüsü daha erken bitecek  
TBMM Başkanı Binali Yıldırım Çanakkale Köprüsü'nün planlandığı tarihten daha o tamamlanacağını ve 18 Mart 2022'de ulaşma açılacağını söyledi. Binali Yıldırım, "büyük bir müjde büyük bir haber. Çanakkalemiz için ülkemiz için" dedi

Devamını oku >>

18.01.2019 Spot piyasada elektrik fiyatları (18.1.2019)

Spot piyasada bir megavatsaat elektriğin fiyatı yarın için en yüksek 322,28 lira, en düşük 56,69 lira olarak belirlendi

Devamını oku >>

## Kim kimdir

Bu bölümde istenilen çalışan ait detaylara, çalışan arama kutucuğundan seçilerek ulaşılabilir.

Kişinin fotoğrafı, ad, soyad, giriş tarihi, email gibi genel bilgilerinin yanı sıra kısa bir şekilde tahsil bilgileri ve görevleri görüntülenebilir.

## Kim Kimdir

SELİN TARAKÇI



### Genel Bilgi

### Tahsil

### Görevleri



Adı ve Soyadı: SELİN TARAKÇI

Giriş Tarihi: 3.9.2014

E-posta: tugba.karabacak@logo.com.tr

**NOT:** Çoklu işletme altyapısının olduğu durumlarda, bu alana diğer işletme çalışanlarının da bilgileri gelsin, bu

alan işletmeler arası ortak alan olsun denilirse, Araçlar/Ayarlar/Sistem Ayarları içinden "B2E'de 'Tüm İşletmelerdeki "çalışanlara ait bilgiler görünsün (Kim kimdir, mutlu günler, kim yok)" parametresi işaretlenmelidir.

#### İzinli olanlar

Seçilen tarih aralığında izinli olanları görüntülemek için kullanılır. Kişiler ve izin tarihler listelenir.

**İzinli Olanlar**

**Seçilen Dönemde Devamsız Kişi Yok**

Değişim Dönemi: ☒ Bugün ☐ Bu Hafta ☐ Bu Ay

#### İşe Başlayanlar

Seçilen 'Değişim Dönemi' aralığında ise başlayan çalışanlar ve başlangıç tarihleri listelenir. Listedeki kişilere tıklayarak kim kimdir'deki gibi kişi ile ilgili özet bir bilgi görüntülenebilir.

**İşe Başlayanlar**

**Bugün İşe Başlayan Kimse Yok**

Değişim Dönemi: ☒ Bugün ☐ Bu Hafta ☐ Bu Ay

#### Ortak Belgeler

Araçlar/Evrak Ekleme bölümünden eklenmiş olan ortak belgeler listelenir ve buradan belge adına tıklayarak belgeler indirilebilir.

Belgeler, kendilerine atanmış olan belge grubuna göre ayrı ayrı listelenir.

**Ortak Belgeler**

TALİMATLAR


**İŞ TANIMLARI**

Test

[APPLoader.CFG](#)  
[New Microsoft Excel Worksheet.xlsx](#)

#### Fotoğraflar

Araçlar/Fotoğraf Ekleme bölümünden eklenmiş olan fotoğraflar burada sırayla görüntülenir.



#### Bekleyen İşlemler

Bu bölümde çalışanın yapması gereken, onayını bekleyen performans/izin işlemleri görünmektedir. Portlet içerisindeki linklere tıklayarak, sayfa gereken işlemlerin yapılması için yönlendirilmektedir.

**Bekleyen İşlemler**

**Performans İşlemleri**

Performans Değerlendirme işlemlerinizi tamamlayınız... [İşlemler için tıklayınız...](#)

### Duyurular

Şirket içi duyurular yayınlanmaktadır. Duyuru yayın süresi biten duyurular buradan otomatik olarak kaldırılır.

**Duyurular**


4.2.2019  
Sözleşme  
Sözleşme  
[Devamını oku >>](#)

### Anket

Çalışanlar, çalışan portaline giriş yaptıktan sonra kendilerine atanan anketleri takip edebilir, cevaplayabilir.

**Anket**

Anket Adı	Açıklama	Bitiş Tarihi	İşlem
Ayakkabı	tryhrt	28.2.2019 10:48:00	<a href="#">Cevapla</a>



"Cevapla" dindikten sonra çalışanlar Anket Sınav/Anket bölümünde anlatıldığı gibi anketi cevaplayabilir.

### Öneri/Şikayet


Çalışanlar, portale giriş yaptıktan sonra, yeni öneri/şikayet tanımlayabilir, kendi önerileri için diğer çalışanlarının yorumları ve öneri/şikayetlerin uygulamaya alınıp alınamayacağını takip edebilir.

**Öneri / Şikayet**

**Önerilerim** Değerlendirmelerim

**Yeni Ekle**

		Kategori Açıklaması	Konu Başlığı	Öneri Durumu
<a href="#">İncele</a>	<a href="#">Sil</a>	ÖNERİ	iş elbisesi 2	Olumlu
<a href="#">İncele</a>	<a href="#">Sil</a>	ÖNERİ	iş elbisesi	Olumlu



2 kayıt gösteriliyor

### Zimmet

Çalışanlar kendilerine zimmetli malzemeleri görüntüleyebilir.

**Zimmet**

**Zimmetlerim** Bağlı Çalışanların Zimmetleri

İsim	Verildiği Tarih	Geri Alınan Tarih	Miktar	Açıklama
CEP TELEFONU	1.11.2002		1	



1 kayıt gösteriliyor

### **B2E (Çalışan Portalı) Ayarları**

Çalışan portalinde ekranda görünmesi istenen portletlerin görünebilirlik seçenekleri ya da diğer ayarlar IKWEB üzerindeki Araçlar/Ayarlar/Sistem Ayarları menüsünde B2E başlığı altında bulunan aşağıda listelenen alandan


yapılmaktadır.

B2E

B2E hangi dille açılacak ?  
B2E'de Organizasyon Şeması kimden başlasın ?  
Değerlendirme Formuna, Diğer Değerlendiricilerin Değerlendirme Sonuçları Otomatik Gelsin  
Devamsızlık İşlemlerini B2E de Göster  
Eğitim Talebini B2Ede Göster  
Bağlı Personel Eğitim Taleplerini B2E'de Göster  
Bağlı Personel İzin Taleplerini B2E'de Göster  
Fonksiyonel Yönetici, Bağlı Personel İzin Bilgisi Görebilsin  
Kişisel Bilgileri B2E'de Göster  
İzin Planı Kullanılacak  
Mutlu Günlerde Çalışanın Sadece Kendi Bilgilerini Göster  
Mutlu Günler Aylık Olsun Mu?  
B2E Kişisel bilgiler görünümü  
Portal Zaman Aşımı Süresi (dk)  
Bordro Zarfı Gösterim Süresi (dk)  
Bordro Dönemleri Başlangıcı  
Bordro Dönemleri Bitişi  
Bordro Zarfı Gösterimi  
Active Directory ile Login Olunduğunda Kullanıcı İhtifazı  
B2E'de 'Ortak Belgeler'  
B2E'de 'Tüm İşlemlerdeki' çalışanlara ait bilgiler görünsün. (Kim kimdir, mutlu günler, kim yok )  
[Organizasyonel Yetkilendirmeleri görmek için tıklayınız](#)

☒ Türkçe ☐ İngilizce  
☐ Kendisinden ☐ Üst Amirinden ☒ En üst yöneticiden  
☒  
☒  
☒  
☒  
☒  
☒  
☒  
☐  
☒  
☐ Günlük ☒ Haftalık ☐ Aylık  
☐ Düzenlenebilir ☐ Etkisiz ☒ Kaydedildikten sonra etkisiz  
  
  
  
  
☒ Dikey ☐ Yatay  
☐  
☐ İndirilebilir ☒ Görüntülenebilir  
☐ Görünsün ☒ Görünmesin

[B2E'de 'Bordro Zarfı'](#) ☐ Görünsün ☐ Görünmesin ☒ Giriş Yapınca Görünsün  
[B2E'de 'Mutlu Günler'](#) ☒ Görünsün ☐ Görünmesin ☐ Giriş Yapınca Görünsün  
[B2E'de 'Duyurular'](#) ☒ Görünsün ☐ Görünmesin ☐ Giriş Yapınca Görünsün  
[B2E'de 'Kim Kimdir'](#) ☒ Görünsün ☐ Görünmesin ☐ Giriş Yapınca Görünsün  
[B2E'de 'İzinli Olanlar'](#) ☒ Görünsün ☐ Görünmesin ☐ Giriş Yapınca Görünsün  
[B2E'de 'Kim Başladı'](#) ☒ Görünsün ☐ Görünmesin ☐ Giriş Yapınca Görünsün  
[B2E'de 'Ortak Belgeler'](#) ☒ Görünsün ☐ Görünmesin ☐ Giriş Yapınca Görünsün  
[B2E'de 'Haberler'](#) ☒ Görünsün ☐ Görünmesin ☐ Giriş Yapınca Görünsün  
[B2E'de 'Fotoğraflar'](#) ☒ Görünsün ☐ Görünmesin ☐ Giriş Yapınca Görünsün  
[B2E'de 'İş İlanları'](#) ☒ Görünsün ☐ Görünmesin ☐ Giriş Yapınca Görünsün  
[B2E'de 'Zimmet'](#) ☐ Görünsün ☐ Görünmesin ☒ Giriş Yapınca Görünsün  
[B2E'de 'Öneri Ölkayesi'](#) ☐ Görünsün ☐ Görünmesin ☒ Giriş Yapınca Görünsün  
[B2E'de 'Anket'](#) ☐ Görünsün ☐ Görünmesin ☒ Giriş Yapınca Görünsün  
[B2E'de 'Avans Talebi'](#) ☐ Görünsün ☐ Görünmesin ☒ Giriş Yapınca Görünsün  
[B2E'de 'Organizasyon Şeması'](#) ☐ Görünsün ☐ Görünmesin ☒ Giriş Yapınca Görünsün  
[B2E'de 'Taleplerim'](#) ☐ Görünsün ☐ Görünmesin ☒ Giriş Yapınca Görünsün  
[B2E'de 'Onay'](#) ☐ Görünsün ☐ Görünmesin ☒ Giriş Yapınca Görünsün  
[B2E'de 'Bekleyen İşlemler'](#) ☐ Görünsün ☐ Görünmesin ☒ Giriş Yapınca Görünsün  
[B2E'de 'İşe Alım Talebi'](#) ☒ Görünsün ☐ Görünmesin  
[B2E'de 'Kişinin Evrakları'](#) ☒ Görünsün ☐ Görünmesin



Fotoğraf Ekle

B2E Başlığı: İnsan Kaynakları Sistemi

☒ Kaydet