


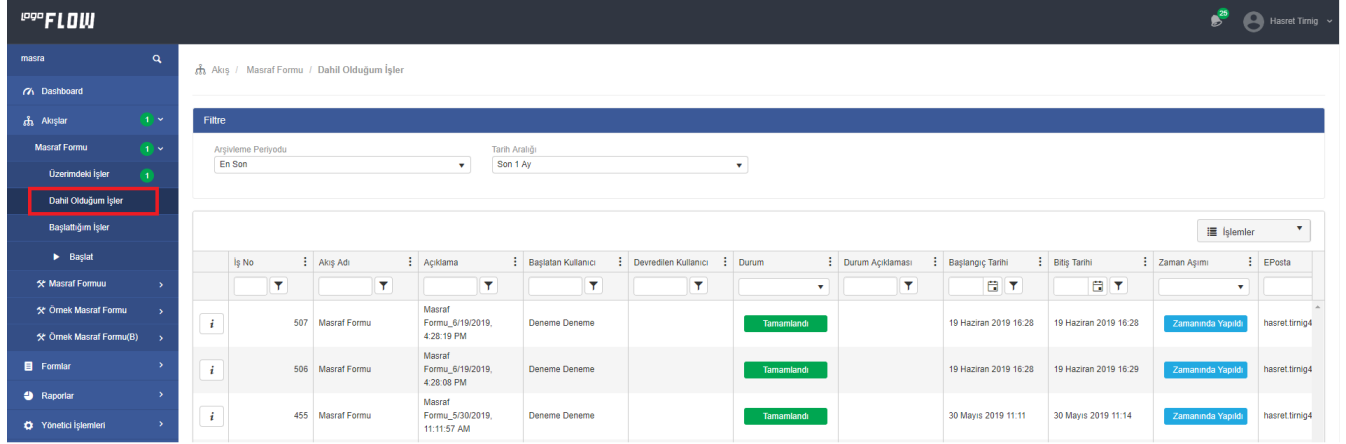
# Dahil Olduğum İşler

Dahil Olduğum İşler sekmesinde; akışın herhangi bir adımında aksiyon (onayla, reddet, revize et vb.) alınmış

işler listelenir. Satır başlarındaki  butonu ile ilgili işin detayına ulaşarak; hangi adımlardan geçtiği, hangi adımlarda form üzerinde ne tür değişiklikler olduğu bilgisini edinebilir.

## Bilgi

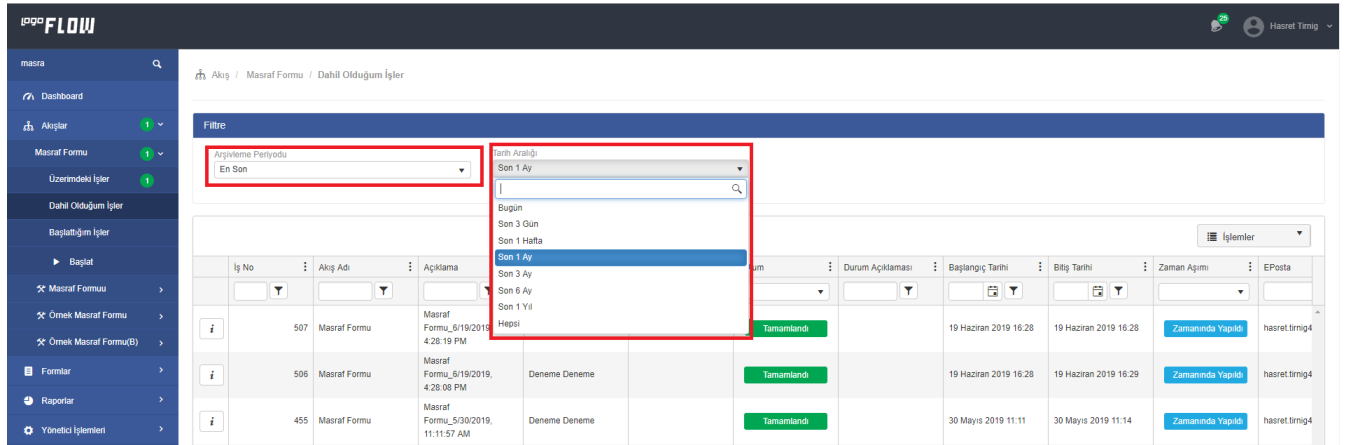
Kişilerin kendi başlatmış oldukları akışlar dahil oldukları bölümünde gösterilmemektedir. Bu işlere [Başla](#) [ttiğim İşler](#) sekmesinden erişilebilir.



İş No	Akış Adı	Açıklama	Başlatan Kullanıcı	Devredilen Kullanıcı	Durum	Durum Açıklaması	Başlangıç Tarihi	Bitiş Tarihi	Zaman Aralığı	EPosta
507	Masraf Formu	Masraf Formu, 6/19/2019, 4:28:19 PM	Deneme Deneme		Tamamlandı		19 Haziran 2019 16:28	19 Haziran 2019 16:28	Zamanında Yapıldı	hasret.tirmig4
506	Masraf Formu	Masraf Formu, 6/19/2019, 4:28:08 PM	Deneme Deneme		Tamamlandı		19 Haziran 2019 16:28	19 Haziran 2019 16:29	Zamanında Yapıldı	hasret.tirmig4
455	Masraf Formu	Masraf Formu, 5/30/2019, 11:11:57 AM	Deneme Deneme		Tamamlandı		30 Mayıs 2019 11:11	30 Mayıs 2019 11:14	Zamanında Yapıldı	hasret.tirmig4

Filtre bölümünde;

Arşivlenmiş akışlar varsa "Arşivleme Periyodu" seçilerek ya da Tarih Aralığı seçilerek kullanıcın başlattığı tüm akışlar filtrelenerek listelenebilir. Tarih aralığı ön değer olarak son 1 ay olarak gelmektedir.



İş No	Akış Adı	Açıklama	Başlatan Kullanıcı	Devredilen Kullanıcı	Durum	Durum Açıklaması	Başlangıç Tarihi	Bitiş Tarihi	Zaman Aralığı	EPosta
507	Masraf Formu	Masraf Formu, 6/19/2019, 4:28:19 PM	Deneme Deneme		Tamamlandı		19 Haziran 2019 16:28	19 Haziran 2019 16:28	Zamanında Yapıldı	hasret.tirmig4
506	Masraf Formu	Masraf Formu, 6/19/2019, 4:28:08 PM	Deneme Deneme		Tamamlandı		19 Haziran 2019 16:28	19 Haziran 2019 16:29	Zamanında Yapıldı	hasret.tirmig4
455	Masraf Formu	Masraf Formu, 5/30/2019, 11:11:57 AM	Deneme Deneme		Tamamlandı		30 Mayıs 2019 11:11	30 Mayıs 2019 11:14	Zamanında Yapıldı	hasret.tirmig4

## Portal Grid Özellikleri

**Alan Adı:** Portaldeki tüm gridlerde olduğu gibi dahil olduğum işler gridinde de listelenen kolonlar kullanıcılar tarafından eklenip çıkarılabilir.

**Lock:** Kolonda yapılabilecek "Kilitleme (Lock)" işlemi ile pasif hale getirilerek gridin en başına sabitlenir.

Bu özelliklere ek olarak her bir kolonun üstüne tıklayarak sıralama işlemi yaptırılabilir veya ilgili kolonların filtre satırlarını kullanarak verileri filtrelenebilir.

### İşlemler:

- **Pdf'e Aktar:** Griddeki verilerin pdf'e aktarılmasını sağlar.
- **Excel'e Aktar:** Griddeki verilerin excelle aktarılmasını sağlar.
- **Grid Ayarlarını Kaydet:** Grid üzerinde yapılmış olunan sıralama, filtreleme, kolon gizleme vs. işlemlerinin saklanması sağlar.
- **Grid Ayarlarını Temizle:** Grid üzerinde yapılmış olunan değişiklikleri silerek ilk haline getirir.

The screenshot shows the LogoFlow portal interface. On the left is a sidebar with navigation options like Dashboard, Akışlar, Masraf Formu, Üzerindeki İşler, Dahil Olduğum İşler, Bağlantılı İşler, and various forms. The main area displays a grid of tasks. The grid has columns for İş No, Akış Adı, Açıklama, Başlatan Kullanıcı, Devredilen Kullanıcı, Durum, Durum Açıklaması, Başlangıç Tarihi, Bitiş Tarihi, Zaman, and more. A dropdown menu is open over the grid, showing options like İşlemler, Pdf'e Aktar, Excel'e Aktar, Grid Ayar: Kaydet, Grid Ayar: Temizle, and Grid Ayar: Sırala. The grid contains three rows of data, each with a status of 'Tamamlandı'.

## Gridlerde Sayfalama

Tüm gridlerde sayfalama özelliği mevcuttur. İlgili sayfada toplamda kaç kayıt olduğu, hangi sayfada bulunulduğu, verilen filtrelerle göre toplam kayıt sayısı gibi bilgiler edinilebilmektedir.

The screenshot shows the LogoFlow portal interface with a grid of tasks. At the bottom of the grid, there are pagination controls. A red box highlights the pagination area, which includes a dropdown menu for selecting the number of items per page (options: 5, 10, 20) and a button labeled 'Hepsi'. The grid contains five rows of data, each with a status of 'Deneme Deneme'.

