

## Netsis 3 Enterprise ile E-İrsaliye Gönderimi

e-İrsaliye, Lojistik-Satış Bölümünde, Kayıt/Fatura menüsünün altında yer alır.

e-İrsaliye uygulamasının fatura kayıt menüsünün altında yer alması için öncelikle, Lojistik -Satış Fatura E-Fatura İşlemleri [E-Fatura Parametreleri](#) "E-İrsaliye Kullanılsın" parametresinin işaretlenmesi gerekir.

E-Fatura Parametreleri

E-Fatura Uygulaması Kullanılsın

☒

Belge Birim Kod

EFT

Gönderici Birim Etiketi

defaultgb

Oluşturulacak Zarf Dizini

D:\efatura

Çoklu Belge Birim Kod Kullanılsın

☒Belge birim kodlarınızı buradan girebilirsiniz.

E-Fatura Basımları Loglansın

☐

E-Fatura Tevkifat Kodu

603

İhracat Faturaları E-Fatura Olarak Oluşturulsun

☒İhracat faturaları belge birim kodlarınızı buradan girebilirsiniz.

E-Fatura Kapsamına Girmeyen İhracat Belgesi Oluşturulabilsin

☐

E-Fatura Senaryosu Değiştirilebilsin

☒

E-İrsaliye Kullanılsın

☒E-İrsaliye belge birim kodlarınızı buradan girebilirsiniz.

e-Fatura uygulamasında olduğu gibi, e-İrsaliye de belge birim kodlarına bağlanır. Yukarıdaki ekranda yer alan "E-İrsaliye belge birim kodlarınızı buradan girebilirsiniz" yazısının üzerine çift tıklandığında ekrana gelen "Çoklu Seri Giriş Ekranı" ile birim kodları girilir.

[illegible]

Gelir İdaresinin zorunlu tuttuğu ve aynı zamanda faturalarda da kullanılan üç haneli kodlar, E-İrsaliye uygulamasında da kullanılır. Burada offline olanlar "FYS" ve "GIB" kodlarını kullanırken, online olanlar üç haneli belirledikleri diğer kodları kullanır.

**Örneğin:** E-Fatura için belge birim kodu olarak **"FYS"** kullanan bir mükellef, **"FYS"** dışındaki bir seriden E-Fatura mükellefine satış faturası kesemez. E-İrsaliye için de aynı durum geçerlidir.

"Çoklu Seri Giriş Ekranında" belge birim kodları tanımlandıktan sonra "E-İrsaliye Yanıt Serisi" seçeneği tercih edilen birim kod ile birlikte işaretlenir.

Kontrol sistemi, tek bir birim kod için "E-İrsaliye Yanıt Serisi" seçeneğinin işaretlenmesine izin verir.

[illegible]

E-İrsaliye serisi (EIR) birden fazla tanımlanabilir fakat, E-İrsaliye Yanıt Serisi (EYS) bir tane tanımlanır.

E-İrsaliye uygulaması, program tarafından üç tür işlem için desteklenir. e-İrsaliye uygulamasının desteklendiği işlemler; Satış İrsaliyesi, DAT (Depolar Arası Transfer) ve Ambar Çıkış Fişi.

## Satış İrsaliyesi

**Satış İrsaliyesi**

MSSQL | DOKUMAN / 0 | Karşıyaka Şubesi (Merkez)

ÜST BİLGİLER KALEM BİLGİLERİ

**Sabit Bilgiler**

Numara M00000000000035

Cari Kodu

Tarih 03.07.2018

Tes. Tarihi 03.07.2018

Fiili Tarih 03.07.2018

Döv.Baz.T. 03.07.2018

Tipi

İhr/İth Tipi

Exp.Ref.No

Plas. Kod

Ode. Kodu

E-İrsaliye

KDV Dahil

Bağlantı No 0

**Farklı Teslimat**

Kod

İsim

İlçe İl

Değişsin Döviz Fiyatı

**Cari Bilgileri**

İsim

Adres

İlçe İl

Vergi Dairesi Vergi No TCKN

Açıklama 1

Açıklama 2

Açıklama 3

**Ek Sahalar**

Açıklama

Açıklama

Açıklama

Açıklama

Açıklama

Açıklama

Açıklama

Açıklama

Açıklama

Açıklama 9999

Açıklama 10

Açıklama 11

Açıklama 12

Açıklama 13

Açıklama 14

Açıklama 15

Açıklama 16

Satış irsaliyesini E-İrsaliye olarak oluşturmak için, "Üst Bilgiler" ekranında yer alan E-İrsaliye seçeneğinin işaretlenmesi gerekir. E-İrsaliye seçeneği, işlem yapılan carinin E-Fatura mükellefi olması durumunda işaretlenir.

Carinin E-Fatura mükellefi olup olmadığı; Lojistik - Satış Fatura Kayıt E-Fatura İşlemleri [E-Fatura Cari Güncelleme](#) ekranındaki kayıtlı kullanıcılar listesinden veya, Finans Cari Kayıt [Cari Hesap Kayıtları](#) bölümündeki "Cari Kart 1" sekmesi ekranında yer alan "E-Fatura Mükellefi" bilgisi ile anlaşılır.

[illegible]

**Cari Hesap Kayıtları**

MSSQL | DOKUMAN / 0 | Karşıyaka Şubesi (Merkez)

CARİ KART 1 CARİ KART 2 EK BİLGİLER KUL.TAN.SAHALAR CARİ BİLGİSİ DÖVİZ HAREKETLERİ

Cari Kod: 06000  
Cari İsim: 060 CARİSİ  
Adres: İZMİR  
İlçe / İl: URLA İZMİR  
Ülke Kodu: TR TÜRKİYE  
Telefon / Faks:  
Vergi Dairesi / No:  
T.C. Kimlik No:  
Posta Kodu:

E-Fatura Mükellefi (Temel)

Tip:  
☒ Alıcı ☐ Müstahsil  
☐ Satıcı ☐ Diğer  
☐ Toptancı ☐ İhr/İth Komisyoncu  
☐ Kefil

E-Posta: cari60@gmail.com  
Web Adresi: http://cari60.com

* CARİ KOD	CARİ İSİM	ADRES	İLÇE	İL	TELEFON	POSTA KODU	FAKS	VERGİ DAİRESİ	V
004	Sigara Carisi 2			IZMIR					
005	ITHALAT CARISI	aaa	BORNOVA	IZMIR	99999999		88888888	45446454664	12
007	Caner Can	123	HATAY	IZMIR	55555555		666666		12
010	MAKTA A.Ş.		HATAY	ANTALYA				KONAK	23
050	DÖVİZLİ CARİ			ANKARA					12
0500	MMMM	123		IZMIR					
060	060 CARİSİ			ANTALYA					32
> 06000	060 CARİSİ	İZMİR	URLA	İZMİR					00
0601	060 CARİSİ			IZMIR					83
< 060	MAKTA SATICI			İZMİR					

### E-İrsaliye Ek Bilgi Girişi

Satış İrsaliyesi kaydedilirken "Toplamlar" ekranına sağ klik tuşu ile gelen "E-İrsaliye Ek Bilgi Girişi" seçeneği sayesinde, taşıyıcı bilgileri tanımlanır. "Matbu Bilgileri" seçeneği ile "Matbudan" tipli e-İrsaliye oluşturulması için ilgili seçeneğin işaretlenip, gerekli bilgilerin doldurulması gerekir.

Bu seçenekteki bilgi alanlarına giriş yapılmadan **Tamam** butonuna basılırsa, "Toplu E-İrsaliye Oluşturma" bölümündeki belge için **Taslak Oluştur** butonuna basıldığında, sistem tarafından "Taşıyıcı bilgileri boş bırakılamaz" uyarısı ekrana gelir ve taslak oluşturulamaz.

### **Toplu E-İrsaliye Oluşturma**

Taslaklar E-İrsaliye haline geldikten sonra, "Toplu E-İrsaliye Oluşturma" ekranına kısıt verilerek "E-İrsaliye Belgeleri (Taslak)" sekmesinde listelenir. Belge üzerine çift tıklandığında E-İrsaliye belgesi görüntülenir.

İrsaliye Listesi

BELGELER

TASLAKLAR (E-İRSALİYE)

* ŞUBE KODU	İRSALİYE NUMARASI	TARİH	CARİ KODU	CARİ İSİM	BRÜT TUTAR	NET TUTAR	KDV	GENEL TOPLAM	DÖVİZ TİPİ	KAYIT
0	EİR0000000000035	04.07.2018	06000	060 CARİSİ	6,3	6,3	0	6,3	TL	NETSİ

<

>

CTRL basılı halde tek tek, SHIFT basılı halde aralık seçilebilmektedir. Seçili İrsaliye Sayısı: 0

İşlem Özeti



Güncelle

Tümünü Seç


Seçimleri Kaldır

Taslak Oluştur

E-İrsaliye belgesinde "ETTN" numarasının yer alması mevzuat gereği zorunlu tutulur. Bu numara program tarafından otomatik olarak oluşturulur. Belge takibinin yapılması aşamasında önem taşır. E-İrsaliye belgesinde yer alan "QR Kodu" ile "ETTN Numarası" devletin sisteminde eşleşir.

Taslak haline gelen belgede düzenleme yapılması istendiğinde ilk olarak Taslak Sil  butonu ile belge iptal edilir. Daha sonra, belge tekrar düzenlenip taslak haline getirilir (Bu aşama belge düzeltme ile ilgili son aşamadır.) Taslak halindeki belgelerde hiçbir sorun yoksa Gönder  butonuna basılır. Böylece doküman, "GIB" e iletilir. Bu aşamadan sonra, belge ile ilgili hiçbir düzeltme işlemi yapılamaz.

Her E-İrsaliye tek zarfta "GIB" e gider.

**Örneğin:** Taslaklar (E-İrsaliye) sekmesinde 10 tane belge varsa, Gönder  butonuna basıldığında 10 tane zarf "GIB" e gönderilir.

Hatırlayınız; E-Faturada 10 adet belge için 1 adet zarf "GIB" e gönderiliyordu.

**Zarf olarak "GIB" e gönderilen irsaliyeler:** Zarf olarak "GIB" e gönderilen irsaliyeler, Lojistik - Satış Fatura Kayıt E-İrsaliye İşlemleri [Giden Kutusu](#) bölümünden takip edilir. Zarf bazında ve İrsaliye bazında görüntülenir.

İrsaliye Giden Kutusu(Gönderilenler)

Başlangıç Tarihi 04.07.2018

Bitiş Tarihi 06.07.2018

Sorgula

Zarf Listesi:

ŞUBE KODU	ZARF NUMARASI	TARİH	ZARF TİPİ	CARİ KODU	CARİ İSİM	DURUM	AÇIKLAMA
Gösterilecek kayıt yok							

Zarf İçeriği:

İRSALİYE NUMARASI	GİB İRSALİYE NUMAR...	TARİH	BASIM YAPILMIŞ

Sistem Yanıtları

YANIT NUMARASI	TARİH	DURUM

İrsaliye Bazlı Liste (Giden)

Tarih Kısıt Türü Kayıt Tarihine Göre

Basım Durumu Hepsi

Sorgula

Excel

İrsaliye Baş. Tarihi 04.07.2018

İrsaliye Bitiş Tarihi 06.07.2018

GİB İrsaliye No

İrsaliye Listesi:

GİB İRSALİYE NUMARASI	NETSİS İRSALİYE NUMARASI	TARİH	KAYIT TARİHİ	CARİ KODU	ÜNVAN	VERGİ NO	BASIM DURUMU	CARİ İLÇE	CARİ İL
Gösterilecek kayıt yok									

Kalem Listesi

STOK KO...	STOK ADI	MIKTAR	ÖLÇÜ BİRİMİ	SİPARİŞ NUMARASI	SİPARİŞ TARİHİ

İşlem Özeti

Zarf bazında görüntülendiğinde, sistem yanıtları hakkında bilgi alınır. (Şuan için programda yanıt sistemi bulunmamaktadır.) İrsaliye bazında görüntülendiğinde ise, kalem bilgileri hakkında bilgi alınır.

**Zarf olarak "GIB" den gelen irsaliyeler:** Zarf olarak "GIB" den gelen irsaliyeler, Lojistik - Satış Fatura Kayıt E-İrsaliye İşlemleri **Gelen Kutusu (E-İrsaliye İşlemleri)** bölümünden takip edilir. Zarf bazında ve İrsaliye bazında görüntülenir.

İrsaliye Gelen Kutusu

Başlangıç Tarihi 04.07.2018

Bitiş Tarihi 06.07.2018

Sorgula

Zarf Listesi

ŞUBE KODU	ZARF NUMARASI	TARİH	ZARF TİPİ	CARİ KODU	CARİ İSİM	VERGİ NO	DURUM	AÇIKLAMA
Gösterilecek kayıt yok								

Zarf İçeriği

GIB BELGE NUMARASI	TARİH	ZARF NUMARASI	BASIM YAPILMIŞ

Sistem Yanıtları

YANIT NUMARASI	TARİH	DURUM

İrsaliye Bazlı Liste (Gelen)

Tarih Kısıt Türü Kayıt Tarihine Göre

Basım Durumu Hepsi

Sorgula

Excel

İrsaliye Baş. Tarihi 04.07.2018

İrsaliye Bitiş Tarihi 06.07.2018

GIB İrsaliye No

İrsaliye Listesi

GIB İRSALİYE NUMARASI	NETSİS İRSALİYE NUMARASI	TARİH	KAYIT TARİHİ	CARİ KODU	ÜNVAN	VERGİ NO	BASIM DURUMU	CARİ İLÇE	CARİ İL
Gösterilecek kayıt yok									

Kalem Listesi

STOK KO...	STOK ADI	MİKTAR	ÖLÇÜ BİRİMİ	SİPARİŞ NUMARASI	SİPARİŞ TARİHİ

İşlem Özeti

Zarf bazında gelen E-İrsaliye ekranında tarih aralığı kısıtı verilerek, gelen irsaliyeler zarf bazında sorgulanır ve görüntülenir. Yanıt vermek için, irsaliye bazında gelen E-irsaliye ekranı kullanılır. Buradaki listede yer alan E-İrsaliye, üzerinde çift tıklanarak seçildiğinde, sağ klik tuşu ile ekrana gelen uygulama yanıt seçeneklerinden (kabul/red, kalem bazında) biri seçilir. "Kabul/Red" seçeneği tüm ürünleri kabul/reddetmek için, "Kalem Bazında" seçeneği ise, irsaliyedeki kalemlerden bir/birkaç tanesinin kabul/red durumu halinde kullanılır.

**İrsaliye Bazlı Liste (Gelen)**

Tarih Kısıt Türü: Kayıt Tarihine Göre Basım Durumu: Hepsi

İrsaliye Baş. Tarihi: 04.06.2018 İrsaliye Bitiş Tarihi: 06.07.2018 GIB İrsaliye No:

İrsaliye Listesi

GIB İRSALİYE NUMARASI	NETSİS İRSALİYE NUMARASI	TARİH	KAYIT TARİHİ	CARİ KODU	UNVAN	VERGİ NO	BASIM DURUMU	CARİ İLÇE
EIR2018000000021		25.06.2018	25.06.2018 17:13:49		0 NOLU SUBE - 2017			KONAK
EIR2018000000019		25.06.2018	25.06.2018 14:04:15					KONAK
EIR2018000000017		25.06.2018	25.06.2018 09:21:57					KONAK
EAF2018000000001		22.06.2018	25.06.2018 09:16:01					KONAK
EDT2018000000001		22.06.2018	22.06.2018 14:05:10					KONAK
EIR2018000000013		22.06.2018	22.06.2018 11:48:51					KONAK
EIR2018000000011		21.06.2018	21.06.2018 16:59:53					KONAK
EIR2018000000005		20.06.2018	20.06.2018 15:45:35					KONAK

Uygulama Yanıt: Kabul, Red, Kalem Bazında (Red / Kabul)

Gruplama, Görünüm Ayarları, Kolonları Sığdır

Kalem Listesi

STOK KO...	STOK ADI	MİKTAR	ÖLÇÜ BİRİMİ	SİPARİŞ NUMARASI	SİPARİŞ TARİHİ
SY2013	SY2013 stok TÜRKÇE	2	C6	T00000000000710	25.06.2018

İşlem Özeti

Kabul/Red yanıt seçeneği işaretlendiğinde, açıklama bilgisi girilen bir ekran görüntülenir.

**Kabul Nedeni Açıklaması**

Yanıt Numarası: EYS2018000000016

Açıklama: Tüm Ürünler Kabul Edilmiştir.

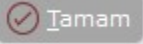
Tamam İptal

**Ret Nedeni Açıklaması**

Yanıt Numarası: EYS2018000000016

Açıklama: Tüm Ürünler Red Edilmiştir.

Tamam İptal

Buradaki yanıt numarası ve açıklama alanı, program tarafından otomatik olarak ekrana gelir. Tamam  butonuna basıldığında, karşı tarafa yanıt gider. (Şuan için programda yanıt görüntüleme sistemi bulunmamaktadır.)

Kalem bazında yanıt seçeneği işaretlendiğinde, irsaliye yanıt ekranı görüntülenir.



İrsaliye Bilgileri

İrsaliye Numarası: EIR2018000000021Tarih: 25.06.2018Saat: 00:00:00

Gönderen VKN/TKKN: Gönderen Ünvan: 0 NOLU SUBE - 2017

Yanıt Bilgileri

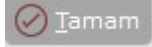
Yanıt Numarası: EYS2018000000016Yanıt Tarihi: 05.07.2018Yanıt Saati: 11:35:47

Teslim Eden: Ad Soyad: Teslim Alan: Ad Soyad:

SIRA NO	STOK ADI	İRS. MİKTAR	İRS. ÖLÇÜ BR.	KABUL EDİLMİYEN / HASARLI MİKTAR	ÖLÇÜ BR.	EKSİK MİKTAR	ÖLÇÜ BR.	FAZLA MİKTAR	ÖLÇÜ BR.	TESLİM ALINAN MİKTAR	ÖLÇÜ BR.	AÇIKLAMA
1	SY2013 stok TURKÇE7		C6	0	C6	0	C6	0	C6	7	C6	

İtamam

İgtal

Bu ekrana, kabul edilmeyen/hasarlı miktar girişi ve teslim alınan miktar bilgisi girişi yapılır ve  butonu ile işlem sona erer.

İrsaliye için daha önce yanıt verilmişse, sistem yeni bir yanıtı izin vermez.

## Dizayn

Genel Dizayn Modülü Kayıt [Dizayn](#) Bölümü girişi ile ekrana gelen "Dizayn Kayıtları" ekranında dizayn tipi "E-İrsaliye Basım" olarak belirlenir.

İSİM

Dizayn Adı: EIRS

Açıklama:

Modül/E-Posta: ☒ Modül ☐ E-Posta

Dizayn Tipi: E-İrsaliye Basım


Görsel Dizayn: ☒

PDF Dosyası Olarak Dışarı Al: ☐

Efatura Carileri İçin de Basım Yapılabilir: ☐

>>

NO	DIZAYN ADI	TİP	AÇIKLAMA
2.283	EIRS	E-Fatura Basım	Efatura Dizayn
2.284	EIRS	E-Fatura Basım	Efatura Dizayn
2.285	EIRS	E-Fatura Basım	Efatura Dizayn
2.286	EIRS	E-Fatura Basım	Efatura Dizayn
2.287	EIRS	E-Fatura Basım	Efatura Dizayn
2.288	EIRS	E-Fatura Basım	Efatura Dizayn
2.289	EIRS	E-Fatura Basım	Efatura Dizayn
2.290	EIRS	E-Fatura Basım	Efatura Dizayn
2.291	EIRS	E-Fatura Basım	Efatura Dizayn
165	EPOST	Müşteri Siparişleri	jj
146	EPOSTA	Satış Faturaları	fatura e posta
155	EPOSTSIP	Müşteri Siparişleri	SS
4	ESRA	Satış Teklif	PETES WORD DIZAYNI
142	ESRAFAT	Satış Faturaları	ESRA
143	ESRATEK	Satış Teklif	SS
90	EURFRM	Müşteri Siparişleri	PROFORMA EURO
123	FATMUH	Satış Faturaları	ELMOR SATIS FATURASI
127	FATT	Satış Faturaları	SS
2.174	FATURAGD	Satış Faturaları	MERKEZÇELİK - HES KABLO SATIŞ FATURASI
68	FATW	Satış İrsaliyeleri	SATIŞ TEKLİF
32	FF	Satış Faturaları	FAT
2.274	GEN	Genel Dekont Makbuzu	sad
129	GENELIRS	Satış İrsaliyeleri	GENEL KULLANILAN İRSALİYE
86	GOR	Satış Faturaları	gor
154	GORDIZ	Müşteri Siparişleri	GORSEL - MUSTERİ SIP
158	GORRES	Müşteri Siparişleri	gorsel dizayn resim
140	GORSEL	Satıcı Siparişleri	SATICI SİPARİŞ
120	GORSELS	Müşteri Siparişleri	KK
94	GRBRKOD	Satış İrsaliyeleri	Serili Görsel Barkod Dizayn Denemesi

Dizayn adı ve açıklama bilgisi de girildikten sonra çift ok  butonuna basılarak dizayn oluşturulur.