
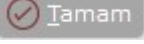
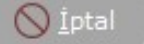


# Depolar Arası Transfer Ters İşlem

Depolar Arası Transfer Ters İşlem, Lojistik - Satış Bölümü'nde, "İşlemler/Fatura" menüsünün altında yer alır.

Depolar Arası Transfer Ters İşlem bölümü, depolar arası transfer bölümünden, "Lokal Depolar" arasında yapılan işlemlere ait, ters kayıt yapılacak fişlerin oluşturulması için kullanılır. Yanlış kaydedilen "Depolar Arası Transfer" işlemlerinden sonra, stok bakiyelerinin ters kayıt oluşturarak düzeltilmesi için kullanılabilir.

Depolar Arası Transfer Ters İşlem ekranında yer alan alanlar ve içerdiği bilgiler şunlardır:

Depolar Arası Transfer Ters İşlem Ekranı	
Numara	Ters hareketi oluşturulacak depolar arası transfer fiş numarasının seçildiği alandır.  Rehber butonu yardımı ile numaralar arasından seçim yapılır. Rehberde gelen kayıtlar, "Lokal Depolar" arasında yapılan transferlere ait fişlerdir. Merkez-Şubeler arası transfer fişlerine ait ters kayıt yapılamaz.
Yeni Depolar Arası Transfer Tarihi	Oluşturulacak depolar arası transfer fiş tarihinin girildiği alandır.
 Tamam	Depolar Arası Transfer fişindeki giriş depo kodunun çıkış, çıkış depo kodunun ise giriş olacak şekilde yeni bir fiş oluşturulması için kullanılan butondur. <b>Örneğin:</b> 001 kodlu ürün, 1 numaralı lokal depodan 2 numaralı depoya 15 adet transfer edildiğinde, ters işlem çalıştırılarak 2 numaralı depodan 1 numaralı depoya 15 adet transfer kaydı oluşturulur.
 İptal	Depolar Arası Transfer Ters İşlem ekranındaki alanlara girilen bilgilerin iptal edilerek ekrandan çıkmak için kullanılan butondur.