

Fiyat Farkı Faturaları Oluřturma







Fiyat Farkı Faturaları Oluřturma, Lojistik - Satıř Blm'nde, "İřlemler/Fatura" mensnn altında yer alır.

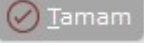

Fiyat Farkı Faturası, belli bir dnemde kaydedilmiř alıř/satıř faturalarının/irsaliyelerinin zerindeki fiyatla, dnem sonunda oluřan fiyat arasındaki fark tutarının, ayrı bir fatura olarak dzenlenmesidir. Bu faturaların oluřturulması iin programda bazı tanımlamaların yapılması gerekir. Yapılan tanımlamalara gre fiyat farkı faturaları program tarafından oluřturulur.

n Sorgu

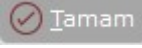
Fiyat Farkı Faturaları Oluřturma ekranı n Sorgu sekmesi, fiyat farkı faturası oluřturulacak belgelerin seimi ve oluřturulacak belgeye ait bilgilerin girilmesi iin kullanılan sekmedir.

Fiyat Farkı Faturaları Oluřturma ekranı n Sorgu sekmesinde yer alan alanlar ve ierdiėi bilgiler řunlardır:

Fiyat Farkı Faturaları Oluřturma Ekranı	
Belge Tipi	Fiyat farkı faturasının hangi belge tipine gre oluřturulacaėının belirlendiėi alandır. Satıř Faturası, Alıř Faturası, Satıř İrsaliyesi ve Alıř İrsaliyesi olarak drt seenekten oluřur. Alanın saė tarafında yer alan ařaėı ok tuřu yardımıyla seim yapılır.
Numara	Belge bařlangı ve bitiř numaralarının  rehber butonu yardımı ile seilerek, fiyat farkı faturası oluřturmak iin kısıt verilmesini saėlayan alandır.
Tarih	Oluřturulacak fiyat farkı faturası iin bařlangı ve bitiř tarihi seilerek kısıt verilmesini saėlayan alandır.
Cari Kodu	Cariye ait bařlangı ve bitiř kodlarının  rehber butonu yardımı ile seilerek, fiyat farkı faturası oluřturmak iin kısıt verilmesini saėlayan alandır.
Teslim Cari Kodu	Teslim cari kodlarının bařlangı ve bitiř numaralarının  rehber butonu yardımı ile seilerek, kısıt verilmesini saėlayan alandır.
Kod-1	Fiyat farkı oluřturulacak faturalar iin, Kod-1 alanına girilen deėere kısıt vermek amacıyla kullanılan alandır.  Rehber butonu yardımı ile tanımlanan Kod-1 seenekleri arasından seim yapılır.
Kod-2	Fiyat farkı oluřturulacak faturalar iin, Kod-2 alanına girilen deėere kısıt vermek amacıyla kullanılan alandır.  Rehber butonu yardımı ile tanımlanan Kod-2 seenekleri arasından seim yapılır.
Rapor Amalı	Fiyat farkı faturalarının rapor amalı oluřturulması istendiėinde iřaretlenmesi gereken seenektir.
E-Fatura Carileri Getirilsin	Fiyat farkı faturaları oluřturulurken e-fatura carilerinin getirilmesi istendiėinde iřaretlenmesi gereken seenektir.
n Sorgu	Yeni Fatura
Tarih	Yeni fiyat farkı faturası iin tarih tanımlamasının yapıldıėı alandır.
Numara	Yeni fiyat farkı faturası iin numara tanımlamasının yapıldıėı alandır.
Stok Kodu	Yeni fiyat farkı faturası iin stok kodu tanımlamasının yapıldıėı alandır.  Rehber butonu yardımı ile stok kodları arasından seim yapılır.

Fiyat Tarihi	Özel fiyat sisteminin kullanıldığı durumlarda "Fiyat Farkı Faturası" oluşturulurken hesaplanacak fiyat, bu alana girilen tarihteki fiyat listesine bakılarak hesaplanır. Girilen tarihteki fiyat listesinde stok için fiyat bulunamazsa, "Stok Kartı Kayıtlarındaki" fiyat baz alınır.
İşlem Sonunda Fatura Basımları yapılışın	Fiyat farkı faturası oluşturulduktan hemen sonra fatura basımı yapılması istendiğinde işaretlenmesi gereken seçenektir. Seçeneğin işaretlenmesi halinde, fatura oluşturma işlemi tamamlandıktan sonra "Dizayn Sorgulama" ekranından basımın yapılacağı dizayn adı seçilir.
Stok Kodu	Fiyat farkı faturası oluşturulurken kullanılacak stok kodunun belirlenmesi için (bir önceki stok kodu alanı boş geçildiyse) fiyat farkı faturası kesilecek stok kartlarının, alanın sağ tarafında yer alan aşağı ok tuşu ile belirlenen "Alfa Sayısal Sahalar" seçeneklerinden ilgili olanın seçilmesi gerekir. Seçilen alanda, fiyat farkı stok kodlarının olduğu anlaşılır. Örneğin: "Alfa Sayısal Sahalar 2" alanı seçildiyse, fatura oluşturma işleminde ilgili stokların Stok Kartı Kullanıcı Tanımlı Sahalar bölümündeki "Alfa Sayısal Sahalar 2'de" tanımlı olan stok kodu dikkate alınır.
 Tamam	Tamam butonuna tıklanması ile birlikte, fiyat farkı faturası oluşturulacak faturalar için, ekrana gelen listeden seçim yapılır ve işaretlenen faturalar için fiyat farkı faturası oluşturma işlemine başlanır.
 İptal	Fiyat farkı faturası oluşturulurken verilen kısıtların iptal edildiği butondur.

Fatura Listesi

Fiyat Farkı Faturaları Oluşturma ekranı Fatura Listesi, Ön Sorgu sayfasında verilen kısıtlara uyan faturaların listelendiği sekmedir. Burada listelenen faturalardan fiyat farkı faturası oluşturulması istenen faturalar farenin sağ tuşu ile çift tıklanarak seçilir. Tamam  butonuna basıldığında, seçilen belgeler için fiyat farkı faturası program tarafından otomatik olarak oluşturulur.

Oluşan fiyat farkı faturasında "Ek Alan 1" alanına faturanın oluşturulmasında baz alınan faturadaki stokun kodu, "Ek Alan 2" alanına faturanın oluşturulmasında baz alınan faturanın numarası aktarılır. Fiyat farkı faturasının stok hareketlerini etkilememesi için stoklara ait miktarlar "Miktar 2" alanına aktarılır.