



Şehir Kayıtları

Şehir Kayıtları, Genel Bölümü'nde, "Kayıt/Yardımcı Programlar" menüsünün altında yer alır. Şehir Kayıtları, Banka Kayıt TCMB Banka Şube Kayıtları, Cari Kayıt Cari Hesap Kayıtları gibi bazı bölümlerde sorgulanan şehir kayıtlarının girilmesini ve izlenmesini sağlayan bölümdür. Şehir Kayıtları bölümünden girilen şehir kodları, modül menülerinde sorgulanan şehir kodu rehberinde ekrana gelir ve kullanıcı bu rehber yardımıyla ülke kodlarını listeleyerek seçim yapar. Yeni bir şirket tanımlandığı zaman, şehir kodları program tarafından tanımlı halde gelir. Kullanıcı, istediği zaman aşağıdaki ekran yardımı ile, olmayan şehir kodlarını ekleyebilir.


"Şehir Kayıtları" ekranından, "Şehir Kodu" dışında Ülke Kodu, Ülke İsmi, Şehir İsmi ve Şehir Telefon Kodu bilgileri izlenebilir.

ÜLKE KODU	ÜLKE İSMİ	ŞEHİR KODU	ŞEHİR İSMİ	ŞEHİR TELEFON KODU
TR	TÜRKİYE	1	ADANA	322
TR	TÜRKİYE	10	BALIKESİR	266
TR	TÜRKİYE	11	BİLECİK	228
TR	TÜRKİYE	12	BİNGÖL	426
TR	TÜRKİYE	13	BITLİS	434
TR	TÜRKİYE	14	BOLU	374
TR	TÜRKİYE	15	BURDUR	248
TR	TÜRKİYE	16	BURSA	224
TR	TÜRKİYE	17	ÇANAKKALE	286
TR	TÜRKİYE	18	ÇANKIRI	376
TR	TÜRKİYE	19	ÇORUM	364
TR	TÜRKİYE	2	ADIYAMAN	416
TR	TÜRKİYE	20	DENİZLİ	258
TR	TÜRKİYE	21	DIYARBAKIR	412

Şehir Kayıtları ekranında yer alan alanlar ve içerdiği bilgiler şunlardır:

Şehir Kayıtları Ekranı	
Şehir Kodu	Kaydı yapılacak şehir için kod bilgisi girilen alandır. Rehber butonu  ile, şehir kodlarına ulaşılır.
Ülke Kodu	Kaydı yapılacak şehrin bulunduğu ülkenin kod bilgisinin girildiği alandır. Rehber butonu  ile , ülke kodlarına ulaşılır.
Şehir Telefon Kodu	Kaydı yapılacak şehrin telefon kodunun girildiği alandır.
Şehir İsmi	Kaydı yapılacak şehir isminin girildiği alandır.

İlgili alanlara bilgi girişi yapıldıktan sonra klavyeden <Tab> tuşuna basılarak ilerlendiğinde oluşturulması istenen kayıt alt ekrana aktarılır. Şehir kaydının iptali için, silinmesi istenen kaydın üzerinde çift tıklandıktan sonra "Kayıt

Sil"  butonuna tıklanması gerekir.