


Roller


Tanımlar > Güvenlik menüsü altında yer alan **Roller** seçeneği ile kullanıcılara bağlanacak roller tanımlanır.


Logo CRM'de Rol Nedir?







Logo CRM'de rol tanımı, rolün bağlanacağı kullanıcının uygulamadaki yetki çerçevesini belirler. Bir CRM kullanıcısı ancak kendine bağlanan rol kapsamında işlem yapabilir, kayıtlara erişebilir, düzenleme ve silme işlemlerini gerçekleştirebilir veya entegrasyon setleri ile çalışabilir.

Örneğin, bazı kullanıcıların teklifler ile ilgili rolleri kısıtlandığında, satış temsilcilerinin yalnızca kendilerine ait olan teklif kayıtlarını görmesi sağlanabilir.

Roller ekranında yeni bir rol tanımı yapmak için **Yeni Rol**  tuşuna tıklanır.

Rol tanımlarını düzenlemek için **Düzeltil**  tuşu kullanılır.

Var olan bir rolü çoğaltmak için çoğaltılacak rol seçilir ve **Çoğalt Rol**  **Çoğalt** tuşuna tıklanır.

						System Administrator
Ara	Roller	İşlemler	Görünümler	Arama yapın...	Yeni Rol	
Tanımlar	<input type="checkbox"/>	AD		YÖNETİCİ	MODELİ DÜZELTEBİLİR	
Firmalar	***	<input type="checkbox"/>	Administrator	<input checked="" type="checkbox"/>	<input checked="" type="checkbox"/>	
Aktiviteler	***	<input type="checkbox"/>	Aktivite rolü	<input type="checkbox"/>	<input type="checkbox"/>	
Fırsatlar	***	<input type="checkbox"/>	Bildirim Kuralları Rolü	<input type="checkbox"/>	<input type="checkbox"/>	
Kampanyalar	***	<input type="checkbox"/>	Destek kaydı rolü	<input type="checkbox"/>	<input type="checkbox"/>	
Teklifler	***	<input type="checkbox"/>	Doküman rolü	<input type="checkbox"/>	<input type="checkbox"/>	
Sözleşmeler	***	<input type="checkbox"/>	e-Postalar rolü	<input type="checkbox"/>	<input type="checkbox"/>	
KPI	***	<input type="checkbox"/>	ERP entegrasyon kullanım rolü	<input type="checkbox"/>	<input type="checkbox"/>	
Destek Kayıtları	***	<input type="checkbox"/>	ERP entegrasyon yönetim rolü	<input type="checkbox"/>	<input type="checkbox"/>	
Ürünler	***	<input type="checkbox"/>	Etkinlik rolü	<input type="checkbox"/>	<input type="checkbox"/>	
Kişisel Veriler	***	<input type="checkbox"/>	Firma rolü	<input type="checkbox"/>	<input type="checkbox"/>	
Entegrasyon Setleri	***	<input type="checkbox"/>	Fırsat rolü	<input type="checkbox"/>	<input type="checkbox"/>	
Adres	***	<input type="checkbox"/>	Görev rolü	<input type="checkbox"/>	<input type="checkbox"/>	
e-Postalar	***	<input type="checkbox"/>	İşlem listesi rolü	<input type="checkbox"/>	<input type="checkbox"/>	
Güvenlik	***	<input type="checkbox"/>	Kampanya rolü	<input type="checkbox"/>	<input type="checkbox"/>	
Kullanıcılar	***	<input type="checkbox"/>	Kişi rolü	<input type="checkbox"/>	<input type="checkbox"/>	
Roller	***	<input type="checkbox"/>				
Aksiyon Yetkilendirme	***	<input type="checkbox"/>				
Kullanıcı Erişim Hakları	***	<input type="checkbox"/>				
Kullanıcı Günlükleri	***	<input type="checkbox"/>				
Kişi Toplu Anonimleştirme	***	<input type="checkbox"/>				
Firma Toplu Anonimleştirme	***	<input type="checkbox"/>				
21 Kayıt				Kolon Başlıkları	15 Kayıt	1/2

Bkz. [Rol Nasıl Tanımlanır?](#)