

Muhasebe Detay Kod Girişİ

Muhasebe Detay Kod Girişİ, Lojistik - Satış Bölümü'nde, "Kayıt/Stok " menüsünün altında yer alır. Programın muhasebe ile entegre kullanımında (günlük kayıtların "Entegrasyon Modülünde" bulunan aktarım işlemleri ile muhasebe fişleri haline dönüştürülmesi) gereken koşullardan biri, stok kayıtlarının muhasebe ile koordinasyonunun hangi şekilde yapılacağını belirlenmesidir.







Entegre modüllerden girilen kayıtlar sonucu, muhasebe fişlerinin program tarafından oluşturulması ile ilgili detaylı bilgi için; Muhasebe Entegre İşlemler [Seçenekli Aktarma](#) dokümanına bakılabilir.

Stok modülünden elle (manuel) yapılan kayıtlar muhasebeye entegre olarak işlenmez. Burada entegrasyonun kurulmasındaki amaç, programın diğer entegre bölümlerinden (Fatura, Müstahsil, İhracat vb.) oluşturulacak stokları ilgilendiren kayıtların stoklarla ilgili bölümlerinin muhasebeye doğru olarak aktarılmasını sağlamaktır.


Stok kalemlerinin muhasebeleştirilmesi sırasında, bütün stokların aynı alış/satış hesap kodlarında muhasebeleştirilmesi istendiğinde gerekli tanımlamalar entegrasyon modülünden yapılır. Stok kalemlerini muhasebede tek tek veya gruplar halinde detaylandırıp, ayrı alış/satış hesapları altında muhasebeleştirilmesi halinde ise, "Muhasebe Detay Kod Girişİ" bölümünden gerekli tanımlamaların yapılması gerekir.

Muhasebe Detay Kod Girişİ bölümünde 0 (sıfır) dan başlayarak 32.767 adet sayısal detay kodu oluşturulabilir. Burada detay kodlarının altında alış ve satışlara ilişkin bir takım muhasebe hesap kodları kaydedilir. Bu bilgilerin girişinden sonra herhangi bir malın veya bir grup malın "Stok Sabit Kayıtları" bölümündeki "Muhasebe Detay" alanına, burada tanımlanan muhasebe detay kodu yazıldığında, mal/malların alış ve satış muhasebe kodları tanımlanmış hale gelir. Böylece, muhasebe ile entegre olarak gerçekleştirilen stok giriş ve çıkış hareketlerinde (örneğin; alış/satış faturası gibi), hareket gören stokun kartında bulunan muhasebe detay kodunda tanımlı muhasebe kodları çalışır.

Muhasebe Detay Kod Girişİ ekranında yer alan alanlar ve içerdiği bilgiler şunlardır:

Muhasebe Detay Kod Girişİ Ekranı	
Detay Kodu	Muhasebe detay kod girilen alandır. Rehber butonu  ile, detay kodları arasından seçim yapılır.
Alış Hesabı	Muhasebe detay kod girişi için alış hesabının girildiği alandır. Rehber butonu  ile, muhasebe kodları arasından seçim yapılır.
Alıştan İade Hesabı	Muhasebe detay kod girişi için alıştan iade hesabının girildiği alandır. Rehber butonu  ile, muhasebe kodları arasından seçim yapılır.
Satış Hesabı	Muhasebe detay kod girişi için satış hesabının girildiği alandır. Rehber butonu  ile, muhasebe kodları arasından seçim yapılır.
Satıştan İade Hesabı	Muhasebe detay kod girişi için satıştan iade hesabının girildiği alandır. Rehber butonu  ile, muhasebe kodları arasından seçim yapılır.
Satış Diğer 1/2/3/4/5 /6/7/8	Muhasebe detay kod girişi için satış diğer hesabının girildiği alanlardır. Rehber butonu  ile, muhasebe kodları arasından seçim yapılır.

İlgili alanlara bilgi girişi yapıldıktan sonra klavyeden <Tab> tuşuna basılarak ilerlendiğinde oluşturulması istenen kayıt alt ekrana aktarılır. Kaydın iptali için, silinmesi istenen kaydın üzerinde çift tıklandıktan sonra "Kayıt Sil"

 butonuna tıklanması gerekir.