











# Stok Tanımları

Malzemeleri düzenli olarak izlemek için malzeme kartları açılır ve her malzemeye ait özellikler ilgili karta kaydedilir. Malzemeler özelliklerine göre kayıt türü belirlenerek kaydedilir.

Malzeme kartlarında malzeme kod ve açıklamasının yanı sıra, detay bilgiler (ödeme planı bilgileri vb) kaydedilir. Malzemeler kayıt türü malzeme kayıt türleri seçilerek kaydedilir. Malzeme kartı açmak ve kartlar üzerinde yapılacak işlemler için malzeme kartları listesinde ilgili menü seçenekleri kullanılır.

Malzeme kartları listesi menü seçenekleri ve aşağıdaki tabloda yer almaktadır.

	<b>Ekle</b>	Yeni bir malzeme kartı kaydetmek için kullanılır.
	<b>Değiştir</b>	Kart bilgilerinde değişiklik yapmak için kullanılır.
	<b>Çıkar</b>	Malzeme kartını silmek için kullanılır. Bu seçenek, statüsü kullanım dışı olan kartlar üzerinde iken aktif hale gelir.
	<b>İncele</b>	Malzeme kartını incelemek için kullanılır. Bu seçenekle ekrana getirilen kart bilgilerinde değişiklik yapılamaz.
	<b>Kopyala</b>	Seçilen kart bilgilerini bir başka karta kopyalamak için kullanılır.
	<b>Toplu Kayıt Çıkar</b>	Seçili olan malzeme kartlarının topluca çıkartılmasında kullanılır.
	<b>Malzeme Hareketleri</b>	Malzemeye ait hareketleri verilen filtre koşullarına uygun olarak listeler.
	<b>Sipariş Hareketleri</b>	Malzemeye ait sipariş hareketlerini verilen filtre koşullarına uygun olarak listeler.
	<b>Satınalma Fiyatları</b>	Seçilen karta ait alış fiyatlarını tanımlamak için kullanılır.
	<b>Satış Fiyatları</b>	Seçilen karta ait alış fiyatlarını tanımlamak için kullanılır.
	<b>Ambar Parametreleri</b>	Ambar parametrelerini kaydetmek için kullanılır.
	<b>İş Akış Tarihçesi</b>	Malzeme kartı üzerinde gerçekleşen görevlerin, görev kodu, tanımı ve görevi gerçekleştiren kullanıcı bazında, görev seviyeleriyle birlikte listelendiği ekrandır.
	<b>Durumu</b>	Malzemenin genel durumunu izlemek için kullanılır.
	<b>Alımlar</b>	Malzemenin alım işlem tutarlarını yerel para birimi üzerinden aylık toplamaları ile izlemek için kullanılır.
	<b>Satışlar</b>	Malzemenin satış tutarlarını yerel para birimi üzerinden aylık toplamaları ile izlemek için kullanılır.
	<b>Durum Grafiği</b>	Malzemelere ait tüm ambarlar için genel durum bilgileri grafik olarak izlenir.
	<b>Ambar Toplamları</b>	Malzemenin ambar bazında durumu, alış, satış toplamaları ve hareketlerini izlemek için kullanılır.

	<b>Ekstre</b>	Belirli tarihler arasındaki malzeme hareketlerini toplam tutar ve miktar bilgileri yanında fiş bilgileri ile alınır.
	<b>TTN Raporu</b>	
	<b>Ara</b>	Kod ya da açıklama girilerek istenen kaydın aranması işleminde kullanılır.
	<b>Filtre</b>	Malzemeler listesini, verilen filtre koşullarına uygun olan malzemeleri içerecek şekilde görüntüler.
	<b>Yaz (Etiket)</b>	Etiketlerin yazdırılmasında kullanılır.
	<b>Yaz (Mektup)</b>	Mektupların yazdırılmasında kullanılır.
	<b>LogoConnect Hareketleri</b>	LogoConnect uygulamasının kullanılması durumunda, LDX sunucudaki hareketleri listelemek için kullanılır.
	<b>Toplu Güncelle</b>	Malzeme Listesi'nde seçilen kayıtların bilgilerini toplu olarak güncellemek için kullanılır.
	<b>Ambar Parametrelerini Güncelle</b>	Malzeme ambar parametrelerinin toplu olarak güncellenmesinde kullanılır.
	<b>Barkod</b>	Malzeme için hızlı ve otomatik barkod girişleri için kullanılır.
	<b>Kayıt Bilgisi</b>	Kaydın giriş ve değişiklik işlemlerinin kim tarafından ve ne zaman yapıldığını gösterir.
	<b>Kayıt Sayısı</b>	Malzemeler listesinde kart türüne göre ve toplam olarak kayıt sayılarını listeler.
	<b>Sınıf Ağacını Kapat</b>	Sınıf ağacını kapatmak için kullanılır.
	<b>Hiyerarşi Kodlarını Güncelle</b>	Malzeme sınıflarını ve bu sınıflar altında yer alan alt malzemeleri hiyerarşi kodu vererek gruplamak için kullanılır.
	<b>Güncelle</b>	Malzeme bilgilerini güncellemek için kullanılır.
	<b>Öndeğerlere dön</b>	Pencere boyutlarını programda standart tanımlı şekli ne dönüştürmek için kullanılır.
	<b>Kilit</b>	İlgili kaydı kilitlemek için kullanılır. Kilitlenen kayıt üzerinde bazı işlemlerin yapılmasına izin verilmez.
	<b>Kilidi Kaldır</b>	Kilitleme işlemini iptal etmek için kullanılır.
	<b>Toplu Kilit</b>	Seçilen kayıtları toplu olarak kilitlemek için kullanılır. Kilitlenen kayıtlar üzerinde bazı işlemlerin yapılmasına izin verilmez.
	<b>Toplu Kilidi Kaldır</b>	Toplu kilitleme işlemini iptal etmek için kullanılır.