
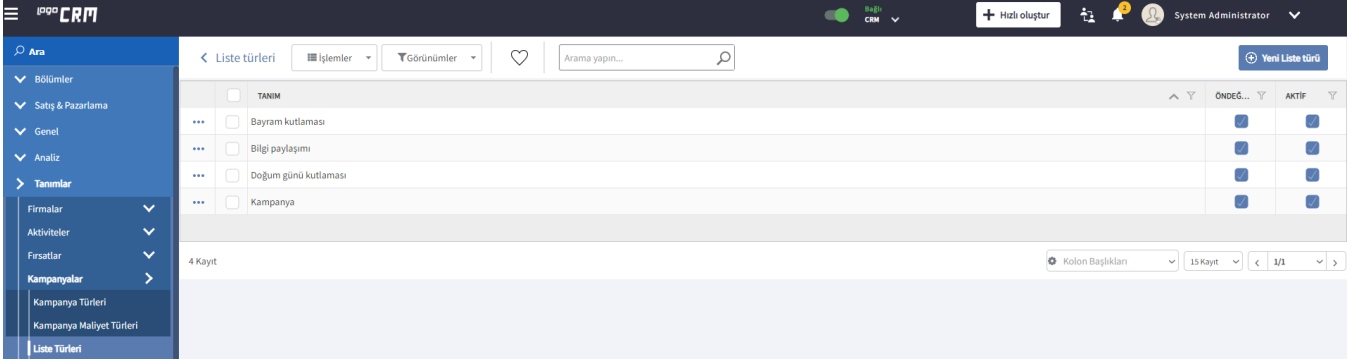


Liste Türleri

Tanımlar > Kampanyalar > Liste Türleri seçeneği ile uygulama genelinde kullanılacak olan liste türleri tanımlanır. Tanımlanan liste türleri, Satış & Pazarlama > [İşlem Listeleri](#) > Liste Türü alanında görüntülenir. Ayrıca bu menü seçeneği ile tanımlanan tüm liste türleri, liste türü seçilebilen tüm kartlarda görüntülenir. ([Firma](#) kartları, [Kişi](#) kartları gibi)

Yeni bir liste türü tanımlamak için Liste Türleri ekranındaki **Yeni Liste Türü**  seçeneğine tıklanır.



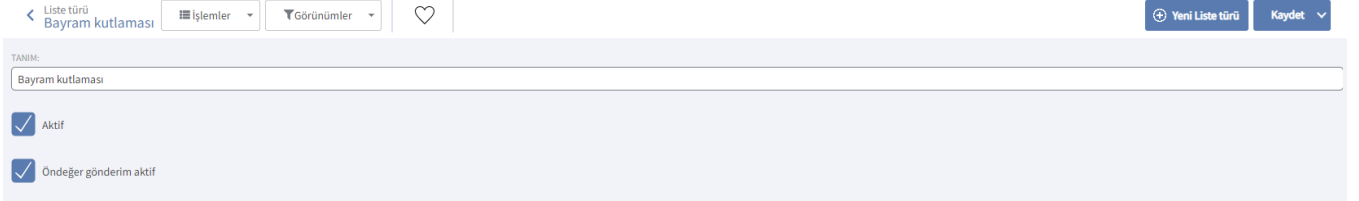
CRM Listeler ekranı. Sol menüde 'Tanımlar' altında 'Liste Türleri' seçilmiştir. Üstte 'Yeni Liste türü' butonu. Tablo başlıkları: TANIIM, ÖNDEĞ..., AKTİF. Tablo içeriği:

TANIIM	ÖNDEĞ...	AKTİF
*** <input type="checkbox"/> Bayram kutlaması	<input checked="" type="checkbox"/>	<input checked="" type="checkbox"/>
*** <input type="checkbox"/> Bilgi paylaşımı	<input checked="" type="checkbox"/>	<input checked="" type="checkbox"/>
*** <input type="checkbox"/> Doğum günü kutlaması	<input checked="" type="checkbox"/>	<input checked="" type="checkbox"/>
*** <input type="checkbox"/> Kampanya	<input checked="" type="checkbox"/>	<input checked="" type="checkbox"/>

4 Kayıt. Kolon Başlıkları, 15 Kayıt, 1/1.

Açılan Liste Türü ekranında listenin adı Tanım alanına yazılır.

Aktif işaret kutucuğu seçili olmayan liste türleri, liste türü seçimi yapılan kart ve alanlarda görüntülenmez.



Liste türü Tanım ekranı. Üstte 'Yeni Liste türü' ve 'Kaydet' butonları. Tanım alanı: Bayram kutlaması. Aktif kutucuğu seçili. Öndeğer gönderim aktif kutucuğu seçili.