
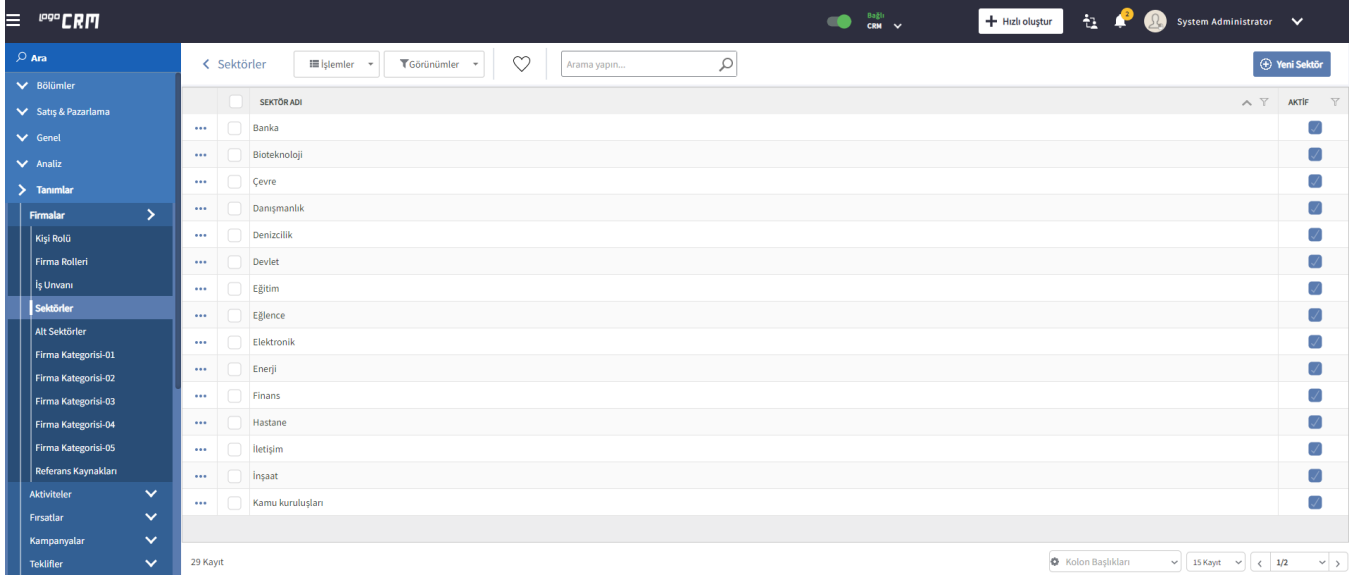


Sektörler

Tanımlar > Firmalar > Sektörler seçeneği ile Logo CRM'de kullanılacak olan sektörler tanımlanır.

Yeni bir sektör tanımlamak için Sektörler ekranındaki **Yeni Sektör**  seçeneğine tıklanır.

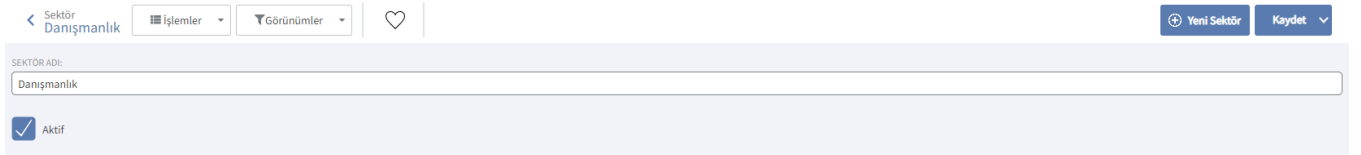


SEKTÖR ADI	İŞLEMLER	GÖRÜNÜMLER	AKTİF
Banka			<input checked="" type="checkbox"/>
Bioteknoloji			<input checked="" type="checkbox"/>
Çevre			<input checked="" type="checkbox"/>
Danışmanlık			<input checked="" type="checkbox"/>
Denizcilik			<input checked="" type="checkbox"/>
Devlet			<input checked="" type="checkbox"/>
Eğitim			<input checked="" type="checkbox"/>
Eğlence			<input checked="" type="checkbox"/>
Elektronik			<input checked="" type="checkbox"/>
Enerji			<input checked="" type="checkbox"/>
Finans			<input checked="" type="checkbox"/>
Hastane			<input checked="" type="checkbox"/>
İletişim			<input checked="" type="checkbox"/>
İnşaat			<input checked="" type="checkbox"/>
Kamu kuruluşları			<input checked="" type="checkbox"/>

Açılan Sektör ekranında Sektör Adı girilerek sektör kaydedilir.

Aktif işaret kutucuğu seçili olmayan sektör tanımları, kartların ilgili alanlarında seçenek olarak getirilmez.

Müşterinin, yani firmanın hangi sektörde faaliyet gösterdiği Firma kartının [Ana Sektör](#) alanında belirtilir.



SEKTÖR ADI:

Danışmanlık

☒ Aktif