

Teklif Kartı - Ürünler Sekmesi

Teklif kartının **Ürünler** sekmesinde teklif kartına ürün eklenir veya teklife ait ürünler düzenlenir.

Ürünler sekmesinden teklif kartlarına eklenen tüm ürünler, Satış & Pazarlama > Teklifler > Teklif Ürünleri ekranında listelenir.

Teklif - 26

İşlemler

Görünümler

Yeni Teklif

Kaydet

LY

Teklif Ücreti
0,00 TL

FİRMA:

00000050 - LOGO YAZILIM

KİŞİ:

Ramazan Coşkun

SATIŞ TEMSİLCİSİ:

Ramazan Coşkun

TARİHİ:

2.03.2022 14:48

GEÇERLİLİK TARİHİ:

TANIM:

ID:

26

TEKLİF DÖVİZİ:

TL

AŞAMA:

Başlangıç

ADRES:

SEVKİYAT ADRESİ:

DURUM:

Devam ediyor

Ürünler

Detaylar

ERP

İlişkili Kayıtlar

Rakipler

Yorumlar

+

Ürün geçmişi

Masraflar

↑

↓

Tagı

Dışa aktar

NO	SATIR TÜRÜ	ÜRÜN KODU	ÜRÜN	MİKTAR	BİRİM	BİRİM FİYAT	DÖVİZ TÜRÜ
1	Malzeme	00000002	Ürün1	1,00	ADET		0,00 TL

1 Kayıt

Kolon Başlıkları

15 Kayıt


1/1

Insert/F3 - Yeni satır ekle, F2 - Düzeltme modu, F4 - Satırı kaydet, F7 - Üst satıra geç, F8 - Alt satıra geç, Esc - İptal

Yerel para toplamları


Teklif dövizli toplamları

(YIP) MASRAFLAR:	0,00	(TD) MASRAFLAR:	0,00
(YIP) İNDİRİM TOPLAMI:	0,00	(TD) İNDİRİM TOPLAMI:	0,00
(YIP) ARA TOPLAM:	0,00	(TD) ARA TOPLAM:	0,00
(YIP) TOPLAM KDV:	0,00	(TD) TOPLAM KDV:	0,00

Teklif kartına yeni bir ürün eklemek için **Ürün Ekle**  seçeneğine tıklanır.

Ürün Ekle  seçeneğine tıklandığında açılan **Ürünler** ekranında sistemde tanımlı tüm ürünler listelenir.

Logo CRM'de ürünler, Satış & Pazarlama modülünün **Ürünler** seçeneği ile tanımlanır.

Ürünler seçeneği ile tanımlanan ürün kayıtlarından biri seçilebilir veya **Yeni Ürün**  **Yeni Ürün** seçeneğine tıklayarak yeni bir ürün tanımlanabilir.

Ürünler									
Arama yapın...									
<div> Yeni Ürün Tamam Vazgeç Düzeltil/Kaydet </div>									
ÜRÜN KODU	TANIM	ÜRETİCİ KODU	GRUP	ÜRÜN TÜRÜ	KULLANIMDA	ERP FİİLİ STOK	ERP GERÇEK STOK		
00000002	Ürün1			(TM) Ticari mal	Kullanımda	0,00	0		
00000003	Projeksiyon			(TM) Ticari mal	Kullanımda	0,00	0		
00000005	Malzeme			(TM) Ticari mal	Kullanımda	0,00	0		
000001	TEKNİK SERVİS HİZMETLERİ			Hizmet	Kullanımda	0,00	0		
0000012	ANONİM HİZMET HESABI			Hizmet	Kullanımda	0,00	0		
00000251	kompresör periyodik kontrolü			Hizmet	Kullanımda	0,00	0		
000006	ANONİM HİZMET HESABI			Hizmet	Kullanımda	0,00	0		
00001	ANONİM HİZMET HESABI			Hizmet	Kullanımda	0,00	0		
00002	ANONİM HİZMET HESABI			Hizmet	Kullanımda	0,00	0		
00003	ANONİM HİZMET HESABI			Hizmet	Kullanımda	0,00	0		

Seçilen ürünler, Teklif kartının **Ürünler** sekmesi altında görüntülenir. Ürünler sekmesinden eklenen bir ürün kaydını teklif kartından kaldırmak için ilgili kayıt seçilir ve **Sil** seçeneğine tıklanır.

Bir ürün kartını düzenlemek için ilgili ürün satırındaki **Düzeltil** seçeneğine tıklanmalıdır. Düzeltil seçeneğine tıklandığında ilgili ürünün tanım ekranı düzenleme modunda açılır.

Grid üzerinden ürün bilgilerini güncellemek için **Düzeltil** seçeneğine tıklanır.

Ürünler

Detaylar

ERP

İlişkili Kayıtlar

Rakipler

Yorumlar

Ürün geçmişi

	<div><div></div><div></div></div>		NO	<div><div></div><div></div></div>	SATIR TÜRÜ	<div><div></div><div></div></div>	ÜRÜN KODU	<div><div></div><div></div></div>	ÜRÜN	<div><div></div><div></div></div>
...	<div><div></div><div></div></div>				1 Malzeme		00000002		Ürün1	

Düzeltil




Çoğalt

Sil

1 K

Ürünler sekmesinin üst araç menüsünde yer alan diğer seçenekler aşağıda verilmiştir.

Ürün geçmişi	Ürün Geçmişi	Seçili ürünün diğer firmalara hangi teklifte, hangi döviz türünde, ne kadara ve ne miktarda satıldığı gösteren ürün geçmişi ekranını açar. Ayrıca seçili ürünün teklifte seçilmiş olan firma için önceden hangi fiyata, ne kadar miktarda satıldığı gibi bilgileri de görüntüler.
Kampanya	Kampanya	Seçili ürüne kampanya eklemek için Kampanya Uygula seçeneği kullanılır. Var olan bir kampanyayı kaldırmak için ise Kampanya Kaldır seçeneği kullanılmalıdır.

	Çoğalt	Seçili ürünü çoğaltmak için kullanılır.
	Toplu Miktar Girişi	Seçili ürünler için toplu miktar bilgisi girmek için kullanılır.
	Ürün Satır No Değiştir	Seçili ürünün satır numarasını değiştirmek için kullanılır.
	ERP Ürün Bilgisi	Seçili ürünün ERP bilgisini anlık görebilmek için kullanılır.
	İndirim	Genel indirim uygulayabilmek için kullanılır.
	Seçili Satırın Yukarı Taşı	Seçili satırı yukarıya taşıyabilmek için kullanılır.
	Seçili Satırın Aşağı Taşı	Seçili satırı aşağıya taşıyabilmek için kullanılır.
	Promosyon	Promosyon ekleyebilmek için kullanılır.
	Ürünleri Panodan Yapıştır	İndirilen Kopyala-Yapıştır şablonu üzerinden yapılan değişiklikler, Ctrl+C ile kopyalanır ve Ctrl+V tuş kombinasyonuna basılır. Daha sonra Yapıştır seçeneğine tıklayarak ürünlerin liste ekranına yapıştırılması sağlanır.
	Seçili Ürünleri Farklı Bir Kategoriyeye Taşı	Seçili ürünleri farklı bir kategoriye taşımak için kullanılır.
	Seçili Ürünlere Toplu Satır İndirimi Uygula	Seçili ürünlere toplu satır indirimi uygulamak için kullanılır.
	Stok Kontrolü	Liste ekranında ekli olan ürünlerin stok kontrolünü yapmak için kullanılır.
	Dışarı Aktar	Teklif ürünlerini seçili formata göre dışarı aktarmak için kullanılır.