




Kampanyalar

Satış ve Pazarlama modülü altında yer alan **Kampanyalar** seçeneği, satışları arttırmak için yapılan indirimleri, promosyonları veya taksitlendirme seçenekleri gibi kampanyaları yönetmek için kullanılır.

Yeni bir kampanya oluşturmak için Satış ve Pazarlama > Kampanyalar ekranında yer alan **Yeni Kampanya**

+ Yeni Kampanya seçeneğine tıklanır.

Var olan bir kampanya kartını kopyalamak için öncelikle ilgili kampanya listeden  seçilir ve ardından **Kampanyalar** ekranının İşlemler menüsü altındaki **Çoğalt Kampanya**  **Çoğalt** seçeneğine tıklanır.

Bir kampanya kaydını düzenlemek için **Kampanyalar** ekranında ilgili kayıt **Düzeltil**  seçeneğine tıklayarak açılır.

Kampanyaları silmek için ilgili kampanya kayıtları listeden seçilir ve ardından **Sil** seçeneğine tıklanır.

Hesap CRM

+ Hızlı oluşturun

Sistem Administrator

Ara

- Bölümler
- Satış & Pazarlama**
- Kampanyalar

< Kampanyalar

İşlemler
Görünümler

Kampanyalar
Yeni Kampanya

	AD	TÜR	BASLANGIÇ TARİHİ	BİTİŞ TARİHİ	ÖNCELİK	DURUM
***	Kampanya 1	Promosyon	17.02.2022 11:50	17.03.2022 11:50	Normal	Devam ediyor
***	%50 İndirim	İndirim	21.02.2022 17:26	10.03.2022 17:26	Normal	Devam ediyor

2 Kayıt

Kolon Başlıkları
15 Kayıt
1/1

Kampanya tanım kartının anlatımı için [tıklayın](#).