

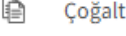





# Fırsatlar

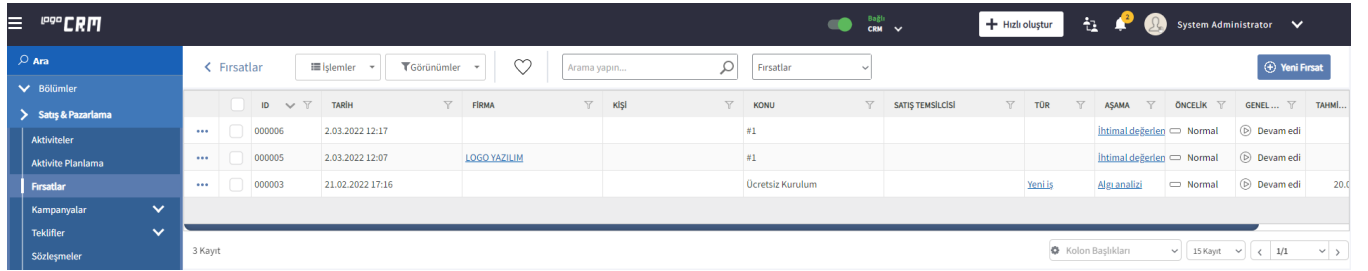
**Satış ve Pazarlama** modülü altında yer alan **Fırsatlar** seçeneği ile yeni fırsatlar tanımlanır veya var olan fırsat kayıtları düzenlenir.

Bu menü seçeneği, satış yapılabileceği öngörülen kişilere veya firmalara fırsat tanımlamak; gerçekleştirilen aktiviteler sırasında yapılan görüşmeler olumlu sonuçlar verdiyse ve satış potansiyeli görülüyorsa fırsat kaydı oluşturmak için kullanılır.

Yeni bir fırsat kaydı oluşturmak için Satış ve Pazarlama > **Fırsatlar** ekranında yer alan **Yeni Fırsat**  seçeneğine tıklanır.

Var olan bir fırsat kartını kopyalamak için öncelikle ilgili fırsat listeden  seçilir ve ardından **Fırsatlar** ekranının üst menüsünde yer alan **Çoğalt Fırsat**  seçeneğine tıklanır.

Bir fırsat kaydını düzenlemek için **Fırsatlar** ekranında ilgili kayıt **Düzeltil**  seçeneğine tıklayarak açılır. Fırsatları silmek için ilgili fırsat kayıtları listeden  seçilir ve ardından **Sil**  seçeneğine tıklanır.



	ID	TARİH	FİRMA	KİŞİ	KONU	SATIŞ TEMSİLCİSİ	TÜR	AŞAMA	ÖNCELİK	GENEL ...	TAHMIN...
***	000006	2.03.2022 12:17			#1			<a href="#">İhtimal değerlendir</a>	Normal	Devam ediliyor	
***	000005	2.03.2022 12:07	<a href="#">LOGO YAZILIM</a>		#1			<a href="#">İhtimal değerlendir</a>	Normal	Devam ediliyor	
***	000003	21.02.2022 17:16			Ücretsiz Kurulum		<a href="#">Yeni iş</a>	<a href="#">Ayrı analiz</a>	Normal	Devam ediliyor	20.0

Fırsat tanım ekranında 3 sekme bulunur.

- [Fırsat Sekmesi](#)
- [İlişkili Kayıtlar](#)
- [Rakipler](#)