




# Aktiviteler

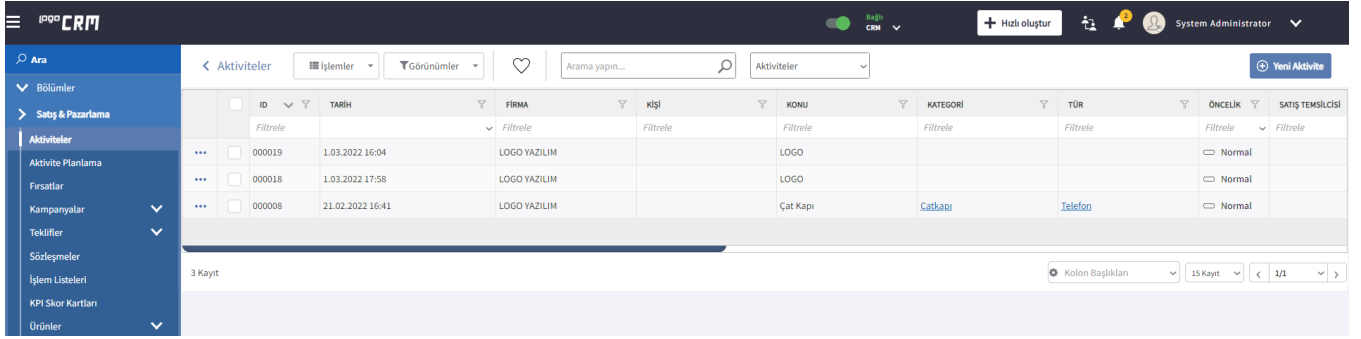
**Satış ve Pazarlama** modülü altında yer alan **Aktiviteler** seçeneği ile yeni aktiviteler tanımlanır veya var olan aktivite kayıtları düzenlenir. Firmalarla yapılan her bir telefon görüşmesi, e-posta yazışmaları ve yüz yüze görüşmeler aktivite kapsamına girer.

Yeni bir aktivite oluşturmak için Satış ve Pazarlama > **Aktiviteler** ekranında yer alan **+ Yeni Aktivite** seçeneğine tıklanır.

Var olan bir aktivite kartını kopyalamak için öncelikle ilgili aktivite listeden  seçilir ve ardından **Aktiviteler** ekranının İşlemler menüsünde yer alan  **Çoğalt** seçeneğine tıklanır.

Bir aktivite kaydını düzenlemek için **Aktiviteler** ekranında ilgili kayıt **Düzeltil**  seçeneğine tıklayarak açılır.

Aktiviteleri silmek için ilgili aktivite kayıtları listeden  seçilir ve ardından **Sil**  seçeneğine tıklanır.



	ID	TARİH	FİRMA	KİŞİ	KONU	KATEGORİ	TÜR	ÖNCELİK	SATIŞ TEMSİLCİSİ
***	000019	1.03.2022 16:04	LOGO YAZILIM		LOGO			Normal	
***	000018	1.03.2022 17:58	LOGO YAZILIM		LOGO			Normal	
***	000008	21.02.2022 16:41	LOGO YAZILIM		Çat Kapı	Çatı Kapı	Telefon	Normal	

Aktivite tanım ekranında 2 sekme bulunur.

- [Aktivite Sekmesi](#)
- [İlişkili Kayıtlar Sekmesi](#)

Bkz. [Aktivite Planlama](#)