







Ürün Toplama (Siparişsiz)

Herhangi bir siparişe bağlı olmadan yapılan ürün toplama işlemleri için kullanılan ekrandır.

Devam Eden İşler	
 Ara	  İşlemlerim
Fiş No: 20230920143527408	Tarih: 2023-09-20 10:43:21
Fiş Tipi: Siparişsiz Sevkiyat	Kullanıcı Kodu: serkan
Cari: SERKAN TICARET	Ambar: 0, Merkez
Açıklama:	SKU/Satır Sayısı: 1-1
Fiş No: 20230323144522840	Tarih: 2023-03-23 14:45:48
Fiş Tipi: Siparişsiz Sevkiyat	Kullanıcı Kodu: serkan
Cari: E FATURA TEST CARISI	Ambar: 0, Merkez
Açıklama:	SKU/Satır Sayısı: 1-1
Fiş No: 20230202061659256	Tarih: 2023-02-02 06:17:51
Fiş Tipi: Siparişsiz Sevkiyat	Kullanıcı Kodu: serkan
Cari: SERKAN TICARET	Ambar: 0, Merkez
Açıklama:	SKU/Satır Sayısı: 1-1
Fiş No: 20230118164302316	Tarih: 2023-01-17 15:53:06
Fiş Tipi: Siparişsiz Sevkiyat	Kullanıcı Kodu: serkan
Cari: SERKAN TICARET	Ambar: 0, Merkez
Açıklama:	SKU/Satır Sayısı: 2-4
Fiş No: 20221121145528952	Tarih: 2022-11-21 14:56:36
Fiş Tipi: Siparişsiz Sevkiyat	Kullanıcı Kodu: serkan
Cari: SERKAN TICARET	Ambar: 0, Merkez
Açıklama:	SKU/Satır Sayısı: 1-1

Ekran açıldığında ilk olarak **Devam Eden İşler** ekranı gelir. Yarım kalan, kaydedilmemiş siparişsiz ürün toplama fişleri bu ekranda yer alır.  butonu filtreleme için,  butonu sıralama için kullanılmaktadır.  butonuyla yeni kayıt ekleme işlemi yapılır.



Perakende Satış İrsaliy...



Başlık

İşlem

Detay

Özet

Cari

SERKAN TICARET

Fiş Tipi

Siparişsiz Sevkiyat

Fiş Detayı

Perakende Satış İrsaliyesi



Tarih

22.02.2024



Fiş No

20240222145650726

Ambar

0, Merkez



Hedef Adres

SVK.1.1-1



İrsaliye Tipi

Kağıt İrsaliye

İlk olarak mal kabul yapılacak cari seçilir. Cari seçim işleminden sonra fiş başlık bilgileri doldurulur. İrsaliye ya da Fatura için WMS Panel'den kullanıcı bazlı Varsayılan Fiş Tipi belirlenebilmektedir. Ekrandaki **kırmızı** renkli bilgiler doldurulması zorunlu alanları ifade etmektedir.

Fiş Tipi: Siparişsiz Sevkiyat olarak gelmektedir.

Fiş Detayı: Yetkiye bağlı olarak aşağıdaki seçenekler ile fiş oluşturulabilir. ERP'de tanımlanan fiş türleri de seçilebilmektedir.

Toptan Satış İrsaliyesi

☐

Perakende Satış İrsaliyesi

☒

Satınalma İade İrsaliyesi

☐

Satınalma İade Faturası

☐

Toptan Satış Faturası

☐

Perakende Satış Faturası

☐

Serkan Serbest İrsaliye

☐

VAZGEÇ

TAMAM

Tarih: Fiş tarihini belirtmektedir. İhtiyaca göre değiştirilebilmektedir.

Fiş No: Sistem tarafından atanan fiş numarasını belirtir.

Ambar: Ürün toplama işleminin yapılacağı depoyu belirtmektedir.

Adres: Ürün toplama işleminin yapılacağı sevkiyat adresidir. Hedef adres olarak girilmektedir. Yetkiye bağlı olarak varsayılan olarak atanabilir. Başlık ya da İşlem sekmesinden değiştirilebilmektedir.

İrsaliye Tipi: Elektronik ya da Kağıt İrsaliye seçeneklerinden uygun olan seçilir.

Ekranda isteğe baęlı olarak girilebilen bilgiler için alanlar da bulunmaktadır. Bu bilgiler: Cari Sevk Adresi, Açıklama 1-2-3-4, Belge No, Satıcı, Özel Kod, Yetki Kodu, Proje Kodu, Taşıma Tipi, Taşıyıcı Kodu, Teslim Şekli, Paket No bilgileridir.

← Perakende Satış İrsaliy...

Başlık

İşlem

Detay

Özet

Palet Barkodu

Ürün Barkodu

İşlem sekmesinde malzemeler okutularak ya da listeden seçilerek süreç devam eder.

← Perakende Satış İrsaliy...

Başlık

İşlem

Detay

Özet

+

Palet Barkod

P00000120001X

Kaynak Adres

GRS.1.1-1

Hedef Adres

SVK.1.1-1X

Palet Barkodu: Paletli bir ürün toplama yapılacaksa bu seçenek işaretlenir ve stokta bulunan bir palet okutulur. Paletin bulunduğu adres **Kaynak Adres** alanında gelir. **Hedef Adres** sevkiyat adresini ifade etmektedir.

Başlık

İşlem

Detay

Özet




Palet Barkodu

Ürün Barkodu

00034



Ürün Barkodu: Paletli ürün toplama işlemi yapılacaksa, palet okutulduktan sonra malzeme barkodu okutularak süreç devam eder. Paletli ürün toplama işlemi yapılmayacaksa direkt olarak malzeme barkodu okutularak işlem devam eder. Malzeme barkodu okutmanın dışında elle yazılabilir ya da  butonu ile listeden seçilebilir.

Malzeme okutulduktan sonra miktar girişi yapılmalıdır.

Birim

Miktar

Ç. Katsayı1

Ç. Katsayı2

ADET
(1.0:1.0)

20

VAZGEÇ

TAMAM

Malzemenin tüm birimleriyle miktar girişi yapılabilir. Miktar girildikten sonra malzemenin detaylarıyla süreç devam eder.



Perakende Satış İrsaliy...



Başlık

İşlem

Detay

Özet

Malzeme 179 Lotlu

00179

Okutulan
20.0 ADET

01.A.1-1 - 35.0 ADET



Palet Barkodu

Ürün Barkodu

00179



Miktar



20.0



Birim

ADET



Fiş

Kaynak Adres

01.A.1-1



Hedef Adres

SVK.1.1-1



Seri/Lot No

SSS



Son Kullanma Tarihi

Proje Kodu

Hareket Özel Kodu




Satır Açıklaması





Temizle



Kaydet

Ekranda okutulan malzemenin bilgileri yazar. Hangi adreslerde stoğunun olduğunu gösteren info  butonu bulunmaktadır.

Kaynak Adres: Malzeme okutulduktan sonra, malzemenin stokta bulunduğu adres okutulur ya da  butonundan seçilir.

Hedef Adres: Başlık bölümündeki sevkiyat adresi gelmektedir. Değiştirmek için malzemenin transfer edileceği sevkiyat adresi okutulur ya da  butonundan seçilir.

Varyant: Malzemenin varyant bilgisi belirtilir.

Seri/Lot No: Malzemenin seri ya da lot numarası belirtilir.

Son Kullanma Tarihi: Malzemenin son kullanma tarihi belirtilir.

Ekranda isteğe bağlı olarak girilebilen bilgiler için alanlar da bulunmaktadır. Bu bilgiler: Proje Kodu, Hareket Özel Kodu ve Satır Açıklaması bilgileridir.

Okutulan her malzeme



Kaydet

ya da



butonu ile kaydedilir.

Siparişsiz Sevkiyat

Başlık

İşlem

Detay

Özet

Ara

Malzeme 179 Lotlu

2024-02-22 15:20:02

00179

Seri/Lot No: 00179AGUSTOS

Palet: palet0708

Toplam

Okutulan

10.0 ADET

10.0 ADET

Kablosuz Mouse

2023-09-20 15:19:29

00023

Toplam

Okutulan

1.0 ADET

1.0 ADET

Malzeme 185 Lotlu

2023-09-20 14:36:58

00185

Seri/Lot No: TKP1

Toplam

Okutulan


1234.115 KG


1234.115 KG

Detay ekranında okutulan malzemeler yer alır.

Siparişsiz Sevkiyat	
Başlık	İşlem
Detay	Özet
Fiş Özeti	
Palet Sayısı	0
Toplam Çeşit Sayısı	1
Toplam SKU Sayısı	1
Toplam Malzeme Sayısı	300.0

Özet ekranında ise fiş özet bilgileri listelenir. Okutulan ürün çeşidi, okutulan paket sayısı gibi bilgiler listelenmektedir.

Son işlem olarak  butonu ile girişi yapılan belge kaydedilir ve ERP tarafına entegre edilir.

Sağ üstte yer alan  menüsünde aşağıdaki işlemler yer almaktadır:

- Kapat
- Tümünü Yazdır
- Sürücü Bilgileri

Kapat işleminde fiş entegre edilmeden kapatılır.

Tümünü Yazdır işleminde okutulan malzemeler için etiket yazdırılabilmektedir.

Sürücü Bilgileri ekranında ise; E-İrsaliye için girilmesi gereken sürücü bilgileri girilebilmektedir.

