








# Ürün Toplama

ERP'den oluşturulan satış siparişlerine istinaden toplama işlemleri bu ekrandan yapılmaktadır.

Devam Eden İşler	
 Ara	  İşlemlerim
Fiş No: 20240216115733019	Tarih: 2024-02-16 12:00:24
Fiş Tipi: Ürün Toplama	Kullanıcı Kodu: serkan
Cari: CARI HESAP A.S. 008	Ambar: 0, Merkez
Sku Bilgisi: 4	Satır Sayısı: 5
Fiş No: 20230920133358788	Tarih: 2023-09-20 13:35:08
Fiş Tipi: Ürün Toplama	Kullanıcı Kodu: serkan
Cari: YAGIZ CARI	Ambar: 0, Merkez
Sku Bilgisi: 1	Satır Sayısı: 1
Fiş No: 20230522105733310	Tarih: 2023-05-22 10:57:43
Fiş Tipi: Ürün Toplama	Kullanıcı Kodu: serkan
Cari: SERKAN TICARET	Ambar: 2, Tek Adres
Sku Bilgisi: 1	Satır Sayısı: 1
Fiş No: 20230202061955334	Tarih: 2023-02-02 06:20:54
Fiş Tipi: Ürün Toplama	Kullanıcı Kodu: serkan
Cari: CARI HESAP A.S. 008	Ambar: 0, Merkez
Sku Bilgisi: 1	Satır Sayısı: 2
Fiş No: 20221122135744029	Tarih: 2022-11-22 12:28:07
Fiş Tipi: Ürün Toplama	Kullanıcı Kodu: serkan
Cari: CARI HESAP A.S. 010	Ambar: 0, Merkez
Sku Bilgisi: 1	Satır Sayısı: 1

Ekran açıldığında ilk olarak **Devam Eden İşler** ekranı gelir. Yarım kalan, kaydedilmemiş satış siparişi fişleri bu ekranda yer alır.  butonu filtreleme için,  butonu sıralama için kullanılmaktadır.  butonuyla yeni kayıt ekleme işlemi yapılır.

Planlanmış Siparişler	
 Ara	  Planlanmamışlar
Planlama No: P000000000000 0421	Tarih: 2024-01-11 Sku Bilgisi: 6
Cari: CARI HESAP A.S. 008	<input type="checkbox"/>
Miktar Bilgisi: 13.0 / 6.0	Belge No:
Planlama No: P000000000000 0423	Tarih: 2024-01-15 Sku Bilgisi: 1
Cari: DENEME CARI A.S.	<input type="checkbox"/>
Miktar Bilgisi: 3.0 / 3.0	Belge No:
Planlama No: P000000000000 0419	Tarih: 2024-01-09 Sku Bilgisi: 1
Cari: SERKAN TICARET	<input type="checkbox"/>
Miktar Bilgisi: 1.0 / 1.0	Belge No:
Planlama No: P000000000000 0412	Tarih: 2023-12-13 Sku Bilgisi: 3
Cari: CARI HESAP A.S. 008	<input type="checkbox"/>
Miktar Bilgisi: 8.0 / 8.0	Belge No:
Planlama No: P000000000000 0413	Tarih: 2023-12-13 Sku Bilgisi: 1
Cari: CARI HESAP A.S. 008	<input type="checkbox"/>
Miktar Bilgisi: 4.0 / 4.0	Belge No:

Toplama işleminde planlama mantığı bulunmaktadır. Bir veya birden fazla sipariş WMS Panel - Planlama Fişleri ekranından detaylı olarak ya da mobil uygulamadan seçilerek planlanabilir.  tıklandıktan sonra ilk açılan ekran **Planlanmış Siparişler** ekranıdır. **Planlanmamışlar** kutucuğu tıklandığında EPR'de açık ve onaylı olan planlanmamış siparişler listelenir.



## Planlanmamış Siparişler



Ara



Planlanmamışlar



Sipariş No: 000000000000044  
4

Tarih: 2024-03-05

Sku Bilgisi: 1

Cari: CARI HESAP A.S. 008

Miktar Bilgisi: 2.0 / 2.0

Belge No:



Sipariş No: 000000000000044  
3

Tarih: 2024-03-05

Sku Bilgisi: 1

Cari: CARI HESAP A.S. 008

Miktar Bilgisi: 4.0 / 4.0

Belge No:



Sipariş No: 000000000000043  
9

Tarih: 2024-02-21

Sku Bilgisi: 1

Cari: SERKAN TICARET

Miktar Bilgisi: 3.0 / 1.0

Belge No:



Sipariş No: 000000000000040  
3

Tarih: 2023-11-10

Sku Bilgisi: 5

Cari: CARI HESAP A.S. 012

Miktar Bilgisi: 29.0 / 20.0

Belge No:



Sipariş No: 000000000000040  
2

Tarih: 2023-11-09

Sku Bilgisi: 3

Cari: CARI HESAP A.S. 014

Miktar Bilgisi: 9.0 / 9.0

Belge No:



**Planlanmamış Siparişler** ekranında aynı cariye ait bir veya birden fazla sipariş seçilerek toplama işlemi başlatılabilir. Farklı carilere ait siparişleri birleştirerek planlama işlemi WMS Panel - Planlama Fişleri ekranından yapılmaktadır.

**Beyaz renkli siparişler:** Henüz işlem yapılmamış siparişleri ifade etmektedir.

**Yeşil renkli siparişler:** Kısmi olarak toplama yapılan siparişleri ifade etmektedir.



## Perakende Satış İrsaliy...



Başlık

İşlem

Detay

Özet

### Cari

CARI HESAP A.S. 014

### Planlama Numarası

P0000000000000402

### Fiş Tipi

Ürün Toplama

### Fiş Detayı

Perakende Satış İrsaliyesi



### Tarih

07.03.2024



### Fiş No

20240307141345449

### Ambar

0, Merkez



### Hedef Adres

SVK.1.1-1



Başlık sekmesinde fiş başlık bilgileri yer alır. Ekrandaki **kırmızı** renkli bilgiler doldurulması zorunlu alanları ifade etmektedir.

**Planlama Numarası:** Planlama sonrası sistem tarafından bir planlama numarası atılır. Mobil uygulamadan işlem yapıldığında P ile, panel tarafında planlama yapıldığında PL ile başlar.

**Fiş Tipi:** Ürün Toplama olarak gelmektedir.

**Fiş Detayı:** Oluşturulacak fiş tipini belirtmektedir. Fiş tipleri yetkiye bağlı olarak listelenmektedir.

**Tarih:** Fiş tarihini belirtmektedir. İhtiyaca göre değiştirilebilmektedir.

**Fiş No:** Sistem tarafından atanan fiş numarasını belirtir.

**Ambar:** Toplama işleminin yapılacağı depoyu belirtmektedir.

**Hedef Adres:** Toplama işleminin yapılacağı sevkiyat adresidir. Yetkiye bağlı olarak varsayılan olarak atanabilir. Başlık ya da İşlem sekmesinden değiştirilebilmektedir.

**İrsaliye Tipi:** Elektronik ya da Kağıt İrsaliye seçeneklerinden uygun olan seçilir.

Ekranda isteğe bağlı olarak girilebilen bilgiler için alanlar da bulunmaktadır. Bu bilgiler: Cari Sevk Adresi, Açıklama 1-2-3-4, Belge No, Satıcı, Özel Kod, Yetki Kodu, Proje Kodu, Doküman İzleme Numarası, Taşıma Tipi, Taşıyıcı Kodu, Teslim Şekli, Paket No bilgileridir.



## Perakende Satış İrsaliy...



Başlık

İşlem

Detay

Özet



Kol Saati

00030

Okutulan  
2.0 ADET

Kalan  
1.0 ADET

Toplam  
3.0 ADET



01.A.1-1 - 4.0 ADET



Palet Barkodu

Ürün Barkodu

00030



Miktar

-

2.0

+

Birim

ADET



Fiş

### Kaynak Adres

01.A.1-1



### Hedef Adres

SVK.1.1-1




### Proje Kodu

### Hareket Özel Kodu




### Satır Açıklaması

**İşlem** sekmesinde sipariş içerisindeki malzemeler sıralı olarak listelenmektedir. Malzeme okutma işlemi sıra bağımsız olarak yapılabilmektedir. Okutulan Miktar ve Kalan Miktar bilgisi gösterilir.

Malzeme stoğunun hangi adreslerde olduğunu gösteren info  butonu bulunmaktadır.

**Palet Barkodu:** Paletli bir toplama yapılacaksa bu seçenek işaretlenir ve palet okutulur.

**Ürün Barkodu:** Sipariş içerisinde yer alan malzemelerden, toplama yapılacak olan malzemenin barkodu okutulur.

Malzeme barkodu okutmanın dışında elle yazılabilir ya da butonu ile listeden seçilebilir.  butonu tıklandığında o malzeme için sipariş içerisindeki tüm miktar okutulmuş kabul edilir.

**Kaynak Adres:** Malzemenin toplanacağı adres bilgisini belirtmektedir.

**Hedef Adres:** Malzemenin sevk edilecek sevkiyat adresi bilgisini belirtmektedir.

**Varyant:** Malzemenin varyant bilgisi belirtilir.

**Seri/Lot No:** Malzemenin seri ya da lot numarası belirtilir.

**Son Kullanma Tarihi:** Malzemenin son kullanma tarihi belirtilir.

Ekranda isteğe bağlı olarak girilebilen bilgiler için alanlar da bulunmaktadır. Bu bilgiler: Proje Kodu, Hareket Özel Kodu ve Satır Açıklaması bilgileridir.

Okutulan her malzeme



Kaydet

veya



butonu ile kaydedilir.



## Perakende Satış İrsaliy...



Başlık

İşlem

Detay

Özet



Ara



Professional Special Filtre  
Kahve 250 gr 3' lü  
00015

2024-03-07 14:31:20



Toplam  
5.0 ADET

Okutulan  
5.0 ADET

Kalem (Mavi)  
00031

2024-03-07 14:31:13



Toplam  
1.0 ADET

Okutulan  
1.0 ADET

Kol Saati  
00030

2024-03-07 14:31:06





Toplam  
3.0 ADET


Okutulan  
3.0 ADET


Detay ekranında okutulan malzemeler yer alır.



← Perakende Satış İrsaliy...			
Başlık	İşlem	Detay	Özet
Fiş Özeti			
Palet Sayısı			0
Toplam Çeşit Sayısı			3
Toplam SKU Sayısı			3
Toplam Malzeme Sayısı			9.0

**Özet** ekranında ise fiş özet bilgileri listelenir. Okutulan ürün çeşidi, okutulan paket sayısı gibi bilgiler listelenmektedir.

Son işlem olarak  butonu ile girişi yapılan belge kaydedilir ve ERP tarafına entegre edilir.

Sağ üstte yer alan  menüsünde aşağıdaki işlemler yer almaktadır.

- Kapat
- Sipariş Detayları
- Tümünü Yazdır
- Sürücü Bilgileri

**Kapat** işleminde fiş entegre edilmeden kapatılır.

**Sipariş Detayları** ekranında sipariş içerisindeki malzemeler listelenmektedir.

**Tümünü Yazdır** siparişte yer alan malzemelerin olduğu etiket yazdırılabilmektedir

**Sürücü Bilgileri** ekranında ise; E-İrsaliye için girilmesi gereken sürücü bilgileri girilebilmektedir.