

Sipariřsiz Sevkiyat

LogoWMS'te ürün toplama işlemleri Transfer menüsü altından yapılır. Ürün Toplama(Sipariřsiz) ekranında yapılan toplama işlemi direkt olarak Kaydet-Gönder yapılarak ERP'ye aktarılabilmektedir. Diğer seçenek "Kaydet" seçeneğidir. "Kaydet" yapılan sipariřli bir işlem, daha sonra Sevkiyat - Sipariřsiz Sevkiyat ekranından ERP'ye gönderilebilmektedir.



Sipariřsiz Sevkiyat



Ara



İřlemlerim



Fiř No: 20231101160129776

Tarih: 2023-11-01 10:34:44

Fiř Tipi: Toptan Satıř İrsaliyesi

Kullanıcı Kodu: serkan

Cari: YAGIZ CARI

Ambar: 0, Merkez

Açıklama:

SKU/Satır Sayısı: 3-4

12310274

Tarih: 2023-06-19 10:34:50

İrsaliyesi

Kullanıcı Kodu: serkan

İT CARISI

Ambar: 0, Merkez

SKU/Satır Sayısı: 1-1



Fiř No: 20230104135931748

Tarih: 2023-01-04 10:34:56

Fiř Tipi: Toptan Satıř İrsaliyesi


Kullanıcı Kodu: serkan


Cari: CARI HESAP A.S. 013


Ambar: 0, Merkez

Açıklama:

SKU/Satır Sayısı: 1-1

Kaydedilmiş ve ERP'ye gönderilmemiş siparişsiz toplama işlemleri bu ekranda listelenmektedir. Gönderilmek istenen kayıt, sola sürüklenerek  butonuyla ERP'ye aktarılabilir.

 Ara çubuğundan cari adı ile arama yapılabilir.

 butonu ile filtreleme yapılabilmektedir. Filtre seçenekleri Başlangıç Tarihi, Bitiş Tarihi, Ambar, Cari Hesap şeklindedir.


 Siparişsiz Sevkiyat

<input type="checkbox"/>	Başlangıç Tarihi:	Tarih Seçiniz	
<input type="checkbox"/>	Bitiş Tarihi:	Tarih Seçiniz	
<input checked="" type="checkbox"/>	Ambar:	0, Merkez	
<input type="checkbox"/>	Cari Hesap:	Cari Hesabı Seçiniz	

VAZGEÇ

TEMİZLE

TAMAM

 butonu ile listenin sıralaması değiştirilebilmektedir. Önce Eski Kayıtlar ve Önce Yeni Kayıtlar şeklinde liste güncellenebilmektedir.