

Siparişli Sevkiyat

LogoWMS'te ürün toplama işlemleri Transfer menüsü altından yapılır. Ürün Toplama ekranında yapılan toplama işlemi direkt olarak Kaydet-Gönder yapılarak ERP'ye aktarılabilir. Diğer seçenek "Kaydet" seçeneğidir. "Kaydet" yapılan siparişli bir işlem, daha sonra Sevkiyat - Siparişli Sevkiyat ekranından ERP'ye gönderilebilir.



Siparişli Sevkiyat



Ara



İşlemlerim



Fiş No: 20231226104726245

Tarih: 2023-12-26 10:24:57

Sipariş No: P00000000000004
17

Kullanıcı Kodu: serkan

Ambar: 0, Merkez

Fiş Tipi: Toptan Satış İrsaliyesi

SKU/Satır Sayısı: 1-2

Cari: SERKAN TICARET

Fiş No: 20230925102305996

Tarih: 2023-09-25 10:25:06

Sipariş No: P00000000000003
82

Kullanıcı Kodu: serkan

Ambar: 0, Merkez

Fiş Tipi: Toptan Satış İrsaliyesi

SKU/Satır Sayısı: 5-7

Cari: SERKAN TICARET

71432681 Tarih: 2022-12-14 10:25:23

000000025 Kullanıcı Kodu: serkan

Ambar: 0, Merkez

İrsaliyesi SKU/Satır Sayısı: 1-1

ET SAN. A....

Fiş No: 20220805105347372

Tarih: 2022-08-05 10:54:34

Sipariş No: P000000000000002
15


Kullanıcı Kodu: serkan


Ambar: 0, Merkez


Fiş Tipi: Toptan Satış İrsaliyesi

SKU/Satır Sayısı: 2-2

Cari: DENEME CARİ A.S.

Kaydedilmiş ve ERP'ye gönderilmemiş tüm satış siparişleri bu ekranda listelenmektedir. Gönderilmek istenen kayıt, sola sürüklenerek  butonuyla ERP'ye aktarılabilir.

 Ara çubuğundan sipariş numarası, cari adı gibi bilgiler ile arama yapılabilir.

 butonu ile filtreleme yapılabilmektedir. Filtre seçenekleri Başlangıç Tarihi, Bitiş Tarihi, Ambar, Cari Hesap şeklindedir.


 Siparişli Sevkiyat

<input checked="" type="checkbox"/>	Başlangıç Tarihi:	01.01.2024	
<input checked="" type="checkbox"/>	Bitiş Tarihi:	31.01.2024	
<input type="checkbox"/>	Ambar:	Ambar Seçiniz	
<input type="checkbox"/>	Cari Hesap:	Cari Hesabı Seçiniz	

VAZGEÇ

TEMİZLE

TAMAM

 butonu ile listenin sıralaması değiştirilebilmektedir. Önce Eski Kayıtlar ve Önce Yeni Kayıtlar şeklinde liste güncellenebilmektedir.