









Kabul


Herhangi bir siparişe bağılı olmadan yapılan mal kabul işlemleri için kullanılan ekrandır.

Devam Eden İşler	
 Ara	  İşlemlerim  
Fiş No: 20230518165028473	Tarih: 2023-05-18 16:50:51
Fiş Tipi: Satınalma İrsaliyesi	Kullanıcı Kodu: serkan
Cari: SERKAN TICARET	Ambar: 0, Merkez
Sku Bilgisi: 1	Satır Sayısı: 10
Fiş No: 20230419151522036	Tarih: 2023-04-19 15:28:38
Fiş Tipi: Satınalma İrsaliyesi	Kullanıcı Kodu: serkan
Cari: Logo Business Solutions	Ambar: 0, Merkez
Sku Bilgisi: 2	Satır Sayısı: 2
Fiş No: 20230419154542500	Tarih: 2023-04-19 11:29:35
Fiş Tipi: Satınalma İrsaliyesi	Kullanıcı Kodu: serkan
Cari: SERKAN TICARET	Ambar: 0, Merkez
Sku Bilgisi: 8	Satır Sayısı: 11
Fiş No: 20221109124927342	Tarih: 2022-11-09 12:49:49
Fiş Tipi: Satınalma İrsaliyesi	Kullanıcı Kodu: serkan
Cari: SERKAN TICARET	Ambar: 0, Merkez
Sku Bilgisi: 1	Satır Sayısı: 2

Ekran açıldığında ilk olarak **Devam Eden İşler** ekranı gelir. Yarım kalan, kaydedilmemiş siparişsiz satın alma fişleri bu ekranda yer alır.  butonu filtreleme için,  butonu sıralama için kullanılmaktadır.  butonuyla yeni kayıt ekleme işlemi yapılır.

←

Satınalma İrsaliyesi



⋮

Başlık

İşlem

Detay

Özet

Cari

Logo Business Solutions

Fiş Tipi

Satınalma İrsaliyesi

×

Tarih

19.02.2024

×

Fiş No

20240219112608335

Ambar


0, Merkez


×

Adres

GRS.1.1-1

×





İrsaliye Tipi

Kağıt İrsaliye

Cari Sevk Adresi

İlk olarak mal kabul yapılacak cari seçilir. Cari seçim işleminden sonra fiş başlık bilgileri doldurulur. Ekrandaki **kırmızı** renkli bilgiler doldurulması zorunlu alanları ifade etmektedir.

Fiş Tipi: Oluşturulacak fiş tipini belirtmektedir. Yetkiye bağlı olarak aşağıdaki seçenekler ile fiş oluşturulabilir.

Satınalma İrsaliyesi

☒

Konsinye Giriş İrsaliyesi

☐

Toptan Satış İade İrsaliyesi

☐

Perakende Satış İade İrsaliyesi

☐

Toptan Satış İade Faturası

☐

Perakende Satış İade Faturası

☐

Satınalma Faturası

☐

Müstahsil İrsaliyesi

☐

Konsinye Çıkış İade İrsaliyesi

☐

Bunların haricinde ERP'de tanımlanan fiş türleri de seçilebilmektedir.

Tarih: Fiş tarihini belirtmektedir. İhtiyaca göre değiştirilebilmektedir.

Fiş No: Sistem tarafından atanan fiş numarasını belirtir.

Ambar: Mal kabul işleminin yapılacağı depoyu belirtmektedir.

Adres: Mal kabul işleminin yapılacağı giriş adresidir. Yetkiye bağlı olarak varsayılan olarak atanabilir. Başlık ya da İşlem sekmesinden değiştirilebilmektedir.

İrsaliye Tipi: Elektronik ya da Kağıt İrsaliye seçeneklerinden uygun olan seçilir.

Ekranda isteğe bağılı olarak girilebilen bilgiler için alanlar da bulunmaktadır. Bu bilgiler: Cari Sevk Adresi, Açıklama 1-2-3-4, Belge No, Satıcı, Özel Kod, Yetki Kodu, Proje Kodu, Taşıma Tipi, Taşıyıcı Kodu, Teslim Şekli, Paket No bilgileridir.

← Satınalma İrsaliyesi

Başlık

İşlem

Detay

Özet

Palet Barkodu

Ürün Barkodu

Temizle

Kaydet

İşlem sekmesinde malzemeler okutularak ya da listeden seçilerek süreç devam eder.

←

Satınalma İrsaliyesi

Başlık

İşlem

Detay

Özet

Palet Barkod

P19022024



☒ Karma Palet

Takip Numarası



Son Kullanma Tarihi

Palet Barkodu: Paletli bir mal kabul yapılacaksa bu seçenek işaretlenir ve palet okutulur.

Karma Palet: İşlem yapılacak paletin içerisinde birden fazla çeşit malzeme yer alacaksa bu seçenek işaretlenir. Bu seçeneğin işareti kaldırıldığında **Tam Palet** girişi yapılır ve tam palette tek çeşit malzeme okutulabilmektedir.

Ürün Barkodu

00034

Ürün Barkodu: Paletli mal kabul işlemi yapılacaksa, palet okutulduktan sonra malzeme barkodu okutularak süreç devam eder. Paletli mal kabul işlemi yapılmayacaksa direkt olarak malzeme barkodu okutularak işlem devam eder. Malzeme barkodu okutmanın dışında elle yazılabilir ya da butonu ile listeden seçilebilir.

Malzeme okutulduktan sonra miktar girişi yapılmalıdır.

Birim	Miktar	Ç. Katsayı1	Ç. Katsayı2
ADET (1.0:1.0)	<input type="text" value="10"/>		
PAKET (1.0:12.0)	<input type="text"/>	<input type="text" value="1.0"/>	<input type="text" value="12.0"/>
KOLI (1.0:48.0)	<input type="text"/>	<input type="text" value="1.0"/>	<input type="text" value="48.0"/>

VAZGEÇ

TAMAM

Malzemenin tüm birimleriyle miktar girişi yapılabilmektedir. Miktar girildikten sonra malzemenin detaylarıyla süreç devam eder.



Satınalma İrsaliyesi



Başlık

İşlem

Detay

Özet

Malzeme 179 Lotlu

00179

Okutulan
10.0 ADET

01.A.1-1 - 35.0 ADET



Palet Barkodu

Ürün Barkodu

00179



Miktar



10.0



Birim

ADET



Etiket Yazdır

Fiş

Adres

GRS.1.1-1



Seri/Lot No

|



Seri/Lot Açıklaması

Son Kullanma Tarihi

19.02.2024



Proje Kodu

Hareket Özel Kodu



Satır Açıklaması




Temizle



Kaydet



Ekranı okutulan malzemenin bilgileri yazar. Hangi adreslerde stoğunun olduğunu gösteren info  butonu bulunmaktadır.

Etiket Yazdır: Malzeme etiketi çıktısı almak için işaretlenir. Kayıt tamamlandığında etiket yazdırılır.

Adres: Malzemenin girişinin yapılacağı adres bilgisini belirtmektedir.

Varyant: Malzemenin varyant bilgisi belirtilir.

Seri/Lot No: Malzemenin seri ya da lot numarası belirtilir.

Son Kullanma Tarihi: Malzemenin son kullanma tarihi belirtilir.

Ekranı isteğe bağlı olarak girilebilen bilgiler için alanlar da bulunmaktadır. Bu bilgiler: Proje Kodu, Hareket Özel Kodu ve Satır Açıklaması bilgileridir.

Okutulan her malzeme  **Kaydet** butonu ile kaydedilir.

←

Ürün Toplama

Başlık

İşlem

Detay

Özet

Ara

Kalem (Mavi)

2022-07-27 15:05:17

00031

Toplam

3.0 ADET

Okutulan

3.0 ADET

Kol Saati

2022-07-27 14:59:16

00030

Toplam

3.0 ADET


Okutulan


3.0 ADET

Detay ekranında okutulan malzemeler yer alır.

← Ürün Toplama		📁	⋮
Başlık	İşlem	Detay	Özet
Fiş Özeti			
Palet Sayısı			0
Toplam Çeşit Sayısı			2
Toplam SKU Sayısı			2
Toplam Malzeme Sayısı			6.0

Özet ekranında ise fiş özet bilgileri listelenir. Okutulan ürün çeşidi, okutulan paket sayısı gibi bilgiler listelenmektedir.

Son işlem olarak  butonu ile girişi yapılan belge kaydedilir ve ERP tarafına entegre edilir.

Sağ üstte yer alan  menüsünde aşağıdaki işlemler yer almaktadır:

- Kapat
- Tümünü Yazdır
- Sürücü Bilgileri

Kapat işleminde fiş entegre edilmeden kapatılır.

Tümünü Yazdır işleminde okutulan malzemeler için etiket yazdırılabilmektedir.

Sürücü Bilgileri ekranında ise; E-İrsaliye için girilmesi gereken sürücü bilgileri girilebilmektedir.