

Logo Kimliđi Aracı Kurulum Dokümanı

Logo Kimliđi

Gün içinde birçok Logo uygulamasını eş zamanlı kullanmanız gerekebilir. Her uygulama için ayrı kullanıcı adı ve şifre bilgisi oluşturmak ve saklamak işlerinizi zorlaştırırken zamanınızı alır. İhtiyacınız olan uygulamaya girmek üzere uygulama - kullanıcı adı ve şifre eşleşmesini aramak yerine Logo Kimliđi kullanarak artık işlerinizi çok daha hızlı ve kolay yürütebilirsiniz. Logo Kimliđi; kullanıcıların çözümlere giriş yaparken kişiye özel olarak oluşturdukları ve tüm Logo Çözümleri'ne* ortak giriş imkanı sağlayan tekil kullanıcı adı ve şifredir.

- **Tüm ürünler için tek, ortak kullanıcı adı ve şifre**
 - Logo Kimliđi ile farklı uygulamalara giriş yaparken farklı şifreler oluşturmanıza ve bunları saklamanıza gerek kalmaz. Merkezi bir kullanıcı adı ve şifre oluşturulması ile tüm Logo Çözümleri'ne* girişte, sistemleri entegre eden tek bir kullanıcı adı ve şifreniz olur. Ortak kullanıcı adı ve şifreniz ile çok sayıda Logo Çözümüyle eş zamanlı bağlantıda olmanızı sağlayan Logo Kimliđi, kullanım kolaylığı sunan, pratik bir özelliktir.
- **Kolaylaştırılmış bütünselik kullanıcı deneyimi**
 - Logo Kimliđi ile çok sayıda uygulama arasında bağlantı kurabilirsiniz. Oluşturduğunuz Logo Kimliđi ile kullanıcı adı ve şifreniz tekilleşir, uygulamalar arası erişim ve senkronizasyon mümkün olur. Geniş Logo çözüm ailesi içerisinde kullandığınız tüm çözümleri ve platformları; kurumsal iş yazılımlarından Logo Portal'a kadar hepsinde aynı kullanıcı adı ve şifreyle bütünsel yönetmenize imkan tanır, destek talepleriniz ve ticket takiplerinizi de Logo çözümünüzü kullanırken Logo Portal'a tekrar şifre ve kullanıcı adı girmeden gerçekleştirebilirsiniz. Böylece iş süreçleri hız ve verimlilik kazanır.
- **Arttırılmış güvenlik**
 - Logo Kimliđi, güçlü şifre kullanımı gereksinimi ve uçtan uca çok faktörlü kimlik doğrulama (MFA) yapısıyla olası güvenlik risklerini en aza indirmenizi ve işletmenizin güvenliğini güçlendirmenizi sağlar. Tekilleştirilmiş kimlik ve şifre yönetimi ile sistemleriniz güvenli bir şekilde çalışırken iş süreçleriniz işlerlik kazanır.
- **Merkezi kullanıcı yönetimi**
 - İşletmenizdeki kullanıcıların merkezi bir yerden yönetiminine imkan sunan Logo Kimliđi ile kullanıcı değişimlerini yönetmek kolaylaşır. Ayrıca, kullanıcılar kendileri için tüm çözümlerde ortak olan kullanıcı bilgilerini tek bir yerden yönetebilirler.

*İşbaşı uygulaması kapsam dışındadır.

Logo Kimliđi kullanmanın faydaları nelerdir?

Temel olarak aşağıdaki faydalar sunulmaktadır.

- Single Sign-on desteđi ile kullanıcının açık oturumu varsa tekrar tekrar şifre girmesi gerekmez.
- Parola saklama ve değiştirme işlemleri yönetimini kolaylaştırır.
- Parola karmaşıklığı ve parola kuralları merkezi olarak yönetilir.
- Çoklu aşamalı kimlik doğrulama (MFA) desteđi sağlar.

Logo Kimliđi ile giriş yapmak için internet bağlantısı gerekir mi?

Logo Kimliđi servisi bulutta çalışan bir servis olduđu için giriş sırasında kimlik doğrulaması yapabilmesi için internet erişimi gerektirir, bu duruma çevrim içi ya da online senaryo diyoruz. Kullanıcının, internet bağlantısı olmadığı durumlarda daha önce kayıt edilen kimlik bilgileri ile internet olmaksızın giriş yapabilmesine çevrim dışı ya da offline senaryo denir.

Çevrimdışı/Offline senaryoyu desteklemek için Logo Kimliđi Aracı uygulaması kullanılmalıdır.

Logo Kimliđi Aracı nedir, nerede çalışıyor?

Logo Kimliği Aracı, çevrimdışı/offline kullanım senaryosunu destekleyen web tabanlı bir exe uygulamasıdır. Müşterinin on-prem ortamına kurulan bir exe uygulamasıdır. Ekstra bir uygulama veya veritabanı kurulumu gerektirmeyen uygulamasıdır.

Logo Kimliği Aracı kullanıcı giriş (kimlik doğrulama) aşamasında internet bağlantısı olursa bulut Logo Kimliği servisi ile çalışır (online senaryo), internet bağlantısı olmayan durumlarda ise daha önceden buluttan kendi veritabanına indirdiği veriler ile çalışır. Agent uygulaması veritabanı kendi içinde ve şifreli olarak çalışmaktadır. Agent içindeki veriler düzenli aralıklar ile buluta erişip senkronize edilmez ise yeni kullanıcı oluşturulması veya şifre değişimi gibi durumlarda sorun yaşanır.

Logo Kimliği Aracı müşteri ortamına kurulacağı için adresi müşteri tarafından belirlenecektir. Logo Kimliği Aracı uygulamasının, müşterinin diğer Logo ürünleri tarafından erişilebilmesi için gerekli ayarların yapılması gerekir.

1 - Logo Kimliği Aracı kurulumu

Logo Kimliği Aracı kurulumu için kullandığınız Logo ürünü FTP kurulum dosyaları içerisinde bulunan kurulum dosyasını indiriniz. Logo Kimliği Aracı klasörü içerisinde bulunan "install_service.bat" dosyası çalıştırılarak Windows service olarak kurulur.

Logo Kimliği Aracı'nın çalışabilmesi için Visual C++ Redistribution paketinin kurulu olması gerekmektedir. Bu paket kurulu değil ise aynı konumdaki libs klasörü altındaki 'vc_redist.x64.exe' çalıştırılarak kurulabilir.

Ad	Değiştirme tarihi	Tür	Boyut
libs	12.01.2023 13:17	Dosya klasörü	
Beni Oku	1.02.2023 15:55	Metin Belgesi	1 KB
idm-agent-0.0.1-runner	7.02.2023 16:36	Uygulama	100.961 KB
install_service	17.01.2023 15:54	Windows Toplu İş ...	1 KB
service	31.08.2014 18:34	Uygulama	324 KB
uninstall_service	17.01.2023 15:54	Windows Toplu İş ...	1 KB

"install_service.bat" dosyası sonrası hizmetler içinde "Logo-Kimligi-Araci" hizmetinin çalıştığı kontrol edilebilir.

The screenshot shows the Windows Services console. The 'Hizmetler (Yerel)' window is open, displaying a list of services. The 'Logo-Kimligi-Araci' service is highlighted in blue. The service is set to 'Otomatik' (Automatic) and is currently 'Çalışıyor' (Running). The 'Başlangıç Türü' (Startup Type) is 'Otomatik' and the 'Farklı Oturum Aç' (Log On As) is 'Local System'.

Ad	Açıklama	Durum	Başlangıç Türü	Farklı Oturum Aç	
Logo-Kimligi-Araci		Çalışıyor	Otomatik	Local System	
McpManagementService	<Açıklam...	Elle	Local System		
MesajlaşmaHizmeti_e45b07b	Metin ileti...	Manuel (Tetikle...	Local System		
Microsoft (R) Diagnostics Hub'i Standart Toplayıcı Hizmeti	Diagnosti...	Elle	Local System		
Microsoft App-V Client	Manages ...	Devre Dışı	Local System		
Microsoft Bulut Kimlik Hizmeti	Microsoft...	Elle	Network Service		
Microsoft Defender Virüsten Koruma Ağ İnceleme Hizmeti	Ağ protok...	Elle	Local Service		
Microsoft Defender Virüsten Koruma Hizmeti	Kullanıcı...	Elle	Local System		
Microsoft Depolama Alanları SMP	Microsoft...	Elle	Network Service		
Microsoft Edge Elevation Service (MicrosoftEdgeElevationService)	Keeps Mi...	Elle	Local System		
Microsoft Edge Update Service (edgeupdate)	Microsoft...	Otomatik (Geci...	Local System		
Microsoft Edge Update Service (edgeupdate)	Microsoft...	Manuel (Tetikle...	Local System		
Microsoft Hesabı Oturum Açma Yardımcısı	Kullanıcı...	Çalışıyor	Manuel (Tetikle...	Local System	
Microsoft Intune Management Extension	Microsoft...	Çalışıyor	Otomatik (Geci...	Local System	
Microsoft iSCSI Bağlatıcısı Hizmeti	Bu bilgisa...	Elle	Local System		
Microsoft Klavye Filtresi	Tuş vuruş...	Devre Dışı	Local System		
Microsoft Office Click-to-Run Service	Manages ...	Çalışıyor	Otomatik	Local System	
Microsoft Passport	Bir kullanı...	Manuel (Tetikle...	Local System		
Microsoft Passport Kapsayıcı	Kimlik sa...	Manuel (Tetikle...	Local Service		
Microsoft Policy Platform Local Authority		Elle	Local System		
Microsoft Policy Platform Processor		Elle	Local System		
Microsoft Search in Bing	A service ...	Çalışıyor	Otomatik	Local System	
Microsoft Store Yükleme Hizmeti	Microsoft...	Çalışıyor	Elle	Local System	
Microsoft Update Health Service	Maintains...	Çalışıyor	Otomatik (Geci...	Local System	
Microsoft Windows SMS Yönlendirme Hizmeti	İlgili iste...	Manuel (Tetikle...	Local Service		
Microsoft Yazılımı Gölge Kopya Sağlayıcısı	Birim Göl...	Elle	Local System		
Natural Kimlik Doğrulaması	Zaman, a...	Manuel (Tetikle...	Local System		
Net Driver HPZ12		Çalışıyor	Otomatik	Local Service	

2 - Logo Kimliđi Aracı Yönetici işlemleri

1 - Logo Kimliđi Aracı uygulaması web arayüzü tarayıcınızda aşağıdaki adresten erişilebilir. Bu web arayüzünde firma/şirket yönetici rolündeki kullanıcı tarafından bulut entegrasyon işlemleri başlatılmalıdır.

<http://localhost:8095/ui/login>

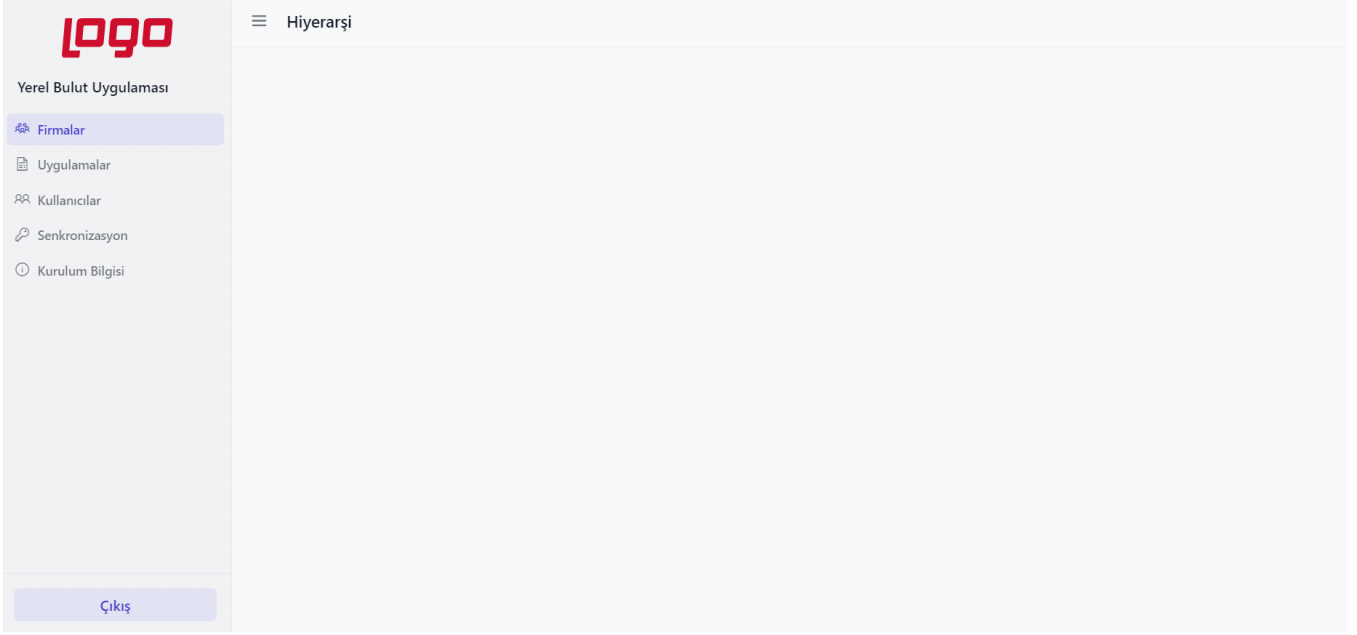


İlgili web arayüzüne erişemiyorsanız, Windows hizmetler listesinden "idm-agent" hizmetinin kurulu ve çalışıyor olduğunu kontrol ediniz.

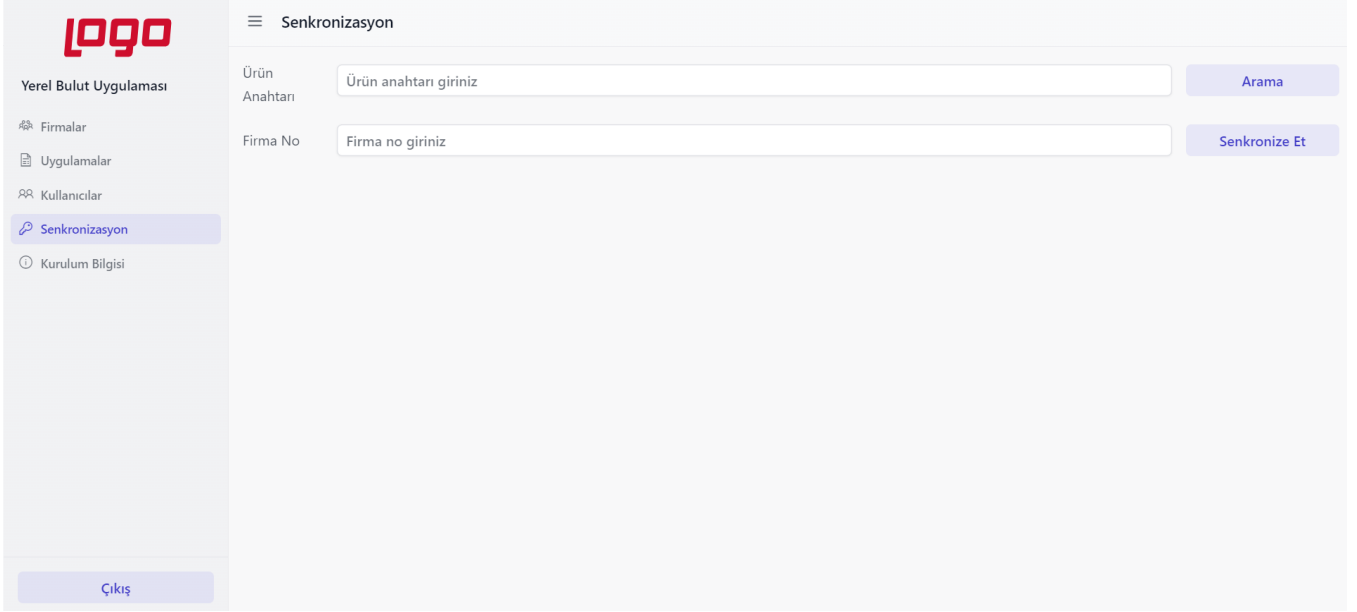
2- Açılan web arayüzünde sizi kullanıcı giriş sayfası karşılayacaktır. Logo Portal veya Logo Cloud üzerinden daha önceden kayıt olduğunuz kullanıcı adı/e-posta ve şifre bilgisi ile giriş yapınız.



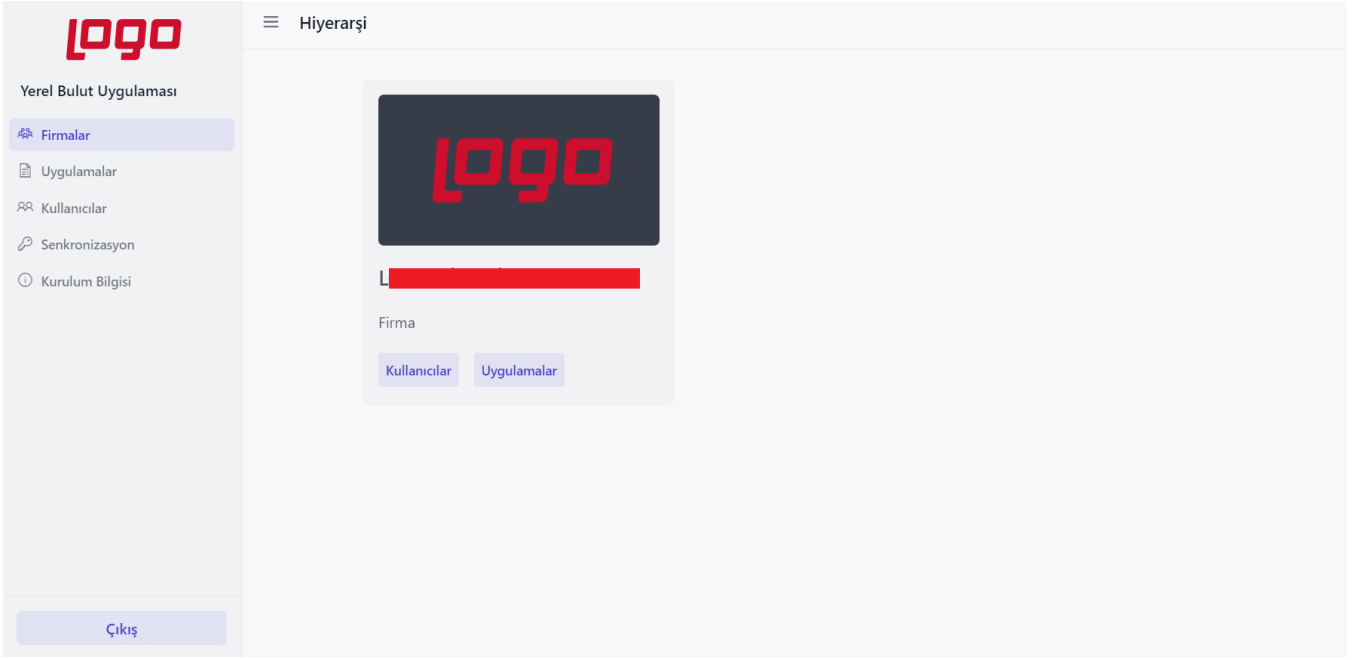
3- Giriş sonrasında açılan yönetici ekranlarında daha önce başlatmış olduğunuz bulut Logo Kimliđi entegrasyonunu görüntüleyeceksiniz. Eğer daha önce kurulumu başlatmadıysanız, firma bilginiz boş gözükecektir.




4 - Bulut Logo Kimliği ile entegrasyonu başlatmak için sol menüde bulunan "Senkronizasyon" menüsüne tıklayınız. Eğer daha önce kurulumu başlatmadıysanız, senkronizasyon bilginiz boş gözükcektir.



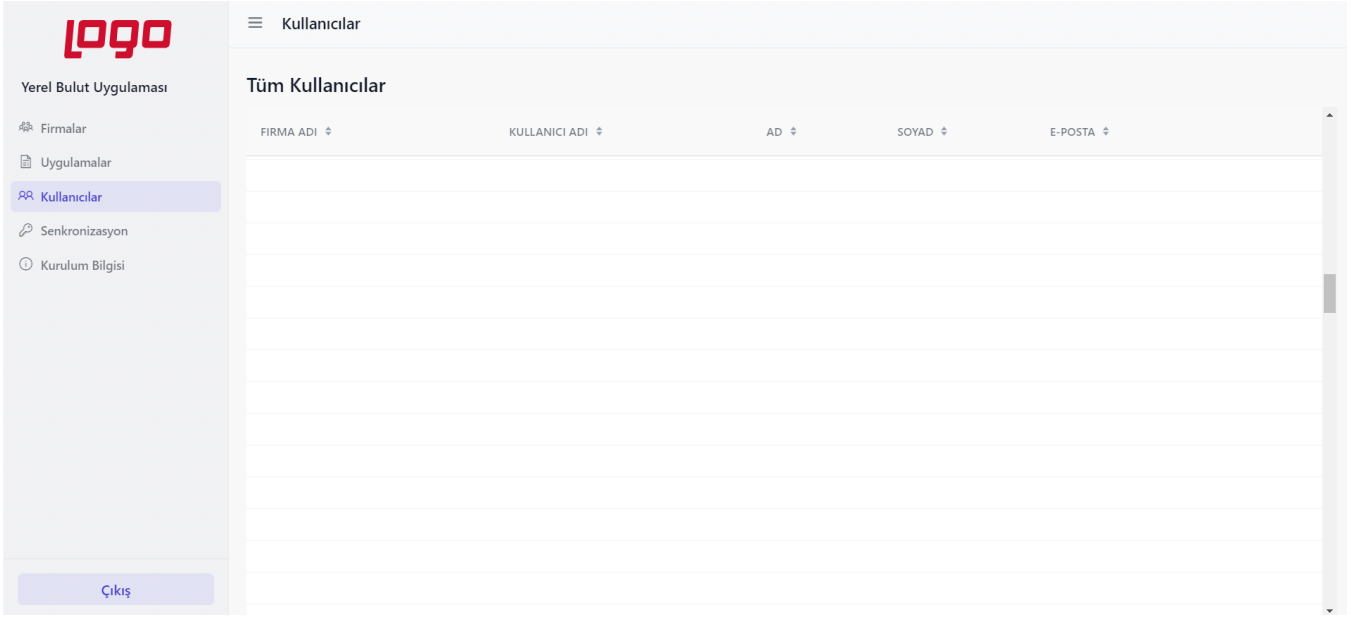
5- Logo Kimliği ile kullanmak istediğiniz Logo ürününe ait lisans anahtarını "Ürün Anahtarı" alanına yazıp "Arama" butonuna basınız. Ürün/Lisans anahtarınız ile eşleştirilmiş olan bulut firma bilgileriniz "Firma No" alanında gösterilecektir. Firma No alanına herhangi bir kayıt gelmez ise lütfen firmanızın ilgili kullanıcı ile Logo Portal veya Logo Cloud'a giriş yapabildiğini kontrol ediniz.



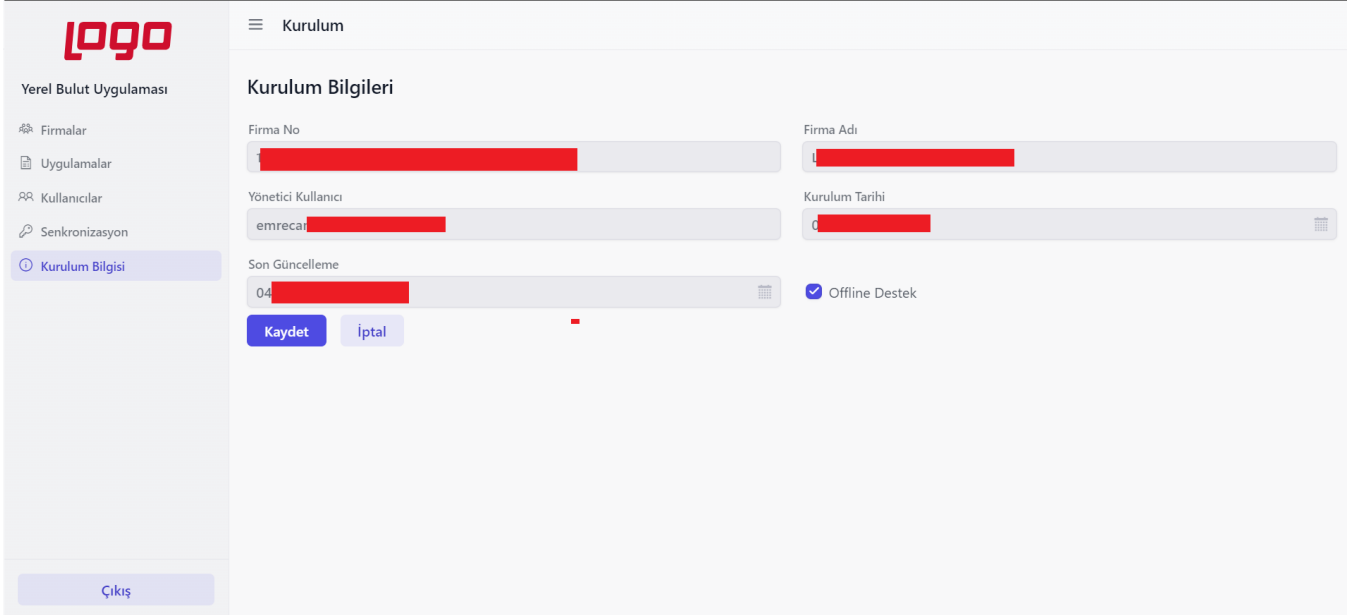
Uygulamalar



Kullanıcılar



10 - Logo Kimliği Aracı aracının çevrimdışı/offline çalışma desteği opsiyonel olarak sunulmuştur. İnternet bağlantısı sorunları veya internet bağlantısını kısıtlı kullanmak isteyen müşterilerimiz kullandıkları on-prem Logo ürünlerine erişmek için çevrimdışı/offline desteğini aktif hale getirmek için sol menüde bulunan "Kurulum Bilgisi" menüsü açılır.



11- Ekran bulunan "Offline Destek" seçimi işaretlenerek "Kaydet" butonuna basılır. Kurulum işlemlerinizi tamamlanmıştır.
Logo Kimliği Aracı kurulum işlemleri sonrasında kullandığınız Logo on-prem çözüme ait Logo Kimliği entegrasyon işlemlerini takip edebilirsiniz.