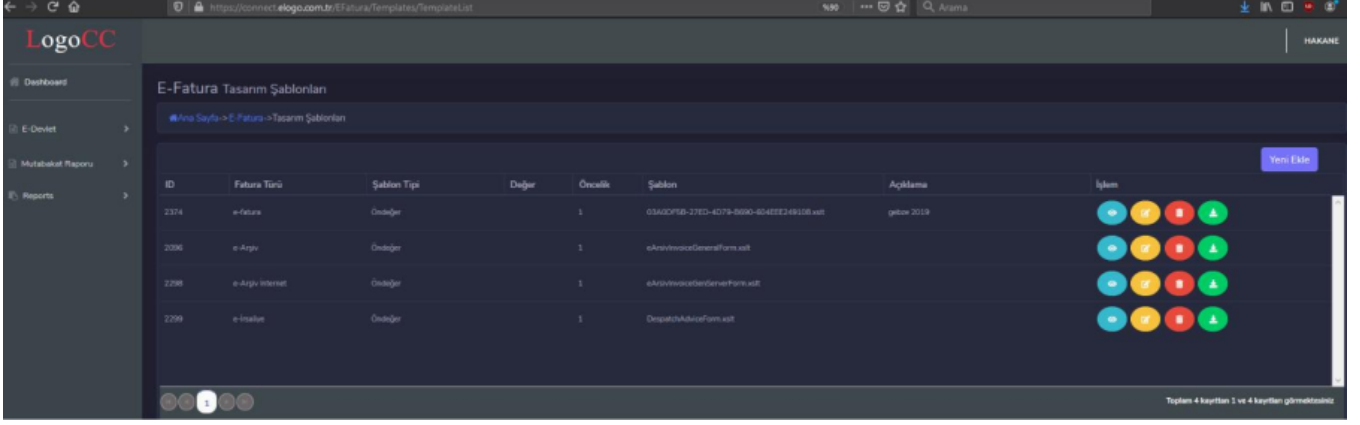


# Cloud Connect Web Arayüzü

Cloud Connect hakkında ayrıntılı bilgiye bu dokümandan ulaşabilirsiniz.

Connect Cloud web arayüzüne <https://connect.elogo.com.tr/> adresinden firma VKN/TCKN ve Web servis şifresi ile giriş yapılır.



Connect Cloud arayüzünde tanımlamalar:

## 1- Tasarım Şablonları

Yeni ekle butonu ile .xslt formatındaki dosyalar belge türlerine göre yüklenir. Yüklenen tasarımın görüntülenebildiği ve indirilebildiği kısımdır.

**Belge Türü:** e-Fatura, e-Fatura İade, e-Arşiv, e-Arşiv İnternet, e-İrsaliye, e-İrsaliye Yanıtı, e-Müstahsil Makbuzu ve e-Serbest Meslek Makbuz seçimleri yapılabilir.

### E-Fatura Tasarım Şablonları

⌕ Ana Sayfa->E-Fatura->Tasarım Şablonları

ID	Fatura Türü	Şablon Tipi
189	e-Arşiv	Parametre
1305	e-Arşiv	Parametre
227	e-Arşiv İnternet	Parametre
1297	e-Arşiv İnternet	Parametre
1296	e-Arşiv İnternet	Parametre

1

### Yeni Şablon Ekle

Belge Türü

e-Fatura

e-Fatura  
e-Fatura İade  
e-Arşiv  
e-Arşiv İnternet  
e-İrsaliye  
e-İrsaliye Yanıtı  
e-Müstahsil Makbuzu  
e-Serbest Meslek Makbuzu

1

Şablon

Gözet... Hiçbir dosya seçilmedi.

Açıklama

Ekle Kapat

**Şablon tipi:** Görüntü şablonlarının hangi değere göre ekleneceği belirlenir.

### E-Fatura Tasarım Şablonları

⌕ Ana Sayfa->E-Fatura->Tasarım Şablonları

ID	Fatura Türü	Şablon Tipi
189	e-Arşiv	Parametre
1305	e-Arşiv	Parametre
227	e-Arşiv İnternet	Parametre
1297	e-Arşiv İnternet	Parametre
1296	e-Arşiv İnternet	Parametre

1

### Yeni Şablon Ekle

Belge Türü

e-Fatura

Şablon Tipi

Öndeğer

Öndeğer  
Alıcı Cari Vkn/Tcdn  
Fatura Özel Kodu  
Parametre  
Cari Hesap Kodu

1

Şablon

Gözet... Hiçbir dosya seçilmedi.

Açıklama

Ekle Kapat

### İşlem

Açıklama

MağazaSekt

SistemOffline

eArşivİnternet

SistemLogo

SistemOnline

Toplam 5 kayıttan 1 ve 5 kayıt

**Öndeğer:** Öndeğer olarak seçilen görsel tasarım her fatura için öndeğer olarak görsel şablon olarak eklenir.

**Alıcı Cari Vkn/Tckn:** Gönderim yapılacak cari hesabın içerisinde yazılı olan Vkn/Tckn'ye göre şablon öndeğer olarak tanımlanır.

**Fatura Özel Kodu:** Gönderim yapılacak faturanın içerisinde girilmiş olan özel koda göre görsel şablon eklenir.

**Parametre:** Logo ERP ürün ailesi dışında web servis ile gönderim yapılan müşteriler için kullanılır. Yapılan Request içerisine XSLTUUID değerinin parametre olarak geçilmesi durumunda buradaki parametre değerine eşdeğer ad tanımlanmış olmalıdır.

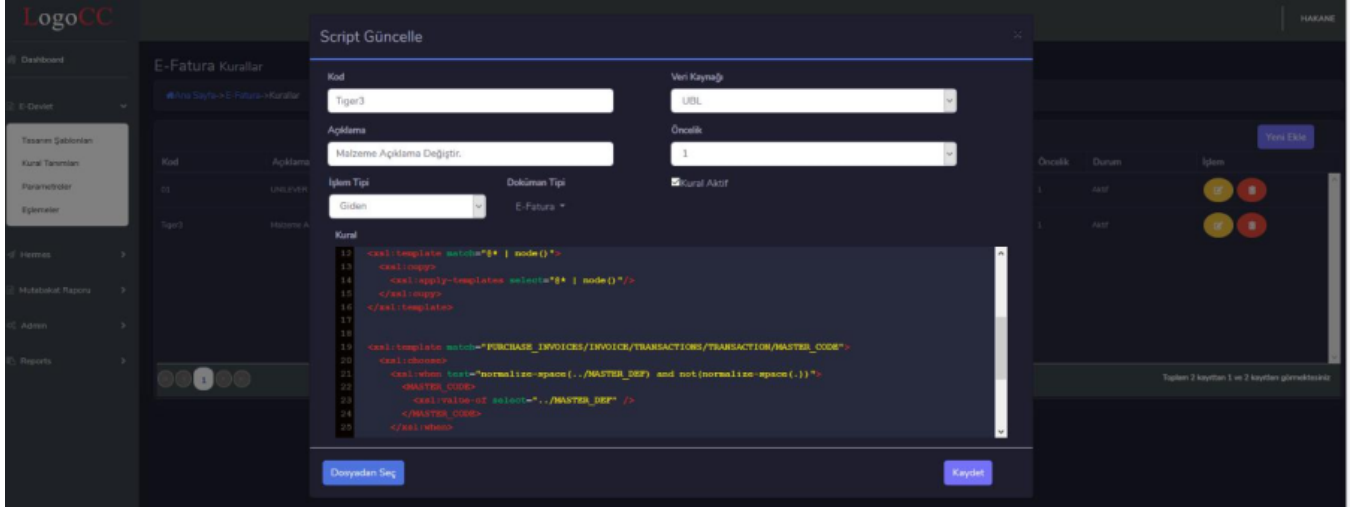
**Cari Hesap kodu:** Fatura içerisinde seçilen cari hesabın koduna göre farklı görsel şablon eklenir.

## 2- Kural Tanımları

XSL koduna göre çalışan kural tanımlamalarının yapılabileceği ekrandır.

XSL (Extensible Style Language, Genişletilebilir Biçimlendirme Dili) bir XML dokümanı başka biçimlere dönüştürmeye yarayan dildir. XML dokümanı başka bir XML'ye, Text'e veya HTML'ye dönüştürülebilir. XSL, XML formatında yazılmış element ve özniteliklerden (attribute) oluşur. XSL bildirimsel (declarative) bir dildir, zorunlu (imperative) değildir. Bunun anlamı geliştirici ne yapılacağını söyleyemez. Sadece hangi durumda ne gibi şeyler yapılacağını belirler.

vbscript dilinde yazılan kodlar bu alanda çalışmamaktadır.



**Kod:** Tanımlaması yapılan kural verilen ayırt edici kod bilgisidir.

**Açıklama:** Kural'ın açıklamasıdır.

**Veri kaynağı:** Hangi uygulama üzerinden gelen veride değişiklik isteniliyorsa TIGER olarak seçim yapılır.

**Öncelik:** İşlemin hangi öncelik sırasına göre çalışacağı belirlenir.

**İşlem Tipi:** Gelen/Giden faturada değişiklik yapılacak ise buna uygun tanımlanmalıdır.

**Doküman Tipi:** Hangi belgede değişiklik yapılması isteniyorsa e-Fatura, e-Arşiv ve e-İrsaliye olarak seçilebilir.

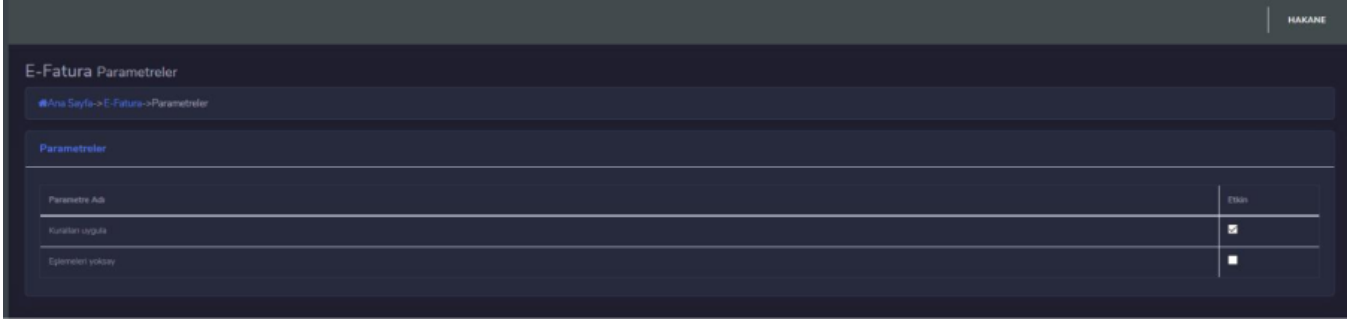
**Kural Aktif** = Tanımlanan kuralın aktif veya pasif yapılması için kullanılır.

**Kural:** Kural kodunun tanımlandığı kısımdır. Burada dışarıdan tanımlanan .xml formatında dosya mevcut ise "Dosyadan Seç" ile yükleme de yapılabilir.

### 3- Parametreler

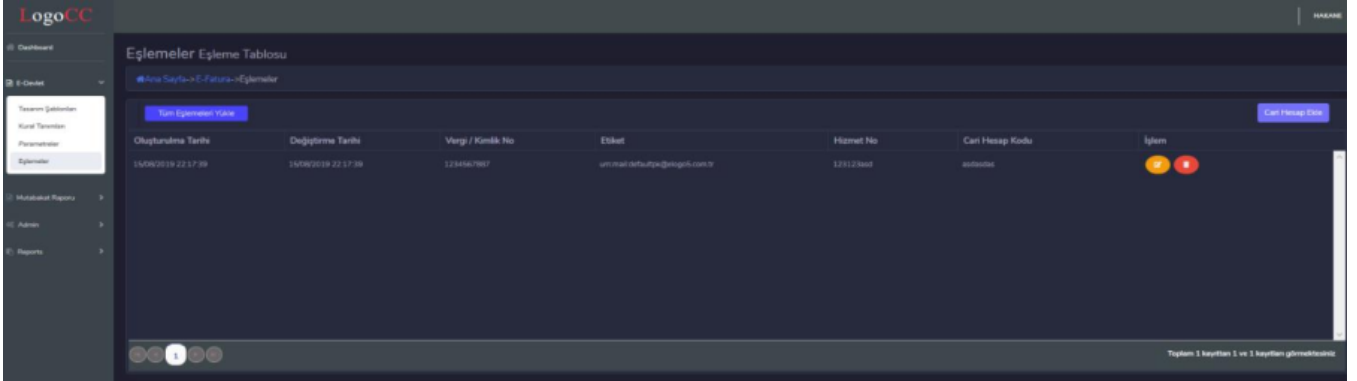
**Kuralları uygula:** Kural tanımlarında yer alan kuralların toplu olarak aktif/pasif yapılabilmesi sağlanır.

**Eşlemeleri yoksa:** Gelen faturada eşleme bilgileri var ise bu parametrenin işaretli olması durumunda tüm eşlemeleri yok saymaktadır.



### 4- Eşlemeler

Gelen e-Fatura ve e-İrsaliye için kart eşlemelerinin tanımlandığı, tanımlanan eşlemenin değiştirilebileceği veya dışarıdan veri aktarımı olarak aktarabileceğini ekranlardır.



**Tüm Eşlemeleri Yükle:** Daha önce LogoConnect uygulaması içerisinde kullanılan eşleme şablonları "Excel'e Aktar" ile dışarı aktararak portal arayüzüne yüklenebilir. Dosya formatları xlsx ve xls olmalıdır.

**Cari Hesap Ekle:** Yeni bir eşleme tanımlamak istenildiğinde buton aracılığı ile ekleme ekranı gelir.

Yeni Header Ekle

Vergi/Kimlik No \*

6090400838

Etiket \*

urn:mail:defaultpk@diyalogo.com.tr

Hizmet No

-

Cari Hesap Kodu

320.00.001|

Kaydet

Kapat

**Vergi/Kimlik No.\*** : Tanımlanacak cari hesabın Vergi/Kimlik No. tanımlanır. Bilgi girişı zorunludur.

**Etiket\***: Tanımlanacak e-Fatura mükellefinin etiket bilgisi. Bilgi girişı zorunludur.

**Hizmet No:** Hizmet No. Cari hesap için özelleştirilebilen bir alandır.

**Cari Hesap Kodu:** Tanımlanacak olan eşleme Cari hesabının kodudur.

**Eşlemeleri Düzenle:** Güncelle butonu ile giriş yapıldıktan sonra eşleme satırlarını hangi eşleme türü ile gelen malzeme, hizmet vb. satırların eşleştığı görüntülenir. "Yeni Satır Ekle" ile eşlemeye yeni bir satır eklenir. "Güncelle" ile daha eşlenen bir satırının içeriğı değıştirilebilir.

Gelen kutusunda F9 menü ile Eşlemesi yapılan Cari hesap malzeme, hizmet vb. tüm eşlemeler otomatik olarak bir satır oluşturulmaktadır.

## Eşlemeleri Düzenle

Vergi/Kimlik No

6090408038

Etiket

um:mail:defaultgb@diyalogo.com.tr

Hizmet No

-

Cari Hesap Kodu

320.00.001

Eşleme İçin Kullanılacak Alan

Kod Alanı

✓ Güncelle

+ Yeni Satır Ekle

Kod	Açıklama	Eşleme Türü	Eşleme Kodu	Eşleme Açıklaması	İşlem
HM	hm	Hizmet	HM-0001	HM	<button>✓ Güncelle</button> <button>✗ Sil</button>
HM-0001	HM	Hizmet	HM-0001	HM	<button>✓ Güncelle</button> <button>✗ Sil</button>
TM.001	Malzeme	Malzeme	Sigorta	Sigorta açıklama	<button>✓ Güncelle</button> <button>✗ Sil</button>

1

Toplam 3 kayıttan 1 ve 3 kayıtları görmektesiniz

## Eşlemeleri Düzenle

Vergi/Kimlik No

6090408038

Hizmet No

Eşleme İçin Kullanılacak Alan

Kod Alanı

Kod Alanı

Açıklama Alanı

Alıcı Kodu

Satıcı Kodu

Üretici Kodu

Marka Adı

TM-00001

TM-00007

TM-00008

Eşleme Türü

Global Birim

Promosyon

İndirim

Ambar

Eşleme

XXX.01

UR-005

test11

TM-00

**Eşleme İçin Kullanılacak alan:** Eşlemede gelen xml'in içerisindeki verinin hangi alandan verinin okunarak eşleşeceği belirtilir.

### Eşleme İçin Kullanılacak Alan

Kod Alanı

+ Yeni Satır Ekle

Kod	Açıklama	Eşleme Türü	Eşleme
HM-0001		Global Bırm	XXX.0
TM-00001		--Seçiniz--	UR-005
TM-00007		Malzeme	test11
TM-00008		Promosyon	TM-00
TM-00016		İndirim	ios ürü
TM-00021		Masraf	190314
		Hizmet	
		Depozito	
		Karma Koli	

**Eşleme Türü:** Eşlemenin hangi kart türünde yapılacağı alandır.