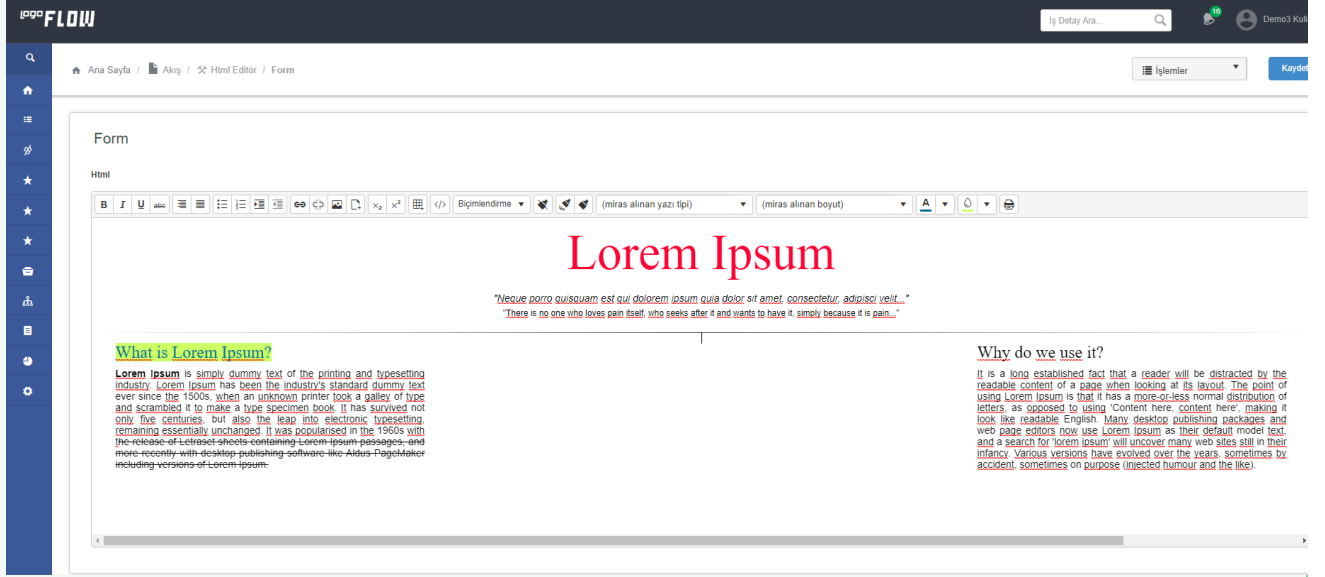


HTML Editör

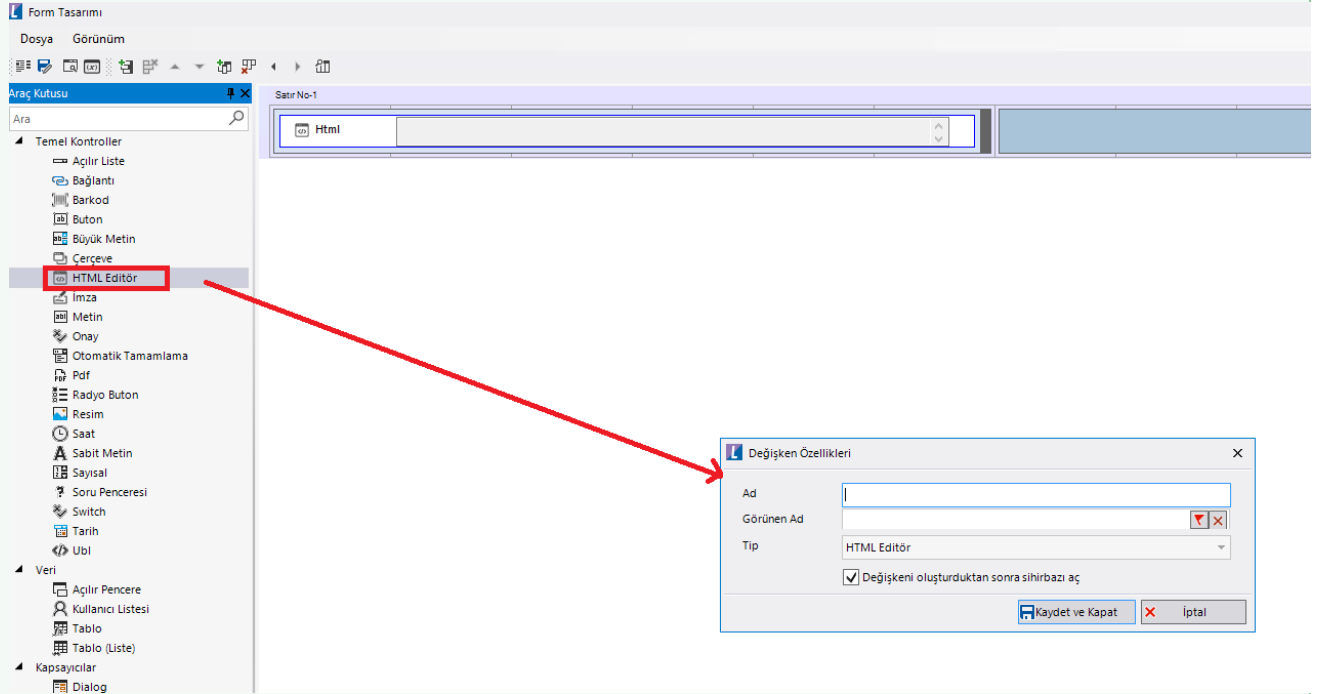
Belirli bir formatta yazılması gereken içerikler için word belgesinde olduğu gibi giriş/düzenleme imkanı tanır. Oluşturulan içerik mail yolu ile paylaşılabilir.

- Değişken Özellikleri
- Kurulum Sihirbazı

Portal Görünümü

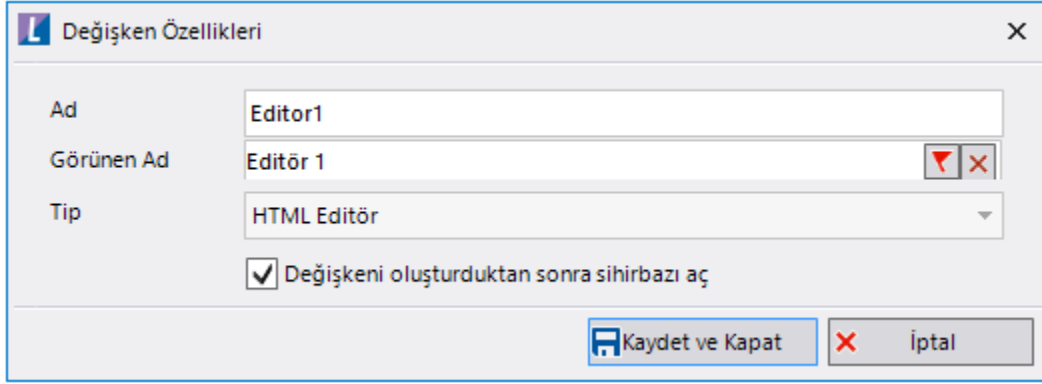


Designer Görünümü



Değişken Özellikleri

Form tasarımı üzerinde eklendiğinde karşılaşılan ekrandır. (Form tasarlarken değişken ekleme işleminin nasıl yapıldığına dair bilgi [Form Tasarım Ekranı](#) bölümünden edinilebilir.)



The screenshot shows a dialog box titled 'Değişken Özellikleri' with a close button (X) in the top right corner. Inside the dialog, there are three input fields: 'Ad' with the value 'Editor1', 'Görünen Ad' with the value 'Editör 1', and 'Tip' with a dropdown menu showing 'HTML Editör'. To the right of the 'Görünen Ad' field are two small buttons: a red triangle pointing down and a red 'X'. Below these fields is a checkbox labeled 'Değişkeni oluşturduktan sonra sihirbazı aç' which is checked. At the bottom of the dialog are two buttons: 'Kaydet ve Kapat' (Save and Close) and 'İptal' (Cancel).

Ad: Değişkenin akıştaki tekil adıdır. Kod işlemlerinde bu bölüm kullanılır. Kullanıcılar tarafından görüntülenmemektedir.

Görünen Ad: Değişkenin görünen adıdır. Kullanıcılar ilgili akışı web veya mobil üzerinden açtıklarında bu bölümü görmektedir.

Yeni tanım sonrasında form tasarım bölümünden çift tık işlemi ile kullanıcı direk kurulum sihirbazı ekranına yönlendirilir. Görünen ad bilgisini de o bölümden güncellenir.

Değişkeni oluşturduktan sonra sihirbazı aç: Değişken tanımı sonrasında detay özellikler belirtilecekse kurulum sihirbazına yönlenmek için kullanılır. Eğer bu bölüm işaretliyse 'Kaydet ve Kapat' işlemi sonrasında kullanıcı sihirbaza yönlendirilir.

Kurulum Sihirbazı

Değişkenlerin detay özelliklerinin bulunduğu bölümdür. Bu bölüme;

- Form tasarımı üzerinden değişken tanımlandıktan sonra sihirbazı açarsa,
- Tanımlı değişkenlerin üzerinde çift tık işlemi yaparsa,
- Tanımlı değişken üzerinde sağ tık- düzenle aksiyonu ile

erişebilir.

Kurulum Sihirbazı

HTML Editör Değişkeni

Genel Özellikler

Özet

Ad: Html

Görünen Ad: Html

Tip: HTML Editör

Varsayılan Formül: fcd

Görünür: ☒

Zorunlu: ☐

Salt okunur: ☐

Geri İleri Bitir İptal

Genel Özellikler

- Ad:** Değişkenin akıştaki tekil adıdır. Kod işlemlerinde bu bölüm kullanılır. Kullanıcılar tarafından görüntülenmemektedir. Değişken ilk oluşturulduğu zaman girilir. Güncelleme işlemi yapılamaz.
- Görünen Ad:** Değişkenin görünen adıdır. Kullanıcılar ilgili akışı web veya mobil üzerinden açtıklarında bu bölümü görmektedir.
- Tip:** İlgili değişkenin tip bilgisidir. Değiştirilemez.
- Varsayılan Formül:** Form yüklendiğinde alan içerisinde gelmesi istenilen bir değer varsa bu bölümde tanımlanabilir.
- Zorunlu:** Değişkende veri girişi yapılmadan formun ilerletilmesi istenmiyorsa bu alan işaretlenebilir.
- Salt Okunur:** Değişkendeki içeriğin değiştirilmesi istenmiyorsa bu alan işaretlenebilir.

'Zorunlu' ve 'Salt Okunur' özellikleri form bazında form görünümünden de ayarlanabilir. Değişkenin içerisinde tanımlanan bu özellikler, form görünüm bölümünde değiştirilebilir. [bnkz:Yönlendirme Aktiviteleri](#)

Özet: Değişkene ait tüm özelliklerin tek bir noktada listelendiği bölümdür. Kurulum sihirbazı dışında, form tasarım ekranında değişkenin üzerine gelindiğinde de Değişken Özellikleri bölümünde bu bölümdaki özellikler görüntülenmektedir. Form üzerinde giriş yapılacak alanın genişlik ve yükseklik değerleri vs. gibi özellikler bu bölümde bulunur.

Genişlik: Varsayılan olarak; **genişlik 100%, yükseklik 500px** gelmektedir.

HTML Olarak Göster: HTML editördeki veriyi render ederek form üzerinde gösterilmesini sağlar.