



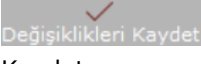
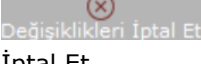
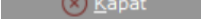
Log Tutulacak Tablolar

Log Tutulacak Tablolar, Genel Bölümü'nde, "Kayıt/Log Modülü" menüsünün altında yer alır. Her tablo için kayıt, düzeltme ve silme logunun olup olmayacağı, "Log Tutulacak Tablolar" ekranından sorgulanır. Şube bazında kayıtlar tutulduğu için, bir şubede **tblcasabit** tablosuna kayıt logu, diğer şubede iptal logu, başka bir şubede hiç log atılmaması sağlanabilir.


Log Tutulacak Tablolar ekranı; [Netsis Tabloları](#) ve [Kullanıcı Tabloları](#) olmak üzere iki sekmeden oluşur.

Netsis Tabloları

Netsis Tabloları sekmesinde yer alan alanlar ve içerdiği bilgiler aşağıdaki şekildedir:

Log Tutulacak Tablolar Ekranı	
 Tüm Yetkileri Ver	Tüm tablolar için Kayıt, Düzeltme, Silme kolonlarının "Evet" olarak değiştirilmesini sağlayan butondur.
 Tüm Yetkileri Kaldır	Tüm tablolar için Kayıt, Düzeltme, Silme kolonlarının "Hayır" olarak değiştirilmesini sağlayan butondur.
 Değişiklikleri Kaydet	Kayıtların son hali ile kaydedilmesini sağlayan butondur.
 Değişiklikleri İptal Et	Kayıtların son halinin iptal edilmesini sağlayan butondur.
 Kapat	Yapılan kayıtlardan vazgeçerek ekranın kapatılması için kullanılan butondur.

Kullanıcı Tabloları

Kullanıcı Tabloları sekmesi kullanıcı tarafından oluşturulan tabloların yer aldığı sekmedir. Log tutulması istenen kayıtlar grid ekran üzerinden seçildikten sonra Değişiklikleri Kaydet  butonuna tıklandığında, artık bu tabloya yapılmış işlemler log raporlarına dahil edilir. Bu kapsamda dinamik kodlama NetOpenX NetOpenX Rest ve NDI tarafından atılan işlemler için log kayıtları oluşturulur.