

# Dizayn Sakla / Dizayn

Dizayn Sakla işlemi, Genel Bölümü'nde İşlemler/Dizayn Modül menüsünün altında yer alır. Dizayn modülünde yer alan Dizayn Sakla ekranı; dizayn tanımlamalarını, başka bir firmaya kopyalamak ya da destek firmasına ulaştırmak için belli bir dosyaya saklanmasını sağlayan bölümdür.

**Dizayn Saklama**

Veritabanı

Dizayn Adı



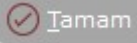

Dosya

Dosya Adı

 Tamam

 İptal

Dizayn Saklama işlem ekranında yer alan alanlar ve içerdiği bilgiler şunlardır:

Dizayn Saklama Ekranı	
Dizayn Adı	Saklanması istenen dizaynın girildiği alandır. Rehber butonu  ile, dizayn adları arasından seçim yapılır.
Dosya Adı	Saklanacak dosyanın girildiği alandır. Yükle butonu  ile, saklanması istenen dosya seçilir.
 Tamam	Dizayn saklama işleminin gerçekleşmesi için kullanılan butondur.
 İptal	Girilen bilgilerden vazgeçilmesi halinde ekrandan çıkmak için kullanılan butondur.