
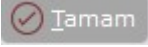
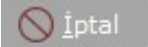


# Operatör Girişi

Operatör Girişi, Lojistik-Satış Bölümü'nde İşlemler/Kantar-Tartım menüsünün altında yer alır. Programı kullanacak, tartımları girecek operatör isimlerinin, tanımlanan kantarlar bazında girildiği bölümdür.

Operatör Girişi ekranında yer alan alanlar ve içerdiği bilgiler şunlardır:

Operatör Girişi Ekranı	
Kantar Kodu	Kantar kodunun tanımlandığı alandır. Rehber butonu  ile, kantar kodları arasından seçim yapılarak, belirlenen kantar kodları için operatör ismi girilebilir.
Operatör İsmi	Programı kullanan, tartımları giren kişinin isminin girildiği alandır.
 Tamam	Operatör girişi alanlarına girilen bilgilerin kaydedilmesini sağlayan butondur.
 İptal	Operatör girişi alanlarına girilen bilgilerden vazgeçilmesi durumunda ekrandan çıkmak için kullanılan butondur.