

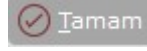


Plasiyer Kodu Deęiřtirme

Plasiyer Kodu Deęiřtirme, Lojistik - Satıř Bۆlۆmۆ'nde, "İřlemler/Fatura" menۆsۆnۆn altında yer alır. Plasiyer Kodu Deęiřtirme, plasiyer uygulaması olan firmalarda, irsaliye ve fatura kayıtları sırasında girilen plasiyer numaralarının daha sonra deęiřtirilmesi iin kullanılan bۆlۆmdۆr. Fatura veya irsaliye seimi yapıldıktan sonra, belge numarası ve olması istenen plasiyer numarasının da girilmesi ile kod deęiřiklięi yapılır.

Plasiyer Kodu Deęiřtirme ekranında yer alan alanlar ve ierdięi bilgiler řunlardır:

Plasiyer Kodu Deęiřtirme Ekranı	
İrsaliye/Fatura	Deęiřtirilmesi istenen kodun hangi iřleme ait olduęunun seildięi alandır. İrsaliye ve fatura olmak ۆzere iki seenekten oluřur.
Belge No	Deęiřtirilmesi istenen kodun hangi belge numarasına ait olduęunun seildięi alandır. Rehber butonu yardımıyla belge numaraları arasından seim yapılır. 
Cari Kodu	Deęiřtirilmesi istenen cari kod bilgisinin girildięi alandır.
Plasiyer Kodu	Olmaması istenen plasiyer kod bilgisinin girildięi alandır. Rehber butonu yardımıyla plasiyer kodları arasından seim yapılır. 

Yukarıdaki bilgiler girildikten sonra Tamam  butonuna basılarak kaydedilir.