

# Dizayn Yükle / Dizayn

Dizayn Yükle işlemi, Genel Bölümü'nde İşlemler/Dizayn Modülü menüsünün altında yer alır. Dizayn Sakla işlemi ile belli bir dosyaya saklanan dizayn tanımlamalarının geri yüklenmesini sağlayan bölümdür.

Dizayn Yükleme

Dosya

Dosya Adı





Veritabanı

Dizayn Adı

Tamam

İptal

Dizayn Yükle ekranında yer alan alanlar ve içerdiği bilgiler şunlardır:

Dizayn Yükleme Ekranı	
Dosya Adı	"Dizayn Sakla" işlemi ile saklanan dosya adının girildiği alandır. Yükle butonu  ile, saklanan dosya seçilir.
Dizayn Adı	Dizayn tanımlaması geri yüklenecek dizaynın seçildiği alandır. Rehber butonu  ile, dizayn adları arasından seçim yapılır.
 Tamam Tamam	Dizayn yükleme işleminin gerçekleşmesi için kullanılan butondur.
 İptal İptal	Girilen bilgilerden vazgeçilmesi halinde ekrandan çıkmak için kullanılan butondur.