

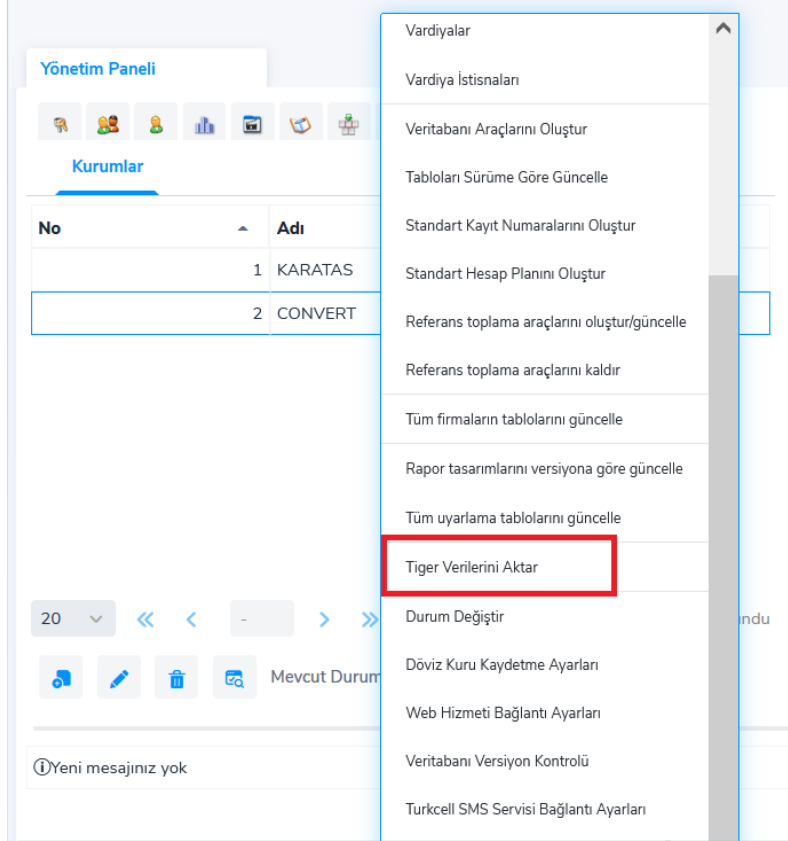
Bordro Plus'tan j-HR'a Convert İşlemi

Convert işlemi Bordro Plus ürününden j-HR geçiş yapılması durumunda Bordro Plus veritabanındaki sabit tanımların ya da tüm hareketlerin j-HR veritabanına aktarılmasını sağlar.

Convert ile ilgili işlem adımları aşağıdaki gibidir:

Kurumlar başlığı altından kurum tanımlaması yapılmalı ve kurum tablolarını oluşturma işlemi tamamlanmalıdır. İştenirse kuruma ait organizasyonel bilgiler kurum üzerinde sağ tuş menüsünde yer alan organizasyonel birimler ekranından tanımlanabilir ya da convert işlemi ile Bordro Plus'taki tanımlamalar içeri alınabilir.

Kurum üzerinde sağ tuş menüsünde yer alan "Tiger verilerini aktar" işlemine tıklanır.



Veritabanı bilgileri sekmesinde bağlantı yapılacak Bordro Plus datasına ait bilgiler girilmelidir. Ürün satırında "İnsan Kaynakları" seçilmelidir. Bilgiler girildikten sonra "Bağlantı kur" butonuna tıklanarak girilen bilgilerin doğru luğu kontrol edilmelidir.

Tiger-j-platform Aktarım İşlemleri

Veritabanı Bilgileri

Aktarım Ayarları/Aktarım Durumu



Sunucu Adı* CEYDADAGHP
Veritabanı Adı* BPBIGTGHREntgri
Kullanıcı Adı* sa
Şifre*
Veritabanı Tipi MSSQL
Ürün İnsan Kaynakları

☐ Kullanılan ticari sistem üzerine convert yapılacak

Bağlantı kur

Girilen bilgilerde sorun olmaması durumunda aşağıdaki ekran görüntüsünde olduğu gibi "convert hazır" mesajı alınacaktır.

Tiger-j-platform Aktarım İşlemleri

Veritabanı Bilgileri

Aktarım Ayarları/Aktarım Durumu



Sunucu Adı* CEYDADAGHP
Veritabanı Adı* BPBIGTGHREntgri
Kullanıcı Adı* sa
Şifre*
Veritabanı Tipi MSSQL
Ürün İnsan Kaynakları

☐ Kullanılan ticari sistem üzerine convert yapılacak

Bağlantı kur

CEYDADAGHP-BPBIGTGHREntgri(sa) Convert hazır


"Kullanılan ticari sistem üzerine convert yapılacak" parametresinin işaretlenmesi durumunda "IK-j-platform Organizasyon Yapılandırma" sekmesi açılır ve bu ekranda istenirse convert yapılacak kuruma ait tanımlanan organizasyonel birimler ile Bordro Plus'ta tanımlı organizasyonel bilgiler eşleştirilir.

Eğer bu parametre işaretlenmezse bu durumda Bordro Plus'taki organizasyonel bilgiler olduğu gibi j-HR'a aktarılır.

Veritabanı Bilgileri

Aktarım Ayarları/Aktarım Durumu

İK-j-platform Organizasyon Yapılandırma



Sunucu Adı*

Veritabanı Adı*

Kullanıcı Adı*

Şifre*

Veritabanı Tipi

Ürün

SUNUCU

BPBIGTGHREnt

sa

MSSQL

İnsan Kaynakla

☒ Kullanılan ticari sistem üzerine c...

Aktarım ayarları/Aktarım durumu sekmesinde çalışma alanı bilgisi girilmelidir. Aktarılabacak kayıtlar alanında "tüm kayıtlar", "sadece ana kayıtlar" seçimleri vardır. Eğer sadece sabit tanımların aktarılması isteniyorsa "sadece ana kayıtlar" seçimi yapılmazdır. Hareketlerin de aktarılması isteniyorsa "tüm kayıtlar" seçilmelidir. Kullanıcı ve kullanıcı gruplarının aktarılması isteniyorsa kullanıcı ve kullanıcı grupları alanında "aktarılsın" seçilmelidir.

Tiger-j-platform Aktarım İşlemleri


Veritabanı Bilgileri Aktarım Ayarları/Aktarım Durumu

No	Firma	Çalışma Alanı	
1	LOGO		
		Aktarılabacak Kayıtlar	
		Kullanıcı ve kullanıcı grupları	

Convert işlemini başlatmak için "başlat" butonuna tıklanır.

Veritabanı Bilgileri

Aktarım Ayarları/Aktarım Durumu



Sunucu Adı*

Veritabanı Adı*

Kullanıcı Adı*

Şifre*

Veritabanı Tipi

Ürün

SUNUCU

BPBIGTGHREnt

sa

MSSQL

İnsan Kaynakla

☐ Kullanılan ticari sistem üzerine c...

Bağlantı kur

Başlat

Kapat

BPBIGTGHREnt(İsa) Convert hazır

Aktarım ayarları\Aktarım durumu sekmesinde aktarılan modül, kayıt sayısı, aktarılan kayıt sayısı ve aktarım durumu satır satır görünecektir. İstenirse ekranın sol altındaki işlemler menüsünden Excel'e aktarım yapılarak rapor formatında bu bilgiler Excel'e alınabilir.

Tiger-j-platform Aktarım İşlemleri

Aktarılan Modül	Kayıt Sayısı	Aktarılan Kayıt Sayısı	Aktarım Durumu
Tablolar	46774	46774	Tamamlandı
Tablo Bilgi Girişi	0	0	Tamamlandı
Tablo Tanımları	1944	1944	Tamamlandı
Tablo Tanımları	0	0	Tamamlandı
Tablolar siliniyor	1446	1446	Tamamlandı
Tanımlar	0	0	Tamamlandı
Türler	3566	3566	Tamamlandı
Veritimbler	3	3	Tamamlandı
Yabancı Dil Bilgileri	0	0	Tamamlandı
Yan Hak Bilgileri	0	0	Tamamlandı

CEYDADAGHP-BPBIGTGHREntgrli(sa) Convert tamamlandı



Bağlat

Kapat