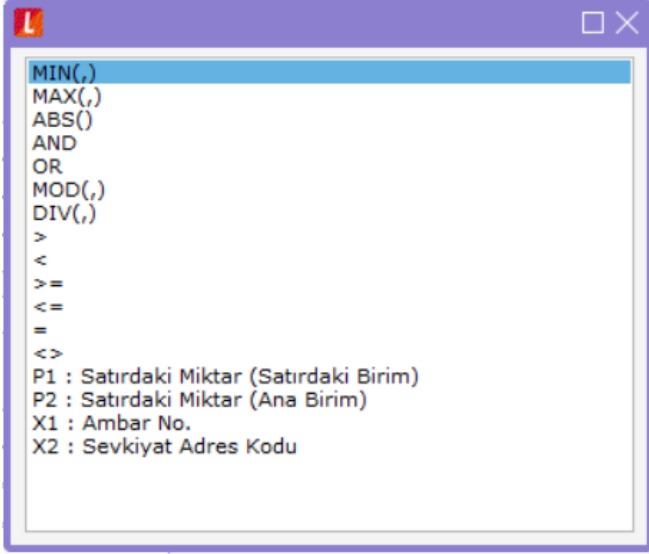


Fiyat Kartlarında Koşul Kullanımı

Fiyat Kartlarında Ambar İşyeri Numarası ve Ticari İşlem Grubu Kullanımı

1.Ambar Bazında Fiyat Kartı Tanımlama

Alış/Satış fiyat kartlarında "Koşul" penceresinde, "Ambar numarası" seçeneği ile ambar numarası kriteri verilebilir.



Ambar numarası koşulu, "X1" sembolü kullanılarak verilir.

1.1 Tek Bir Ambar İçin Koşul Tanımlama

Fiyat kartı koşul penceresinde tek bir ambar için kriter kullanımı $X1 = \text{Ambar numarası}$ formülü ile sağlanır. Ambar numarası, 3 haneli olarak girilir.

Örnek Kullanım:

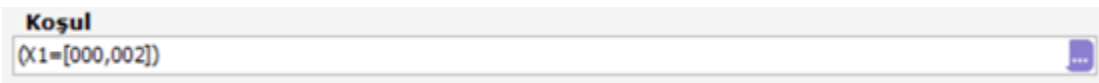


Formülünde ambar koşulu kullanılmış olan malzeme/hizmet fişe seçildiğinde, ambar kriterinin uygun olması durumunda ilgili fiyat kullanılmakta aksi durumda fiyat kartı kullanılamaz. Fişte ambar bilgisinin değiştirilmesi durumunda, birim fiyat alanında F10'dan tanımlı alış/satış fiyatı seçeneği ile ya da F9 Birim Fiyat Güncelleme ile uygun fiyatın uygulanması sağlanır.

1.2 Birden Fazla Ambar İçin Koşul Tanımlama

Fiyat kartlarında, birden fazla ambar için koşul kullanımı yapılırken kullanılan formül $X1 = \text{Ambar numarası1}, \dots, \text{Ambar numarasıN'}$ dir.

Örnek Kullanım:



2.Fiyat Kartlarında Ticari İşlem Grubu Kriterinin Kullanımı

Fişte seçilecek ticari işlem grubu bazında fiyat kartı kullanımı yapılabilmesi için fiyat kartlarındaki Ticari İşlem Grubu kriteri kullanılır.

The screenshot shows a software window titled "Malzeme (Satış) Satış Fiyatları". It contains a complex form with multiple sections. The "Ticari İşlem Grubu" field is highlighted with a red rectangle. Other fields include "Kodu", "Türü", "Malzeme", "Malzeme Kodu", "İşyeri", "Hepsi", "Açıklama", "Statüsü", "Yetki Kodu", "Proje Kodu", "Marka Kodu", "Birim Fiyat", "Birim Set", "Birim", "KDV", "Haric", "Döviz", "TL", "Diğer Birimlere Çevrilebilir", "Cari Hesap Kodu", "CH TIG", "CH Yetki Kodu", "CH Özel Kodu", "CH Özel Kodu2", "CH Özel Kodu3", "CH Özel Kodu4", "CH Özel Kodu5", "Grup Kodu", "Öncelik", "Sıralama", "Başlangıç Tarihi", "Teslimat Kodu", "Başlangıç Saati", "Teslimat (gün)", "Bitiş Tarihi", "Genius Ödeme Tipi", "Bitiş Saati", "Genius Fiyat Grup No", "Varyant Kodu", "Net Satınalma/Maliyet", "Hareket Özel Kodu", "Fiyat Değiştirme Limiti", "Türü", "Limiti", "Alt Düzey Yetkili", "Yüzde", "Orta Düzey Yetkili", "Yüzde", "Üst Düzey Yetkili", "Yüzde", "E-İş Ortamında Geçerlidir", "E-Mağazada Geçerlidir", "Satış Noktalarında Geçerlidir", "Koşul", "Fiyat Açıklaması", "Kaydet", and "Yıkla".

Fiyat kartında seçili ticari işlem grubu için girilen fişe, ilgili malzeme/hizmet'in seçilmesi durumunda girilmiş olan fiyat öndeğer olarak gelir.

Fişte ticari işlem grubunun değiştirilmesi durumunda, birim fiyat alanında F10'dan tanımlı alış/satış fiyatı seçeneği ile ya da F9 Birim Fiyat Güncelleme ile uygun fiyatın uygulanması sağlanır.

3. Fiyat Kartlarında Başlangıç ve Bitiş Saati Seçenekleri

Gün içerisinde saate bağlı olarak fiyatın geçerliliğin takip edilebilmesi için; fiyat kartlarına "Başlangıç saati" ve "Bitiş saati" alanları kullanılır.

Fiş tarih ve saatine göre fiyat kartlarının başlangıç-bitiş tarih/saat kontrolü yapılarak fişe uygun tanımlı fiyatın gelmesi sağlanır.

Malzeme (Sinh) Satış Fiyatları

Kodu

0000000000000000000000000000000000

İçeri

Hepsi

Türü

Malzeme

Malzeme Kodu

Açıklama

Statüsü

Kullanımda

Yetki Kodu

Proje Kodu

Marka Kodu

Birim Fiyat

Birim Set

Birim

KDV

Hariç

Döviz

TL

☐
Diğer Birimlere Çevrilebilir

Cari Hesap Kodu

CH Özel Kodu2

CH TIG

CH Özel Kodu3

CH Yetki Kodu

CH Özel Kodu4

CH Özel Kodu

CH Özel Kodu5

Grup Kodu

Öncelik

Sıralama

Başlangıç Tarihi

01.03.2020

Başlangıç Saati

00:00:00

Bitiş Tarihi

31.12.2020

Bitiş Saati

23:59:59

İzmitat Kodu

İzmitat (gün)

Ödeme Planı

Genius Ödeme Tipi

Ticari İşlem Grubu

Genius Fiyat Grup No.

0

Varyant Kodu

Net Satınalma/Maliyet

Hareket Özel Kodu

Fiyat Değiştirme Limiti

Türü

Limiti

☐
E-İş Ortamında Geçerlidir

☐
E-Mağazada Geçerlidir

☐
Satış Noktalarında Geçerlidir

Alt Düzey Yetkili

Yüzde

0

Orta Düzey Yetkili

Yüzde

0

Üst Düzey Yetkili

Yüzde

0

Koşul

Fiyat Açıklaması

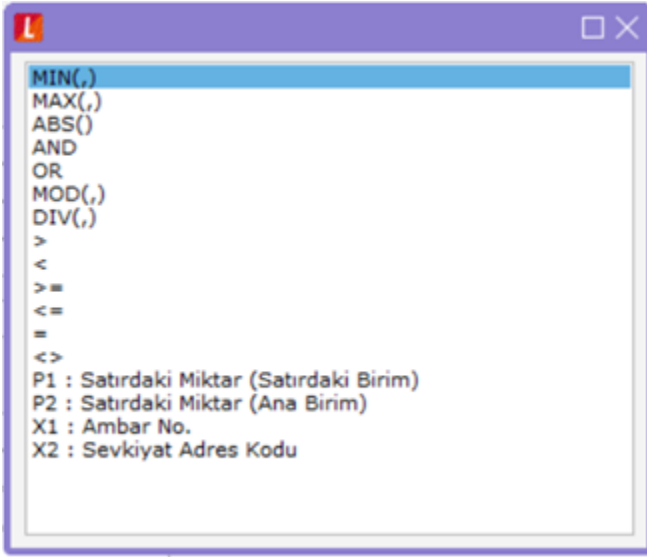
İzmitat

Yazdır

4. Fiyat Kartlarında "Fiyat Açıklaması" Seçeneği

Fiyat kartlarına Fiyat Açıklama alanı eklenmiştir. Bu alana fiyat ile ilgili text bilgiler girilebilmektedir. Açıklama alanı aynı zamanda fiyat kartları liste ekranında kolon olarak yer alır ve açıklamaya göre fiyat kartları sıralanır.

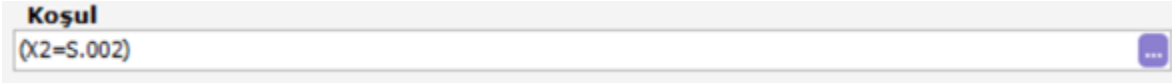
[illegible]



6.1 Tek Bir Sevkiyat Adresi İçin Koşul Tanımlama

Sevkiyat adres kartı koşul penceresinde tek bir sevkiyat adresi için koşul kullanımı $X2 = \text{Sevkiyat adres kodu}$ formülüyle yapılır.

Örnek Kullanım:



Formülünde sevkiyat adres kodu koşulu kullanılmış olan malzeme/hizmet fişe seçildiğinde, sevkiyat adres kriterinin uygun olması durumunda ilgili fiyat kullanılmakta aksi durumda fiyat kartı kullanılamaz.

Fişte sevkiyat adres bilgisinin değiştirilmesi durumunda, birim fiyat alanında F10'dan tanımlı alış/satış fiyatı seçeneği ile ya da F9 Birim Fiyat Güncelleme ile uygun fiyatın uygulanması sağlanır.

6.2 Birden Fazla Sevkiyat Adresi İçin Koşul Tanımlama

Fiyat kartlarında, birden fazla sevkiyat adresi için de koşul kullanımı $X2 = \text{Sevkiyat adres kodu1}, \dots, \text{Sevkiyat adres koduN}$ formülüyle yapılır.

Örnek Kullanım:

