


Özellik Tanımlamaları


Özellik Tanımlamaları, Lojistik - Satış Bölümü'nde, "Kayıt/Stok" menüsünün altında yer alır. Ürünlerin ortak özelliklerinin tanımlanması için kullanılır. Özellik Tanımlamaları, [Sabit Kayıtlar](#) ve [Detay Kayıtlar](#) olmak üzere iki sekmeden oluşur.

Sabit Kayıtlar


Özellik Tanımlamaları ekranı Sabit Kayıtlar sekmesinde yer alan alanlar ve içerdiği bilgiler şunlardır:

Özellik Tanımlamaları Ekranı	
Kodu	Özelliğe ait kodun girildiği alandır. Maksimum 8 karakterlik alfa sayısal değer girilir. Rehber butonu  ile, tanımlanmış sabit kayıtlara ulaşılır.
Açıklama	Tanımlanan özelliğe ait açıklamanın girildiği alandır.
Veri Tipi	Tanımlanan özelliğin alacağı değer tipinin bilgi amaçlı belirlendiği alandır. Alanın sağ tarafında yer alan aşağı ok butonu ile Tek karakter, Çok karakter, Tamsayı, Ondalık Sayı ya da Mantıksal veri tiplerinden biri seçilir.
Ölçü Birimi	Özelliğe ait ölçü biriminin bilgi amaçlı girildiği alandır. Alanın sağ tarafında yer alan aşağı ok butonu ile önceden tanımlaması yapılan ölçü birimlerine ulaşılır.
Değerler Dinamik	Tanımlanan özelliğe ait değerlerin hareket girişi sırasında belirlenmesi istendiğinde işaretlenmesi gereken seçenektir. Değerler Dinamik seçeneği işaretlenerek, kaydedilen özellikler için "Detay Kayıtlar" sekmesinde bilgi amaçlı değer tanımlaması yapılır. Tanımlanan değerlerin bilgi amaçlı olmasının sebebi, "Yapılandırılabilir Ürün Girişinde" bu değerlerin kullanıcı tarafından görülmemesinden kaynaklanır.


Detay Kayıtlar

Detay Kayıtlar, "Sabit Kayıtlar" sekmesinde tanımlanan özelliklere ait detay bilgilerin belirlendiği sekmedir. Değer kodlarının tanımlaması "Sabit Kayıtlar" sekmesinde girilen özellik kodları bazında yapılır. Detay bilgileri tanımlanacak özellik kodu "Sabit Kayıtlar" sekmesi üzerinde iken fare ile çift tıklandıktan ya da rehber butonu  ile sabit kayıt seçimi yapıldıktan sonra bu sekmeye geçilir. Program, "Sabit Kayıtlar" sekmesinde herhangi bir özellik kodu seçilmemişse, "Detay Kayıtlar" sekmesine geçilmesine izin vermez.

Özellik Tanımlamaları ekranı Detay Kayıtlar sekmesinde yer alan alanlar ve içerdiği bilgiler şunlardır:

Özellik Tanımlamaları Ekranı	
Değer Kodu	Seçilen özelliğin alacağı değer kodunun girildiği alandır. Maksimum 8 karakterlik alfa sayısal değer girilir. Rehber butonu  ile, tanımlanmış detay kayıtlara ulaşılır.
Açıklama	Tanımlanan değer koduna ait açıklamanın girildiği alandır.
Ön Değer	Yapılandırma kodu için ön değer ataması yapmayı sağlayan alandır. Bilgi amaçlıdır ve boş bırakılabilir.
Rapor Kodu	Tanımlanan detay kaydı için rapor kodu girilen alandır. Alanın sağ tarafında yer alan aşağı ok butonu ile, tanımlanmış rapor kodlarına ulaşılır.
Ek Açıklama 1,2,3	Tanımlanan değer koduna ait ek açıklamanın girildiği alanlardır.

İlgili alanlara bilgi girişi yapıldıktan sonra klavyeden <Tab> tuşuna basılarak ilerlendiğinde oluşturulması istenen kayıt alt ekrana aktarılır. Yapılan kaydın iptali için, silinmesi istenen kaydın üzerinde çift tıklandıktan sonra "Kayıt

Sil"  butonuna tıklanması gerekir.